

01net

N° 821 - Du 27 mai au 9 juin 2015

3,90€

LE MAGAZINE DE LA HIGH-TECH PLAISIR

PRATIQUE

Utilisez les logiciels Windows sur votre Mac! p.76



CAMÉRAS CONNECTÉES p.42

GARDEZ TOUJOURS UN ŒIL CHEZ VOUS



FORFAITS MOBILES

Payez-vous le juste prix?

NOTRE GRAND COMPARATIF (p.32)



EBOOK p.80

Lisez tous les formats sur votre Kindle

ENQUÊTE p.28

Comment le Net va transformer la télévision



FORAITS MOBILES : PAYEZ-VOUS LE JUSTE PRIX ? - CAMÉRAS CONNECTÉES : GARDEZ TOUJOURS UN ŒIL CHEZ VOUS 01NET - N° 821 - DU 27 MAI AU 9 JUIN 2015
Belgique : 4,50 € > Suisse : 6,30 FS > Luxembourg : 4,50 € > Guyane : 7,80 € > DOM Avion : 5,10 € > TOM Avion : 1300 CFP > Maroc : 39 DH > Canada : 7,25 \$CAD > Tunisie : 3,20 TND > Portugal : 4,70 €

M 05367 - 821 - F: 3,90 €



FOR
ADULTS
ONLY*



GREY paris

* RÉSERVÉ AUX ADULTES

POUR VOTRE SANTÉ, ÉVITEZ DE MANGER TROP GRAS, TROP SUCRÉ, TROP SALÉ. www.mangerbouger.fr

Offrez le bon forfait à votre smartphone

Le chiffre pourra vous surprendre. Selon une récente étude menée par l'opérateur Pritel, un quart des Français se contente encore de passer des appels et d'envoyer des SMS avec son smartphone. Les 75 % restant – dont vous faites vraisemblablement partie – ont bien compris que ces appareils avaient davantage à nous offrir. Et ce numéro va vous aider à en profiter encore mieux.

Saviez-vous, par exemple, qu'ils étaient capables de remplacer totalement votre bon vieux téléphone fixe ? Cette quinzaine, nous avons eu un coup de cœur pour un petit boîtier à greffer à votre box Internet, le Voice Bridge, qui renvoie sur le mobile les appels reçus sur votre ligne domestique. Une fois qu'on y a goûté, difficile de s'en passer. Difficile également – sauf à être un vrai passionné – de continuer à passer ses vacances avec un appareil photo en bandoulière lorsqu'on voit les résultats susceptibles d'être obtenus

avec un smartphone. Nous avons demandé à cinq pros de tester pour nous les meilleures applis photo du marché. Vous le verrez page 62, le résultat (garanti sans retouche) est extraordinaire.

Et puis le mobile, couplé à une caméra intelligente, ça peut aussi servir à garder un œil chez soi. Que vous souhaitiez simplement vérifier l'heure d'arrivée des enfants à la maison ou carrément vous prémunir contre les cambriolages, il existe une solution adaptée à découvrir page 42. Bien sûr, afin d'exploiter tout le potentiel de son portable, mieux vaut disposer du forfait adéquat. Êtes-vous certain que le vôtre correspond à vos besoins ? Et le payez-vous au meilleur prix ? Pour en avoir le cœur net, jetez-vous sur notre grand comparatif en page 32. Nous avons disséqué les offres de tous les opérateurs. La guerre des prix semble connaître une pause et la différence se joue surtout sur les débits proposés et les services associés. Mais on peut faire bien plus que des appels et des SMS sans pour autant se ruiner. ■



MATTHIEU SCHERRER
Directeur de la rédaction

PIERRE EMMANUEL RASTOIN POUR O1NET

01net

23bis, rue Danjou
92100 Boulogne-Billancourt
Directeur de la publication
Marc Laufer

ABONNEMENTS
Tél.: 0170373174 (du lundi
au vendredi de 8 h 30 à 18 h 30)
abonnement.01net@biwing.fr

www.kiosque01.fr
1 an, soit 22 numéros
France: 59 euros TTC
(TVA 2,10 % incluse)

France Étudiant: 49 euros TTC (TVA
2,10 % incluse) sur justificatif d'une
carte d'étudiant en cours de validité

France avec 6 hors-séries:
79 euros TTC (TVA 2,10 % incluse)

Suisse: www.edigroup.ch
Belgique: www.edigroup.be

Autres pays: www.kiosque01.fr

RÉDACTION

Pour joindre votre correspondant,
faites précéder les 4 chiffres
entre parenthèses de 0175 60

Directeur de la rédaction
Matthieu Scherrer

Rédacteurs en chef adjoints
Emmanuel Botta (4073)
Amaury Mestre de Laroque (4071)

Directeur artistique

Jean-Paul Chantreux (4072)

Chefs de service

Actualités: Aline Meslem (4084)
Services: Jean-Marie Portal (4087)
Pratique: Fabrice Brochain (4085)
Enquêtes: Stéphane Barge (4083)

Rédaction

Fouad Bencheman (4079)
Sébastien Dumoulin (4077)
Valérie Queller (4092)
Cyril Lalande (4099)
Alexandre Salque (4076)

RÉALISATION

Rédactrice en chef technique adjointe
Christelle Denis (4069)

Chef de studio

Thierry Lavanant (4038)

Photo

Véronique Bouvet (4091)

Maquette

Sandrine Liger (4080)
Georges Prétat (4086)

Secrétariat de rédaction

Hélène Brusetti (4060)
Evelyn Fossey (4070)

Ont collaboré à ce numéro

Alchimie Medias, David Abiker,
William Beaucardet (photo),
Laurent Cerino (photo), Benjamin
Decoin (photo), Remy Deluze
(photo), Laurence Chabrun,
Lise Chapellier, Francis Demange
(photo), Stéphane Grangier
(photo), Charlotte Laurent,
Jean-Philippe Pisanias,
Pierre-Emmanuel Rastoin (photo),
Didier Sanz, Aymeric Siméon

PUBLICITÉ

Newsco Régie

Tél.: 0175 60 40 93
Fax: 0147 57 37 25

Directeur général

Pierre Sacksteder

Directrice générale adjointe

Valérie Fénéon (4066)

Administration des ventes

et trafic

Laure Méry (2851)
Sylvia Besse (4093)

PÔLE ANNONCEURS

Directrice de publicité

Aline Ferrant (4063)

PÔLE AGENCES

Directrice de clientèle

Joanna Galou (4096)

PUBLICITÉ INTERNATIONALE

Directrice de publicité

Caroline Gilles (2853)

Régies internationales:

UK: GCA – Greg Corbett.
Tél.: (44) 207730 6033
Fax: (44) 207730 6628
gca@gca-international.co.uk

Benelux: Huson European Media
Rodric Leering Tél.: 31 (0) 229 841
882 Fax: 31 (0) 84 748 8240
rodric.leering@husonmedia.com

Germany: DS Media – Dominique
Schall Tél.: (49) 7844 47001
Fax: (49) 7844 47003
d.schall@dsmedia.info

USA: Huson International Media

Ralph Lockwood
Tél.: (1) 408 879 6666
Fax: (1) 408 879 6669
ralph@husonusa.com

Italy: Medias International

Jean-Pierre Bruel Tél.: (39) 31751494
Fax: (39) 31751482
medias@pcbrianza.net

Israel: Talbar Media – Asa Talbar

Tél.: (972) 35629566
Fax: (972) 35629567
talbar@inter.net.il

Japon: Shinano Co. – Kazuhiko

Tanaka Tél.: (81) 3 3589 4667
Fax: (81) 3 3505 5628
scp@bunkoh.com

Diffusion – FABRICATION

Directeur diffusion

Alexis Bernard

Responsable des abonnements

Virginie Poiron (4102)

Imprimé en France par Mury

45330 Malesherbes Cedex

Service des ventes

(réservé aux dépositaires
et marchands de journaux)

A Juste Titres La Roseraie B1,
20, traverse de la Buzine
13011 Marseille Tél.: 04 88 15 12 45

© Newsco Mag – Tous droits réservés.

Commission paritaire
0316 K 78311 – ISSN 2266-7989

Dépôt légal:

à parution

Distribution:

Transports Presse

01net

LE MAGAZINE DE LA HIGH-TECH PLAISIR

simple et rapide,
en quelques clics
sur

kiosque01.fr

Audience mesurée par

AUDIPRESSE

2003

HP recommande Windows.

Travail, loisir. À vous de choisir.



HP Spectre x360

VOTRE ORDINATEUR PORTABLE SE MET-IL EN QUATRE POUR VOUS ?



Soyez plus exigeant avec votre ordinateur portable. Passez facilement du mode portable au mode tablette grâce à la charnière polyvalente à 360°. Profitez également de la puissance du HP Spectre x360 avec son processeur Intel® Core™¹. Et restez connecté grâce à ses 12 heures 30 d'autonomie². En savoir plus sur hp.com/spectrex360

HP Spectre x360 13-4000nf

© Copyright 2015 Hewlett-Packard Development Company, L.P. Toutes les autres marques commerciales appartiennent à leurs propriétaires respectifs. ¹ Intel, Intel Core, sont des marques déposées ou enregistrées d'Intel Corporation aux Etats-Unis et/ou dans d'autres pays. ² La durée de vie de la batterie varie selon différents facteurs tels que le modèle, la configuration, les applications téléchargées, les fonctionnalités, l'utilisation, la fonction sans fil et les paramètres de gestion d'alimentation. La capacité maximale de la batterie diminue naturellement avec le temps et l'utilisation. En savoir plus sur <http://www.bapco.com>. Les fonctionnalités ne sont pas toutes disponibles dans toutes les éditions ou versions de Windows. Il se peut que des systèmes requièrent une mise à niveau ou que du matériel, des pilotes ou des logiciels doivent être achetés séparément pour que vous puissiez tirer pleinement parti des fonctionnalités de Windows. Voir <http://www.microsoft.com>. Certaines applications sont vendues séparément (selon le marché).




SOMMAIRE



22

InMoov, la créature de Gaël Langevin, s'assemble comme un puzzle.



28

La télé de papa n'a plus la cote, supplantée par les mobiles, tablettes et autres sites de streaming vidéo.

32

Découvrez toutes les offres mobiles disponibles et trouvez celle qui vous correspond.



LA QUINZAINE

- 8 Le courrier des lecteurs**
- 10 En bref...**
Un homme prétend être capable de hacker des avions en plein vol. Le premier parc d'attractions en réalité virtuelle. Un squalo taquin.
- 12 Censurer la Toile, est-ce la bonne solution ?**
Les motifs de blocage de sites Web se multiplient. Saine riposte ou dangereux flicage ?
- 14 Ce robot peut rivaliser avec les chefs étoilés**
Un supercuisinier capable de reproduire 2 000 recettes de grandes toques françaises.
- 16 Direct Assurance note ses conducteurs**
Économisez jusqu'à 50 % de prime d'assurance pour bonne conduite.
- 18 Les vidéos geek à découvrir**
Notre sélection de clips.
- 20 Vente de chiots en ligne : attention danger !**
Ces fausses annonces n'ont qu'un objectif : vous soutirer de l'argent.

ACTEURS

- 22 Il invente le robot pour tous**
Gaël Langevin, sculpteur éclairé, a imaginé un androïde que chacun peut imprimer en 3D chez soi.
- 24 Il a un petit vélo électrique dans la tête**
Pour propulser la bicyclette dans le XXI^e siècle, Emmanuel Antonot a créé des modèles écolos et ultradesign.
- 26 Ils font le buzz**
Barack Obama, Yancey Strickler, Nick Woodman, Rone, Elon Musk, Kim Kardashian, Gérard Depardieu.

DEMAIN

- 28 Comment Internet va faire implorer la télé**
Le Web bouleverse notre façon de consommer les images. Serait-ce la fin annoncée de la petite lucarne ?

DOSSIER

- 32 Le grand comparatif des forfaits mobiles**
Changer d'opérateur n'a jamais été aussi facile. Osez franchir le pas pour adopter la formule qui répond vraiment à vos besoins.
- 34 Le top pour les utilisateurs intensifs**
- 36 Taillés pour les jeunes**
- 38 Évitez les mauvaises surprises en voyage**
- 40 Groupez vos abonnements pour économiser**
- 41 Changez de forfait sans peine**

PRODUITS


- 42 Gardez toujours un œil sur ce qui se passe chez vous**
Une nouvelle génération de caméras connectées vous alerte sur votre mobile en cas d'intrusion.
- 46 Mettez un médecin dans votre poche**
Les appareils d'e-santé prolifèrent. Voici notre sélection d'outils dignes de confiance.

SOMMAIRE



42 Rien n'échappe au regard de ces caméras connectées. Intrus de tout poil, vous voilà prévenus !

62 Inspirez-vous des ficelles des pros pour sublimer les clichés réalisés avec votre mobile.



80 Il existe des astuces pour rendre votre Kindle compatible avec tous les formats. Nous vous les révélons.

50 Le match des... styles 2.0
Livescribe Smartpen 3 et Equil Smartpen 2

52 Tests
HP Spectre X360; Swissvoice Voice Bridge; Philips Picopix 4350 Wireless; FIIO X1; Apple Watch...

58 Guide d'achat : le palmarès de notre labo

SERVICES

62 Prenez des photos de pro avec votre smartphone
Dotés des applis ad hoc, nos mobiles n'ont pas à rougir face aux reflex.

66 Petits échanges de services entre voisins
Tour d'horizon des sites d'entraide et des Facebook de quartier.

68 On a testé le successeur d'Internet Explorer
Attendu cet été, Edge se révèle meilleur que son prédécesseur.

70 Les nouveautés de la quinzaine
Applis, sites, logiciels et jeux... pour tous les goûts.

GUIDE PRATIQUE

76 Utilisateurs de Mac, faites cohabiter Windows et Mac OS
Simulez la présence d'un PC sur votre Mac et profitez de la généreuse bibliothèque de Microsoft.

80 Exploitez les richesses de votre liseuse Kindle
Écran tactile, aides à la lecture... Cet ebook n'a que des atouts.

82 Créez un diaporama animé en quelques clics
Un logiciel gratuit suffit pour donner vie à vos clichés.

84 Déverrouillez votre smartphone... sans les mains !
Retrouvez les anciennes sonneries de l'iPhone

86 Dopez vos téléchargements avec JDownloader
Avec cet utilitaire, rapatriez films, séries et fichiers sans soucis.

88 Colmatez les "fuites d'énergie" de Lollipop
Réduisez le navigateur Chrome au silence

90 Planifiez l'envoi de vos e-mails dans Gmail
Corrigez... le correcteur d'iOS !

92 La rédaction répond à vos questions

96 Retrouvez tous les sujets pratiques des numéros précédents

CHRONIQUE

98 David Abiker
J'ai testé le téléphone qui se recharge sans fil. J'ai détesté la disruption à tort et à travers.

Retrouvez la rédaction sur...



Facebook
<http://goo.gl/uW2sQf>



Deezer
<http://goo.gl/GTwwrk>



YouTube
<http://goo.gl/ZYXLWk>



Twitter
@01netMag



01net TV
<http://goo.gl/Jntnjp>



Jeter un œil chez soi sans quitter la plage



**Vous rapprocher
de l'essentiel**

Avec Homelive, veillez sur votre maison à distance depuis votre smartphone. Pratique en vacances : à partir d'une seule application, à tout moment vous êtes prévenu en cas d'incident, allumez vos lumières ou activez vos caméras pour voir chez vous comme si vous y étiez.

En ce moment, 3 mois d'abonnement offerts⁽¹⁾, puis 9,99€/mois en boutique Orange, sur homelive.orange.fr et au 1014⁽²⁾.

Offre Homelive avec engagement de 12 mois. Nécessitant le pack à 79€ et des objets connectés compatibles vendus séparément.⁽³⁾

Offre réservée aux particuliers soumise à conditions sous réserve d'éligibilité, valable en France métropolitaine du 21/05/2015 au 19/08/2015. Nécessite un accès internet, une offre mobile. Sous réserve de couverture. Homelive est disponible avec toutes box internet compatibles quel que soit l'opérateur. Conditions en point de vente ou sur homelive.orange.fr. **(1)** Promotion valable pour une 1^{re} souscription à l'offre Homelive avec l'achat du pack Homelive. **(2)** Appel gratuit depuis une ligne fixe Orange. Depuis une ligne d'un autre opérateur, consultez ses tarifs. **(3)** Prix de vente conseillés, caméra Homelive : 99€, Prise intelligente : 59€.

Passage à la puissance 10

Je souhaiterais installer Windows 10 sur mon ordi, encore sous XP. Mais je m'inquiète pour les pilotes de mon imprimante et de mon scanner.

Jacques L.

Pour savoir si des pilotes Windows 10 seront disponibles pour vos deux périphériques, renseignez-vous sur le site Web de leur fabricant. Avant de passer à cette nouvelle version, vous devez également vous assurer que votre ordi est éligible. Les conditions fixées par Microsoft sont les suivantes : processeur cadencé à 1 GHz ; 1 Go (32 bits) ou 2 Go (64 bits) de RAM ; 16 Go d'espace disque disponible ; une carte graphique compatible DirectX 9 ; enfin, un compte Microsoft et un accès Internet. Sachez que l'on trouve des PC de bureau à 250 € déjà prêts pour Windows 10.

Un prêt, s'il vous plaît

J'aimerais m'offrir le Huawei P8. Pourriez-vous m'en prêter un afin de le tester avant de sauter le pas ? Merci. M. T. Désolé ! Nous avons prêté le dernier au Père Noël, qui ne nous l'a toujours pas rendu.

Mais où se cache le Stick ?

Le PC miniaturisé Intel Compute Stick, testé dans votre n° 820 (p. 42), est une pure merveille. Attendant sa sortie depuis déjà un bon moment, je me suis précipité sur le Net pour en commander un. Mal-

Rendez-vous le 8 juin prochain pour prendre en main le Compute Stick, le PC miniature d'Intel.



L'étanchéité du Galaxy S5 en question

Suite à une chute dans l'eau pendant à peine trois secondes, mon Galaxy S5 s'est arrêté. Je l'ai donc envoyé chez Samsung qui m'a informé que la réparation sera hors garantie. Le fabricant confirme que l'appareil est bien étanche, mais dit que c'est de ma faute s'il a pris l'eau. Qu'en pensez-vous ?

Mardochee X.

Le Galaxy S5 est certifié IP 67, cela signifie qu'il peut rester immergé dans l'eau douce (ni sa-

lée, ni chlorée) pendant trente minutes à un mètre de profondeur. Pour garantir son étanchéité, l'embout caoutchouté qui recouvre le connecteur situé à la base du smartphone doit être inséré à fond et la coque arrière bien clipsée, sinon l'eau pénètre à l'intérieur de l'appareil et le constructeur dénonce la garantie. Seule une expertise indépendante pourra déterminer si le mobile a été immergé dans les conditions reconnues par la garantie.



Certifié IP 67, le Galaxy S5 est censé supporter une immersion à 1 m de profondeur pendant trente minutes.

heureusement impossible de trouver un site commercialisant cet appareil, y compris sur celui du constructeur. Comment faire ?

Théo R.

Encore un peu de patience... Disponible depuis le 7 mai aux États-Unis, l'Intel Compute Stick débarquera en France, comme annoncé dans notre article, à la fin du mois de mai. Dès le 8 juin, vous pourrez vous le procurer sans problème.

Un Galaxy Note 4 en attente de sucette

Abonné SFR, je possède un Samsung Galaxy Note 4 depuis décembre dernier. J'attends encore la mise à jour vers Lollipop et SFR est incapable de me donner une date. Pouvez-vous me fournir plus de détails ?

Franck G.

Le Galaxy Note 4 en version SFR bénéficiera prochainement de la mise à jour vers Android 5.0 (Lollipop). En effet, l'opérateur vient de terminer sa validation et doit la mettre en ligne fin mai. Vous pourrez alors la télécharger sur votre smartphone via une connexion Wifi ou en passant par votre ordinateur en utilisant le logiciel Kies. Si vous êtes très pressé, vous avez également la

possibilité de faire "désimlocker" gratuitement votre mobile (délai légal des trois mois dépassé), puis de recourir à Kies pour effectuer la mise à jour manuellement depuis le site Web de Samsung.

Vodkaster sur Chromecast

Dans votre n° 812 (p. 68), vous évoquiez le site Vodkaster et son alléchant service de collecte de DVD. Vous précisiez cependant que l'on ne pouvait pas encore en profiter sur un téléviseur, mais qu'une application Chromecast devait voir le jour prochainement. Préférant regarder mes films sur grand écran, cette possibilité est-elle désormais disponible ?

Augustin R.

Nous avons contacté Vodkaster qui nous a répondu par la négative. En effet, les travaux de recherche de VLC n'ont pas abouti. Le fichier d'un DVD est très spécifique et ne passe pas avec le protocole de la Chromecast. En revanche, le système fonctionne correctement avec l'Apple TV en copie d'écran et l'appli est disponible pour l'iPad, l'iPhone et les tablettes Android, ainsi que pour le boîtier Nexus Player et les nouvelles box de Free et de Bouygues.

Deuxième écran SFR

Ma box SFR et mon décodeur TV Évolution sont reliés par CPL. Je voudrais utiliser un second téléviseur dans une autre pièce. Puis-je recourir à un troisième boîtier CPL ? Et pour quel décodeur TV opter ?

Jean-Claude L.

Il est en effet possible d'utiliser une troisième prise CPL, de marque et de modèle identiques de façon à éviter les problèmes d'appairage. Quant au second décodeur, vous pouvez soit le louer auprès de votre opérateur, soit passer par la fonction Écran déporté de l'application SFR. Il vous faudra alors acquérir une clé Chromecast pour diffuser le contenu du smartphone sur le deuxième téléviseur.

Pour réagir à nos articles ou poser des questions aux journalistes, une adresse : courrier@01net.fr

Suivez-nous au quotidien sur 01net.com et restez connecté à la communauté via notre page Facebook www.facebook.com/01net et le fil Twitter (@01net)



REPRISE ARGUS®
+3400€⁽¹⁾

PEUGEOT 308 AVEC MOTEURS PureTech OU BlueHDi

PURETECH Découvrez le nouveau moteur essence PureTech 3 cylindres, 130ch. Un moteur d'1,2L, plus compact et plus léger qui offre une consommation et des émissions de CO₂* réduites jusqu'à -21% par rapport à un moteur 4 cylindres de même puissance. *Consommations mixtes de 4 à 5,2 l/100 km, émissions de CO₂ de 95 à 119 g/km.

BLUE HDi Faites également l'expérience de la technologie BlueHDi qui permet de réduire jusqu'à 90% l'émission des oxydes d'azote (NOx), optimise les émissions de CO₂**, diminue la consommation de carburant et élimine les particules fines à 99,9 %. ** Consommations mixtes de 3,1 à 4,1 l/100 km, émissions de CO₂ de 82 à 107 g/km.

PEUGEOT RECOMMANDE TOTAL

(1) Soit 3400 € ajoutés à la valeur de reprise de votre ancien véhicule de moins de 8 ans, d'une puissance réelle inférieure ou égale à celle du véhicule neuf acheté. La valeur de reprise est calculée en fonction du cours de l'Argus® du jour de la reprise, applicable à la version du véhicule repris, ou le cas échéant à la moyenne du cours des versions les plus proches de celui-ci, ledit cours ou ladite moyenne étant ajustés en fonction du kilométrage, des éventuels frais de remise en état standard et déduction faite d'un abattement de 15 % pour frais et charges professionnels. Offre non cumulable, réservée aux particuliers, valable pour toute commande d'une 308 ou d'une 308SW neuve hors niveaux Access et Active, commandée avant le 30/06/2015 et livrée avant le 31/08/2015, dans le réseau Peugeot participant.

PEUGEOT 308

MOTION & EMOTION



PEUGEOT



UN CASQUE DE POMPIER PRIMÉ AU CONCOURS LÉPINE

Souvent aveuglés par la fumée, les combattants du feu doivent avancer à quatre pattes et à tâtons. Deux jeunes diplômés des Ponts et Chaussées ont eu l'idée de concevoir un casque équipé d'une caméra infrarouge et capable de projeter les images dans le masque respiratoire du pompier. Ce dernier voit ainsi à travers la fumée et se déplace sans risques. Les images sont aussi transmises au centre de commandement. Primé au Concours Lépine 2015, l'ingénieux système pourrait être commercialisé dès 2016.

UN HOMME PRÉTEND ÊTRE CAPABLE DE HACKER LES AVIONS EN PLEIN VOL

Un ordinateur portable et un câble réseau légèrement bidouillé. Le chercheur en sécurité informatique Chris Roberts n'aurait eu besoin que de ces outils pour prendre le contrôle de plusieurs avions. D'après un document du FBI, dévoilé le 15 mai, il aurait affirmé avoir réussi plus d'une quinzaine de fois à pirater des Boeing et des Airbus entre 2011 et 2014. Comment ? En s'introduisant dans le système de divertissement de ces appareils qui offre la possibilité aux passagers de regarder des films ou de jouer sur l'écran placé devant eux. Pour ce faire, il aurait simplement ouvert le boîtier électronique qui gère l'écran, situé sous son siège, et y aurait connecté son ordi. À partir de là, il se serait infiltré dans le système

de pilotage de l'avion, avec un accès direct à certaines commandes de vol. À une occasion, il aurait même augmenté la puissance d'un des réacteurs, provoquant un roulis de l'avion.

C'est après avoir évoqué sur Twitter cette brèche dans le système que Chris Roberts a été entendu par le FBI. Il a finalement été relâché, faute de preuves. La compagnie aérienne a assuré que les allégations du chercheur en cybersécurité sont fausses. Pourtant, un récent rapport du gouvernement américain évoquait justement la possibilité que des pirates utilisent les systèmes de divertissement des appareils commerciaux pour prendre les commandes. En attendant que toute la lumière soit faite sur cette affaire, Chris Roberts est interdit de vol sur United Airlines.




Chris Roberts s'est-il fait un film ou a-t-il vraiment pris le contrôle de plusieurs avions ? Faute de preuve, le FBI l'a relâché.

12,5

MILLIONS

C'est le nombre de mètres carrés qu'occupera l'usine de semi-conducteurs de Samsung dans une province située au sud de Séoul, soit l'équivalent de 400 terrains de foot. Son ouverture, prévue pour le premier semestre 2017, en fera la plus grande usine du genre au monde. Elle emploiera plus de 70 000 personnes. En y investissant 14,4 milliards de dollars, le géant coréen veut répondre au besoin croissant de puces pour les appareils mobiles et les objets connectés.




Le premier parc d'attractions en réalité virtuelle

Ken Bretschneider, un ancien informaticien, a décidé d'ouvrir le premier parc d'attractions de réalité virtuelle à l'été 2016, aux États-Unis. The Void (le vide), c'est son nom, mixera environnements physiques (murs, barrières, etc.) et réalité virtuelle. En plus du casque, les participants porteront une veste produisant de petits chocs lorsqu'ils seront touchés par des armes. Le site sera doté de diffuseurs d'odeurs, d'une climatisation localisée et d'un sol vibrant inclinable. Des nacelles montées sur vérins complèteront le dispositif afin de simuler les déplacements en véhicule. Et pour rendre toujours plus crédible leur aventure dans l'univers qu'ils auront choisi, les joueurs auront en main des objets, qu'il s'agisse d'une épée ou d'un fusil laser digne de Star Wars. "Nous sommes capables de reproduire n'importe quel décor, de l'époque préhistorique à une station spatiale futuriste", explique le créateur du concept, avant d'ajouter: "Pourquoi jouer à un jeu ou regarder un film, si vous pouvez le vivre?" Notre homme serait en discussion pour exporter son parc dans plusieurs pays.

LE BLU-RAY PASSE AU 4K

Après deux ans de travaux, la Blu-ray Disc Association (BDA) a enfin arrêté les spécifications du Blu-ray ultra haute définition. Avec une capacité doublée – 100 Go au lieu de 50 pour les Blu-ray actuels –, la nouvelle galette servira de support aux contenus en 4K (3 840 x 2 160 points). En plus d'une meilleure définition, les films Blu-ray bénéficieront d'une plus grande qualité d'image et des tout derniers standards en matière de son (DTS:X, Dolby Atmos et Auro-3D). Mais pour profiter de ces Blu-ray ultra HD, il faudra changer de lecteur. Les premières platines compatibles devraient être disponibles dans quelques mois.



UN SQUALE TAQUIN

Un couple de plongeurs sous-marins prend la pose devant l'objectif de leur fils, sans se douter qu'un énorme requin blanc se trouve juste derrière eux. La photo choc qui fait le tour des réseaux sociaux est accompagnée d'un texte affirmant qu'elle a été prise par une famille australienne durant les vacances. Sauf que ce cliché ahurissant est un fake. Il s'agit d'un photomontage publié quelques années auparavant par un internaute lors d'un concours d'image organisé sur la Toile.



CE CAMION PREND LE VOLANT TOUT SEUL

Difficile de rester constamment concentré sur l'autoroute lorsqu'elle se résume à une seule ligne droite pendant des centaines de kilomètres. Pour soulager les chauffeurs routiers, Daimler Trucks a mis en circulation dans l'État du Nevada, aux États-Unis, Freightliner, un camion capable de rouler en mode automatique. Le poids lourd est lesté d'une batterie de capteurs dans la calandre, le pare-chocs et la cabine, ainsi que de caméras pour scruter la route et contrôler le mouvement du volant. Il peut même déclencher un freinage d'urgence. Un vrai copilote, en somme.

Censurer la Toile, est-

Les motifs de blocage de sites Internet s'accroissent depuis quelques mois. Saine riposte ou dangereux flicage ?

POUR

“Nous devons nous protéger”

Dix mille petites annonces réparties sur cinq à six sites dédiés !” Ces chiffres, brandis à la tribune du Sénat le 30 mars dernier par Chantal Jouanno, sont ceux de la prostitution en ligne. Pour chasser les Madame Claude du Web, la sénatrice propose de bloquer les sites Internet favorisant la traite des êtres humains. Seulement, le gouvernement n’y

de bloquer une adresse, celle du site révisionniste et antisémite Aaargh. Depuis, la justice a frappé à plusieurs reprises : des sites de paris en ligne illégaux, des annuaires de streaming vidéo, mais aussi le site Copwatch, qui avait filmé et fiché des policiers pour dénoncer les dérapages, ont ainsi été bannis du Web français.

Liste noire. Jusqu’à cette année cependant, les portails censurés l’étaient toujours après une décision de justice. Depuis le 5 février dernier, ce n’est plus le cas pour les sites pédopornographiques et ceux faisant l’apologie du terrorisme. Une liste de sites illicites a été établie par un service spécialisé de la police et communiquée directement aux FAI



Inutile d'insister ! Un site Internet qui affiche ce logo rouge a été censuré par les autorités.

est pas favorable. Pas assez efficace selon eux. Pourquoi le blocage des plateformes serait-il indiqué pour le terrorisme et pas pour la prostitution, s'interroge la sénatrice ? “J’ai un peu de mal à comprendre”, ironise-t-elle. L’amendement est finalement voté. La même semaine, les parlementaires décident de durcir les sanctions contre les internautes encourageant l’anorexie. Le renforcement du contrôle de la Toile s’accroît. Il y a exactement dix ans qu’un juge a demandé pour la première fois aux fournisseurs d’accès à Internet (FAI)

afin d’en interdire l’accès depuis l’Hexagone. Les moteurs de recherche, quant à eux, sont tenus de les déréférencer pour les rendre difficiles à dénicher. Cinq adresses Web publiant des vidéos de Daesh ou des appels au jihad ont déjà été bloquées. Bientôt, les sites de prostitution pourraient subir le même sort.

De quoi réjouir les adeptes d’une moralisation de la Toile et faire bondir les défenseurs des libertés. Nous avons décidé de leur donner la parole pour vous aider à vous forger votre propre opinion. ■

SEBASTIEN DUMOULIN

■ Internet ne peut être une zone de non-droit.

Les lois françaises doivent s’y appliquer comme ailleurs. La liberté d’expression est fondamentale, mais on ne peut pas tenir n’importe quel discours. Il faut introduire le principe de responsabilité pour les sites, les hébergeurs ainsi que les internautes.

■ Les menaces terroristes s’aggravent.

Il ne faut pas se faire d’illusion, cela risque de durer. La puissance publique doit pouvoir réagir vite et efficacement. C’est pour cette raison que le blocage administratif est nécessaire. D’autant plus qu’il reste strictement cantonné à des situations comme la lutte contre le terrorisme.

■ La censure a au moins un effet dissuasif.

Elle oblige les réseaux criminels à réajuster leurs dispositifs. Bien sûr, ce n’est pas

un bouclier inviolable. Mais cela a au moins pour intérêt de compliquer les choses et de ralentir ainsi la propagation des contenus.

■ Les personnes vulnérables doivent être protégées.

Qu’il s’agisse d’enfants ou de personnes fragiles psychologiquement, il faut faire en sorte que ceux-ci ne puissent pas accéder trop facilement à des contenus déstabilisants. Les individus cherchant à tout prix à contourner la censure y arriveront sans doute, mais cela ne nous exonère pas du devoir de prévention.

Constance Le Grip est députée européenne (UMP).

LES INTERDICTIONS SE MULTIPLIENT

21 juin 2004

La loi pour la confiance dans l’économie numérique oblige les hébergeurs à faciliter le signalement de contenus illicites et à retirer les données ou à les rendre inaccessibles dès qu’ils en sont notifiés.

13 juin 2005

La justice ordonne aux FAI de bloquer l’accès à un site antisémite et révisionniste.

15 mars 2011

La loi Loppsi 2 est votée avec le blocage administratif des sites pédopornographiques. Création d’une liste noire de sites à bloquer par les FAI.

ce la bonne solution ?

CONTRE

“C’est dangereux et inefficace”



Constance Le Grip
DÉPUTÉE
EUROPÉENNE

Oriane Piquer-Louis
VICE-PRÉSIDENTE
DE LA FFDN

■ **Un discours censuré ne peut être combattu efficacement.**

Il faut laisser une place à la discussion, sinon ce qui est interdit se déplace vers des lieux moins accessibles d’Internet. Résultat ? Le travail des enquêteurs devient plus compliqué.

■ **Le contenu interdit ne disparaît jamais totalement.**

Il gagne même parfois en notoriété. Lorsque le site Islamic-news a été fermé, combien sont allés voir de quoi il s’agissait alors qu’ils n’en avaient jamais entendu parler auparavant ? De plus, les sites censurés sont souvent “mirroirs”, c’est-à-dire répliqués à l’identique avec des adresses différentes.

■ **Facile à contourner, la censure ne sert à rien.**

Pas besoin de compétences techniques pointues pour consulter une plateforme non autorisée en France. Il suffit de recourir à un VPN (réseau privé virtuel). Ce que plein de gens faisaient déjà pour regarder Netflix avant que le service de VoD n’arrive en France.

■ **Ces mesures peuvent glisser vers le contrôle politique.**

Les outils nécessaires ont été mis en place. Aujourd’hui, la définition très vague de terrorisme peut, par exemple, concerner les zadistes. Pourtant, ces groupes ne font que s’opposer à des projets portant préjudice à l’environnement en occupant le terrain. Qu’est-ce que ce sera demain ?

Oriane Piquer-Louis est vice-présidente de la FFDN, une fédération de fournisseurs d’accès alternatifs à Internet.

28 novembre 2013

La justice ordonne aux FAI de bloquer 16 sites de streaming vidéo et aux moteurs de recherche de déréférencer les adresses concernées.

16 janvier 2015

Christiane Taubira, garde des Sceaux, propose de bloquer administrativement les sites et les messages de haine racistes ou antisémites.

4 février 2015

Les décrets d’application du blocage des sites pédopornographiques et faisant l’apologie du terrorisme sont signés. Entrée en vigueur de la loi Loppsi et du déréférencement des sites bloqués au sein des moteurs de recherche.

13 février 2015

Blocage administratif de cinq sites Internet incitant au terrorisme ou en faisant l’apologie.

27 mars 2015

Les sanctions pour incitation à la maigreur excessive sont durcies : un an d’emprisonnement et 10 000 € d’amende. Les sites pro-anorexie sont visés.

30 mars 2015

Le Sénat adopte un amendement pour bloquer administrativement les sites utilisés par les réseaux de traite et de proxénétisme.

Ce robot peut rivaliser avec les chefs étoilés

Une société britannique a mis au point ces étonnants bras robotisés qui reproduisent les recettes des grands chefs. Dès 2017, vous pourrez même les accueillir dans votre cuisine.

Les visiteurs du Salon de la technologie industrielle de Hanovre, qui s'est tenu mi-avril, en sont restés babas ! Devant eux, deux bras robotisés ont concocté une savoureuse bisque de crabe, en seulement trente minutes et sans le moindre accroc. "C'est le sous-chef ultime. Vous lui dites ce qu'il doit faire et il le fera", s'est enthousiasmé le vainqueur de l'édition anglaise de MasterChef en 2011, Tim Anderson, qui a "appris" la

recette au robot. Seule contrainte, disposer les ingrédients à des emplacements définis au préalable.

Conçu par la société britannique Moley Robotics, il s'appuie sur une technologie développée par Shadow Robot Company qui fabrique déjà des bras pour la Nasa et l'industrie nucléaire. L'objectif est d'en faire l'élément central d'une cuisine tout équipée qui devrait être commercialisée en 2017 au prix de 15 000 euros. ■

VALERIE QUELIER

Il va reproduire 2 000 recettes de grandes toques

Avant de s'activer, le robot doit savoir précisément comment procéder pour cuisiner le plat. Tous les gestes d'un chef humain équipé de gants détecteurs de mouvement sont donc filmés à chaque étape de la recette par une caméra 3D. Les données sont ensuite traitées par un logiciel qui les transforme en instructions compréhensibles par le robot cuistot.



MOLEY ROBOTICS

Près de 130 capteurs et 20 moteurs pour une dextérité extrême

Le robot tranche un piment en lamelles, il racle du beurre, l'ajoute dans la casserole... Pour accomplir ces actions très minutieuses, ses bras ont été dotés de 20 moteurs, 24 microcontrôleurs et 129 capteurs. Il sait cuisiner plus vite qu'un humain tout en gardant sa dextérité, mais les chercheurs ont calé sa vitesse sur celle d'un chef.

Il prépare les plats en votre absence

Envie d'un poulet basquaise tout prêt quand vous rentrez du bureau ? Il suffira de lui passer commande depuis votre smartphone, pour peu que vous lui ayez fourni les ingrédients avant de partir. Ses concepteurs espèrent qu'à terme, il sélectionnera tout seul les produits dans votre frigo. Vous pourrez aussi lancer la préparation d'un plat depuis un écran tactile intégré à la cuisine.

Une fois le repas terminé, ce supercuistot range la cuisine

Le robot sera capable de nettoyer la plaque de cuisson et le plan de travail, sans que vous ayez besoin de le demander. Il placera les ustensiles dans le lave-vaisselle et le mettra en marche. Car ses bras, intégrés au plafond du module de cuisine, interagiront avec tous les autres équipements : réfrigérateur, four, plaque de cuisson, etc.

SONY

Je peux voir ce qui ne se voit pas

Des photos réussies
en basse lumière*

#AvecXperiaJePeux



DAS** : 0,691 W/kg

L'ensemble des marques commerciales et des logos sont des marques et des logos déposés et sont la propriété de leurs détenteurs respectifs. Xperia™ est une marque commerciale ou une marque déposée de Sony Mobile Communications. PlayStation est une marque ou une marque déposée de Sony Computer Entertainment, Inc. Android, Google Chrome et Google™ Play sont des marques déposées de Google Inc. ©2015 Sony Mobile RCS Paris B439 961 905.
*Selon une étude réalisée en août 2014. Plus d'informations sur www.sonymobile.com/testresults. **Le DAS (débit d'absorption spécifique) des téléphones mobiles quantifie le niveau d'exposition maximal de l'utilisateur aux ondes électromagnétiques, pour une utilisation à l'oreille. La réglementation française impose que le DAS ne dépasse pas 2 W/kg.

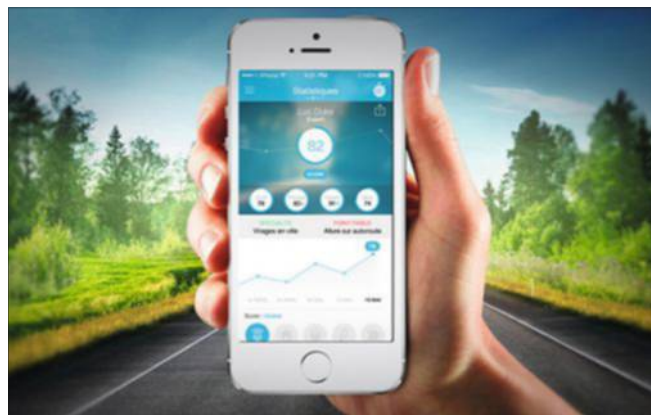
Direct Assurance note ses conducteurs

Prime à la bonne conduite. Avec YouDrive, les jeunes assurés vont faire jusqu'à 50 % d'économies.

Après le "pay as you drive" qui ajuste les primes d'assurance au nombre de kilomètres parcourus, voici le "pay how you drive", qui récompense les bons conducteurs ! Direct Assurance teste auprès de 500 personnes cette formule baptisée YouDrive, qui permettra de payer jusqu'à 50 % de moins. Les énervés du volant, eux, verront leur prime majorée de 10 %. Cette offre sera commercialisée d'ici à quelques semaines et s'adres-

sera uniquement aux jeunes conducteurs, qui paient le prix fort pour s'assurer. "Cela s'explique par un risque d'accidents élevé – les jeunes représentent 6 % des conducteurs, mais 20 % des morts sur la route –, ainsi que par un manque d'antériorité sur leur façon de conduire", explique Godefroy de Colombes, le PDG de Direct Assurance.

Mouchard connecté. Les adhérents YouDrive recevront gratuitement une petite boîte à brancher sur la prise ODB (dite "diagnostic") de leur voiture. Elle enregistrera en permanence les accélérations, les freinages, la tenue de route dans les virages et l'allure. Des informations croisées avec la météo, le type de routes em-



Pour vérifier son score chaque semaine, un coup d'œil sur l'appli !

pruntées et le trafic. La prime des assurés variera chaque mois en fonction de la note obtenue. N'y a-t-il pas un risque que ce boîtier serve à "fliquer" les conducteurs ? "Les données serviront uniquement à nourrir notre algorithme, assure le PDG de l'assureur. On ne peut pas reconstituer une base d'infractions." Si l'offre plaît, elle pourrait être élargie à ses autres adhérents. "Les

compagnies réfléchissent toutes à lancer ce type d'offre", révèle Yvon Berranger, le directeur général France d'Octo Telematics, leader du secteur avec plus de 2 millions de dispositifs dans le monde. La Ligue contre la violence routière milite, elle, pour que ces boîtiers deviennent obligatoires, comme à Berlin où les accrochages auraient diminué de 36 % ! ■ **EMMANUEL BOTTA**

C'EST DINGO ET CE SERA BIENTÔT CHEZ VOUS

Coup d'œil sur les sites de financement participatif à la recherche des projets les plus excitants.


Chip, l'ordinateur le moins cher du monde

QU'EST-CE QUE C'EST ?

Un ordi parfaitement fonctionnel de la taille de deux morceaux de sucre et de 5 mm d'épaisseur. Sur ce microcircuit imprimé, on trouve un processeur cadencé à 1 GHz, 512 Go de RAM, 4 Go de mémoire flash et une batterie rechargeable. Il comporte une puce Wifi (b, g, n) et Bluetooth 4.0.

POURQUOI ÇA PEUT MARCHER ?

Open source, Chip est livré avec une douzaine d'applications préinstallées et compte plus de un millier d'applis gratuites téléchargeables sur les sites de développeurs de la communauté. Tâches bureau-tiques, surf, petits jeux vidéo



et initiation à la programmation ne lui font pas peur.

ÇA VA COÛTER COMBIEN ?

Son prix s'élève à 9 \$ (8,10 € env.), auxquels s'ajoutent 10 \$ (8,90 € env.) pour l'adaptateur VGA ou 15 \$ (13,50 € env.) pour le HDMI, et 20 \$ (18 € env.) de frais de port. Premières livraisons en décembre 2015. <http://tinyurl.com/onqqech>

ReVault, un cloud dans la poche

QU'EST-CE QUE C'EST ?

Un petit boîtier de stockage sécurisé à porter comme une montre, pendentif ou dans la poche, et qui sauvegarde les données de tous vos appareils.

POURQUOI ÇA PEUT MARCHER ?

ReVault combine les avantages du stockage dans le cloud et de la sauvegarde locale. En

Wifi ou en Bluetooth, il se connecte à votre mobile, tablette et ordi. Chiffrées, vos données sont ainsi accessibles à tout moment, même sans connexion Internet.

ÇA VA COÛTER COMBIEN ?

La version de 32 Go est vendue 199 \$ (180 € env.), plus 15 \$ de frais d'expédition. Celle de 128 Go coûte 299 \$ (270 € env.). Premières livraisons attendues en janvier 2016. <http://tinyurl.com/otslmqo>



PROFITEZ DE L'OPÉRATION
« POUR 1 EURO DE + »
JUSQU'AU 3 JUILLET

COMMANDEZ WINDEV MOBILE 20 OU WEBDEV 20 OU WINDEV 20 ET RECEVEZ LE NOUVEAU GALAXY S6 EDGE

INCLUS: UN CHARGEUR À INDUCTION !

SAMSUNG Galaxy S6 edge

Concept Mono-bloc • Ecran incurvé capacitif Super AMOLED QHD 5.1" • Résolution 2560 x 1440 • Quadribande • 3G/4G • Android Lollipop 5.0 • APN 16 MP Autofocus f/1.9 • APN frontal 5.0 MP • Résolution vidéo en enregistrement UHD 4K (3840 x 2160) • Mémoire 32 Go • Processeur Octo Core 2.1 GHz • Bluetooth • Wifi • Batterie Li-ion 2600 mAh • USB 2.0 • Recharge rapide • GPS • NFC • ... Livré avec un chargeur à induction

Ou choisissez 1 Galaxy S6 64 Go ou
2 Tablettes Galaxy Tab S 10,5" ou
3 Tablettes Galaxy Tab 4 10,1" ou encore
1 Télé Samsung Full HD Internet 140cm.

PROFITEZ DE L'OPÉRATION « POUR 1 EURO DE + »

Pour bénéficier de cette offre exceptionnelle, il suffit de commander WINDEV Mobile 20 (ou WINDEV 20, ou WEBDEV 20) chez PC SOFT au tarif catalogue avant le 3 juillet 2015.

Offre réservée aux sociétés, administrations, mairies, GIE et professions libérales..., en France métropolitaine. Aucun abonnement n'est à souscrire pour bénéficier de cette offre.

Le développement pour Android et iOS s'effectue avec WINDEV Mobile ou WEBDEV. Le développement pour Windows et Linux s'effectue avec WINDEV ou WEBDEV. Voir tous les détails et des vidéos sur : www.pcsoft.fr

Le Logiciel et le matériel peuvent être acquis séparément; merci de vous connecter au site www.pcsoft.fr pour consulter la liste des prix et les dates de disponibilité. Tarifs modifiables sans préavis.

WINDEV Mobile 20 permet de créer facilement et rapidement des applications natives pour iOS, Android, Windows Phone et Windows Mobile. Liaison facile à votre SI et à toute base de données.
Les applications WINDEV sont directement importées.

Fournisseur Officiel de la
Préparation Olympique

www.pcsoft.fr

WINDEV
A&L N°1 en
FRANCE




Aucun abonnement
à souscrire pour béné-
ficier de cette offre.



Les vidéos geek à découvrir

Piochée sur le Web, notre sélection de clips amusants ou qui font rêver.




<http://minu.me/dgm1>



Opération réussie pour De Vinci

Le robot chirurgical appelé De Vinci fait une démonstration de sa virtuosité en suturant la peau d'un grain de raisin. Un test réussi qui lui offre une place parmi les soignants.



<http://minu.me/dgm2>



Les smartphones nuisent gravement à la santé

Le vidéaste japonais Min Axle montre les nombreux accidents que provoquent ou risquent de subir les accros au téléphone mobile. Caricatural, mais vrai.



<http://minu.me/dgm7>



Post-it animés

L'étudiant taiwanais Bang-Yao Liu est un brin stressé. Il a réalisé ce film en stop motion avec des Post-it pour illustrer l'angoisse à l'approche de la date de rendu d'un projet.



<http://minu.me/dgm5>



Le gant d'Iron Man fait maison

Sur le site Laser Gadgets qu'il a fondé, Patrick Priebe présente ses créations. Sa toute dernière invention est un gant d'Iron Man équipé de deux lasers de forte intensité.



<http://minu.me/dgm6>



Ce robot bipède sait garder l'équilibre

Les étudiants en robotique de l'université de l'Oregon ont construit Atrias, un drôle de robot bipède qui s'adapte aux modifications du terrain sans jamais perdre l'équilibre.



<http://minu.me/dgm8>



Un drone soumis à la torture

L'ETH de Zurich est une école d'ingénieurs en aéronautique qui dispose d'une arène de tests extrêmes. Dans ce clip, un drone encaisse des accélérations très violentes.

WI-FI

Enfin dans chaque pièce.



- ✓ Mieux qu'un répéteur Wi-Fi
- ✓ Le Wifi dans toutes les pièces
- ✓ La meilleure réception pour les Smartphones et Tablettes



dLAN® 500 WiFi Starter Kit

- Déballer, brancher, démarrer
- Améliore la réception et la portée du Wi-Fi
- Développé en Allemagne
- 3 ans de garantie fabricant



Plus d'information:
www.devolo.fr/wi-fi

devolo France
215 rue Jean-Jacques Rousseau 92130,
Issy les Moulineaux, Tél. : +33 (0)1 45 29 18 32

devolo

The Network Innovation

Vente de chiots en ligne : attention danger !

Des escrocs rédigent de fausses annonces pour soutirer de l'argent aux internautes trop confiants.

Des yeux brillants, une jolie truffe noire... Quand Nathalie a vu l'adorable chiot sur un site de petites annonces, elle a craqué : "J'adore les Jack Russell et, en plus, celui-ci était cédé gratuitement." En animalerie, la sautillante boule de poil coûte plus de 1000 euros !

L'histoire

Contactée, la vendeuse explique qu'elle vient de quitter la France pour s'installer en Angleterre et qu'elle n'a plus le temps de s'occuper de l'animal à cause de son nouveau job. Seule condition pour l'adopter : payer des frais de transport de 250 euros par mandat cash. La quinquagénaire s'exécute. Mais deux jours après, elle reçoit un

L'arnaque, bien rodée, existe depuis déjà plusieurs années. En 2012, agacée de recevoir jusqu'à dix plaintes par semaine, la SPA avait d'ailleurs réclamé des mesures aux sites de petites annonces. La plupart vérifient désormais que les vendeurs indiquent bien certaines informations (numéro d'identification, appartenance à une race...). Mais comme ils ne peuvent pas contrôler leur authenticité, l'escroquerie continue. Et aux beaux jours, les fausses annonces de dons ou de ventes de chiots et de chatons fleurissent sur la Toile. Les aigrefins savent que le printemps, avec ses nombreuses

Le décryptage



Méfiez-vous des annonces proposant des chiots de race à des prix trop bas pour être vrai !

e-mail l'informant que le chiot passé par la Suisse est bloqué par les douanes. "Je devais envoyer cette fois 950 euros pour le transfert des documents administratifs et des frais de vaccinations." Pressée d'en finir, elle paye. Mais quand elle se présente à l'aéroport de sa ville, le toutou n'est pas là et la vendeuse est aux abonnés absents.

naissances, se prête bien aux projets d'adoption. Le prétexte est toujours le même : un déménagement dans une autre région, ou à l'étranger, qui les oblige à se séparer de leur petit compagnon. Frais de transport, location de cage, procédures administratives, vaccins, etc., leur imagination est en revanche sans limites pour vous dépouiller. Souvent établis dans des pays d'Afrique francophone, ces filous subtilisent les images de vrais animaux de compagnie sur le Web et falsifient leurs numéros d'identification pour rendre les annonces crédibles. Et si l'internaute réclame une copie de la carte d'identification de l'animal ? Pas de souci, les escrocs transmettent un exemplaire volé.

Vu le nombre de fausses annonces, méfiez-vous de celles proposant des chiens de race à des prix anormalement bas ou donnés, surtout s'ils se trouvent dans une autre région ou à l'étranger. En cas de doute, saisissez le nom et l'adresse mail du vendeur dans un moteur de recherche pour vérifier que ses coordonnées n'ont pas déjà été utilisées pour

La riposte

d'autres annonces, les malfrats empruntant souvent les mêmes noms. "Vous pouvez aussi demander à une personne qui a accès au fichier national d'identification des chiens et des chats (vétérinaire, responsable de fourrière...) de s'assurer que le nom du propriétaire correspond bien à celui donné par le vendeur", conseille Audrey Noblet, juriste à la Fondation 30 Millions d'Amis. Les diverses associations insistent sur la nécessité de voir (physiquement) l'animal avant de l'accueillir. Les victimes doivent porter plainte, même s'il y a peu de chances qu'elles obtiennent réparation, les escrocs résidant souvent à l'étranger. ■

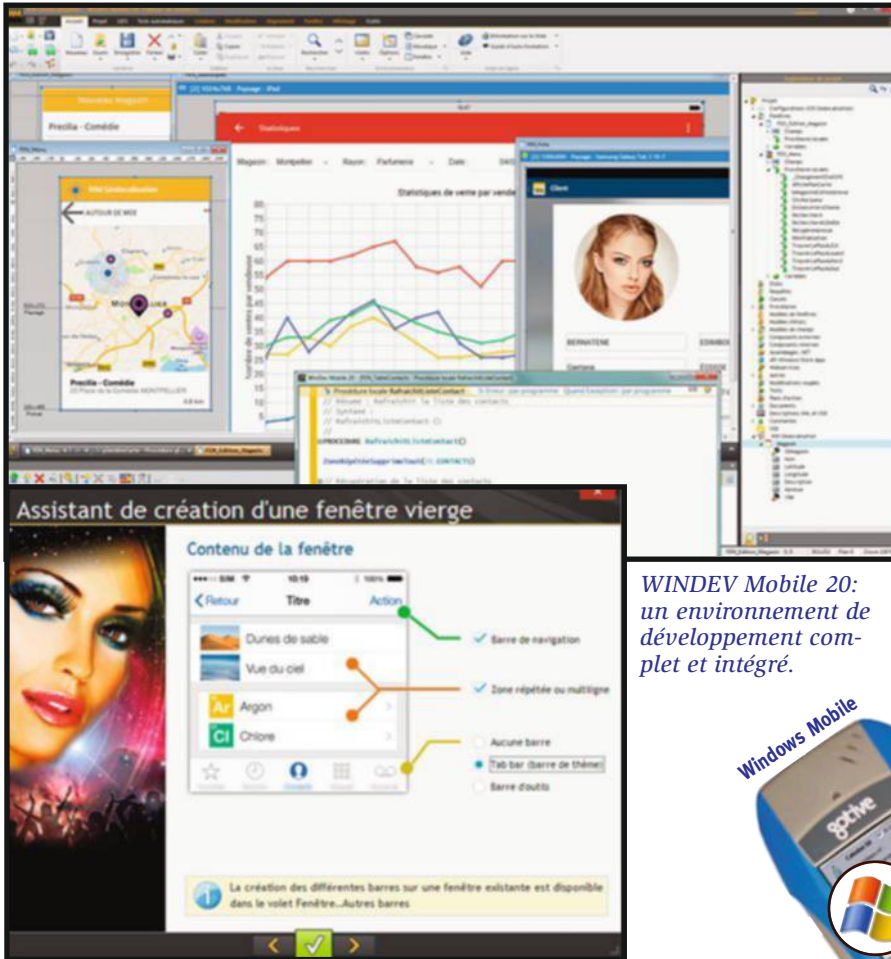
AMINE MESLEM

Vous avez, vous aussi, été victime d'un abus ou d'une arnaque ? Écrivez-nous à courrier@01net.fr

WINDEV MOBILE 20

LE DÉVELOPPEMENT **NATIF**

SUR TOUS LES MOBILES



*WINDEV Mobile 20:
un environnement de
développement com-
plet et intégré.*

CRÉEZ DES APPLIS NATIVES PORTABLES

ANDROID, IOS, WINDOWS PHONE, WINDOWS MOBILE & CE

Une appli créée avec WINDEV Mobile 20 fonctionne sous les différents OS mobiles: iOS (iPhone, iPad), Android, Windows CE & Mobile, Windows Phone... Il suffit de la recompiler !

TOUS LES TYPES DE MOBILES

Développez pour tous les mobiles: téléphones, smartphones, pocket PC, terminaux, terminaux durcis, tablettes, netbook,...



CRÉEZ DES APPLICATIONS NATIVES POUR TOUS LES SYSTÈMES MOBILES

WINDEV Mobile 20 permet aux professionnels du développement de créer facilement des applications natives pour tous les mobiles: smartphones, tablettes et terminaux industriels. Et si vous possédez un existant WINDEV ou WEBDEV, vous pouvez le ré-utiliser.

UN ENVIRONNEMENT DE DÉVELOPPEMENT AUTONOME

Quels que soient le matériel cible et le système d'exploitation, la méthode de développement avec WINDEV Mobile 20 est similaire.

L'environnement de développement est intégré, puissant, complet, intuitif, et il est adapté aux spécificités des mobiles.

Avec ou sans base de données, avec ou

sans connexion au S.I. il n'a jamais été aussi facile de développer sur mobile.

LE CYCLE DE VIE COMPLET EST GÉRÉ

WINDEV Mobile 20 est livré en standard avec tous les outils qui permettent de gérer le cycle de vie des applications: Générateur de fenêtres, Langage L5G, Débogueur, Générateur de rapports, Générateur d'installations, mais aussi Générateur d'analyses Merise et UML, Tableau de Bord du projet, Gestionnaire de Sources collaboratif, Générateur de dossier de programmation, Suivi des plannings,...

WINDEV Mobile 20 c'est le développement professionnel !



PROGRAMMEZ EN L5G: 90% DE CODE EN MOINS

Le langage de 5ème génération WLangage permet de développer plus vite qu'avec un langage traditionnel.

Ses fonctions évoluées rendent le code facile à écrire et à lire, facilitent à la fois le développement et la maintenance.

**VERSION
EXPRESS
GRATUITE**

Téléchargez-la !

Version illimitée dans le temps

www.pcsoft.fr

Des centaines de témoignages sur le site

Aucun risque que Gaël Langevin marche sur les pieds de son partenaire androgyne pendant ce slow. Car il lui manque des jambes. Elles pourraient être réalisées avec l'aide des cyberbi-douilleurs, conquis par la créature.



Il crée le robot pour tous, à imprimer en 3D chez soi

◆ Ce sculpteur a inventé un humanoïde qui s'assemble comme un puzzle ◆ Baptisé InMoov, son projet enflamme le Net. ◆ Il compte sur sa communauté Web pour l'aider à fabriquer les jambes, dernières pièces à confectionner pour que l'androïde soit complet.

Depuis que sa maman lui a dit qu'il avait de jolies menottes, Gaël Langevin est obsédé par ses mains. Adolescent, il adore les mouler dans du plâtre pour en faire des sculptures. "J'ai d'ailleurs gardé une main droite d'époque que je conserve précieusement", explique notre homme, visiblement ravi de nous montrer la relique, exposée dans la vitrine de son atelier. Tout comme il est fier d'exhumer de ses cartons une main en métal réalisée à l'âge de 20 ans, découpée à la meuleuse et composée de cinq doigts mécaniques.

Il a la main heureuse. Autant dire que lorsqu'un constructeur automobile lui a demandé, en 2011, de fabriquer une main futuriste pour une campagne de publicité, Gaël Langevin a pris un pied monstrueux ! Malheureusement, le projet a capoté. Il s'est alors retrouvé avec une paluche factice sur les bras. Pas grave, pour ce "model maker" de profession qui sculpte des objets et réalise des maquettes pour le cinéma et la pub. Comme il vient d'acquiescer une imprimante 3D, ce natif des Hauts-de-Seine décide de tester sa machine en essayant de reproduire sa

sympathique patoche toute neuve. À partir de là, tout s'emballe : sur le site collaboratif Thingiverse, il partage les fichiers de sa prothèse de main 3D qui seront téléchargés plus de 80 000 fois en cinq mois, découvre la carte électronique open source (libre de droit) Arduino qui lui sert à activer les cinq doigts, reçoit l'aide d'internautes, et notamment de Nicolas Huchet (lire n° 813, p. 20), amputé de la main droite après un accident du travail, qui participera plus tard à l'optimisation du prototype.

Dans son atelier qui jouxte son loft situé dans une ancienne usine du XI^e arrondissement de Paris, Gaël Langevin va prendre sur son temps de sommeil pour affiner sa main. Mais aussi pour la prolonger d'un avant-bras, puis d'un biceps... Petit à petit, tel un Prométhée du polymère, l'ancien amateur d'haltérophilie à la silhouette aujourd'hui élancée se lance dans la fabrication d'un véritable humanoïde. Ou, plus précisément, d'un robot en open source à imprimer en 3D chez soi, pour un mon-

tant en matière première de seulement 1 500 euros ! Nom de code de ce projet qu'il développe en marge de son boulot : InMoov. "C'est le seul et unique robot réellement faisable avec une imprimante 3D domestique. Chacune des pièces, clip-sables, ne fait pas plus de 12 centimètres cubes", précise notre Gepetto, qui s'amuse à glisser dans ses lignes de code des phrases philosophiques qui, à l'impression, font la taille d'un point. Aujourd'hui, il ne manque à cette créature au visage androgyne que des jambes. "Un sacré défi à relever, proche du délire, mais je compte bien y arriver avec l'aide de la communauté", confie cet autodidacte de la robotique, qui a découvert la discipline en... 2012 !

Cyclone de clones. Il aurait pu en faire un business de son projet InMoov, Gaël Langevin. Mais non. À 50 ans,

ce père de deux filles organiques marié à une Hollandaise a laissé son humanoïde en téléchargement libre. Le robot InMoov s'est propagé dans le monde entier aussi vite qu'Astro Boy se propulse dans les airs ! Aujourd'hui, il a été reproduit dans 56 pays par des adeptes du DIY (Do it yourself, ou faites-le vous-même), au sein de 28 universités et dans de nombreux Fab Labs, ces ateliers ouverts aux ingénieurs bricoleurs. ●●●

RÉPONDEZ, M. LANGEVIN

Votre gadget high-tech préféré ?

Les ordinateurs. Je les récupère dans la rue et les retape.

Que rêveriez-vous de concevoir ?

Un truc que je fabriquerais en masse et vendrais très cher. Avec l'argent, je développerais mon robot au soleil !

Demain sera-t-il cybernétique ou organique ?

Les deux. L'intelligence artificielle passera par l'ajout de cellules vivantes aux machines pour aller plus loin que les réponses calculées via des bases de données.

Au total, il en existerait 200 clones au Brésil, aux États-Unis, en France, en Inde et en Russie, mais étonnamment pas au Japon, patrie des robots s'il en est. "La machine est sous licence Creative Commons non commerciale, dit-il. Car InMoov répond à une éthique: montrer que l'on peut partager le savoir pour que d'autres puissent en profiter."

Héritier de Pif et de Rahan. Tout ça remonte à Pif, dont Gaël Langevin raffolait des gadgets à assembler, et à Rahan, le fils des âges farouches apparu dans le magazine pour enfants en 1969, qui aurait déteint sur lui.

"J'admire ce personnage de BD qui portaient des valeurs humanistes, se souvient-il. Il était le plus fort, trouvait toujours des solutions tout en étant à l'écoute des

hommes qu'il croisait sur sa route." Petit bidouilleur dans l'âme, il est à cette époque fourré tous les week-ends dans la cabane à outils de la maison de campagne de ses parents, dans l'Oise. Papa dessine des livres pour enfants et maman, styliste et photographe pour La Redoute, est une dingue de bricolage. Les cours? Pas son truc. Aux bancs de classe il préfère l'école buissonnière. Il décroche néanmoins le diplôme d'une école de sculpture.

Gaël Langevin savoure sa revanche sur l'institution scolaire. Aujourd'hui, il est invité dans le monde entier à présenter son robot qui, dé-

monté, tient dans deux valises Samsonite de taille moyenne. Pratique pour le transport. Son projet laisse pantois certains professionnels, comme ce prof de robotique croisé à l'université de Poitiers qui ne voulait pas croire qu'un amateur soit capable d'un tel prodige. Même s'il regrette que les pouvoirs publics français ne regardent pas son projet d'un œil plus attentif parce qu'il est open source, Gaël Langevin ne cesse de l'améliorer, lui donnant la parole, l'équipant du regard avec des webcams, sortant de nouvelles versions des membres. Comme

Un Gepetto 2.0 qui ne cesse d'améliorer sa créature

cette toute nouvelle main (eh oui !) aux mouvements rendus plus fluides grâce à un système de biellettes, des tiges articulées qui remplacent les câbles de première génération, et pilotable depuis un smartphone grâce à un bracelet Bluetooth.


Dans l'atelier de Gaël Langevin, au pied d'un pantographe 2D d'un autre siècle, machine industrielle servant à copier des dessins, il y a une guitare sèche. Entre deux impressions 3D de dernière génération, notre inventeur, qui se considère plus comme artiste qu'artisan, en joue et décompresse en chantant du Cat Stevens à tue-tête. Et rêve sous la "Moonshadow", l'ombre de la lune, un tube du chanteur hippie, à des lendemains cybernétiques pour tous. ■ JEAN-PHILIPPE PISANIAS

Ce Lorrain a fondé Moustache Bikes pour faire entrer la bicyclette dans le XXI^e siècle. Il crée des modèles électriques ultradesign.

Il ne dort pas avec sa petite reine, mais on devine que c'est presque à regret. Emmanuel Antonot est un fondu de bicyclette. "Depuis que j'ai 4 ou 5 ans, j'ai les fesses posées sur une selle aussi souvent que possible", résume celui qui a cofondé Moustache Bikes, sa marque de cycles à assistance électrique. Enfant, à Rambervilliers, dans les Vosges, il répétait sans fin les mêmes boucles devant ses parents attendris. À 42 ans, qu'il vente ou qu'il neige, ce Lorrain ne veut toujours pas adopter un autre moyen de transport. "Si je me déplace autrement, c'est contraint, jamais de gaieté de cœur", insiste-t-il avec une passion communicative. Depuis la création de son entreprise en 2012, il a vendu presque 10 000 de ses vélos à la motorisation haut de gamme et au look soigné.

Profession : passionné. L'expression "avoir un petit vélo dans la tête" semble avoir été créée pour lui. "Vers 10 ans, j'ai commencé à en monter et en démonter", se remémore-t-il. À 15 ans, il travaille tout un été pour s'offrir son premier VTT et remporte quelques compétitions régionales dans la foulée. Après un DUT de génie mécanique décroché à Nancy, puis deux années passées à contrôler des appareils de mesure dans un laboratoire de métrologie, le jeune homme étouffe. Il décide alors de faire de sa passion son métier et ouvre son magasin de cycles dans sa ville natale. Revendeur de la marque Lapierre, il l'intègre en 1999 en tant que responsable produit et développement à Dijon. Il y restera onze ans.

Mais la belle entente finit par dérailler. Lui, prévoit un avenir radieux aux vélos à assistance électrique (VAE), pas son employeur. Ni une ni deux, il décide de créer sa



Regardez-le droit dans les webcams et laissez-vous séduire : pour 1500 euros de matière première, vous pouvez l'adopter.

Il a un petit vélo électrique dans la tête



FRANCIS DEMANGE POUR OI.NET

Ça roule pour Emmanuel Antonot. Ce visionnaire vit son rêve : créer des vélos motorisés, verts et haut de gamme.

propre entreprise. “On dit que la cigarette électronique est le meilleur moyen de se mettre à fumer. Selon moi, c’est pareil avec le vélo électrique, c’est le meilleur moyen de se mettre à pédaler”, assure-t-il. Le Vosgien rencontre Grégory Sand, ancien directeur commercial, en décembre 2010. Les deux hommes décident de s’associer. Un an plus tard, Moustache Bikes est en selle. Moustache ? Emmanuel Antonot ne la porte pas ! Il a choisi ce nom en référence aux guidons dits “moustache” du XX^e siècle et à l’expression “moustache en guidon”, popularisée par les Brigades du Tigre. Lequel a donné son nom à l’autre, l’histoire ne le dit pas.

“Nous y avons mis tout ce qu’on pouvait, dix ans d’économies, nos maisons... Nous nous sommes mouillés jusqu’à l’os”, raconte Emmanuel Antonot. Un pari vite

gagnant, car l’aventure démarre sur les chapeaux de roue. La première année, les acolytes vendent 1 000 exemplaires de leurs premiers cycles, quand leur objectif était de 600. Aujourd’hui, ils comptent 23 employés à Golbey, près d’Épinal (Vosges), 150 revendeurs répartis dans toute la France, et réalisent de 30 à 40 % de leur chiffre d’affaires à l’export. Et pourtant, leurs vélos sont chers ! Commercialisés entre 2 400 et 5 600 euros – tandis que le prix moyen d’un VAE est de 750 euros –, ils font la différence grâce à leur système de motorisation Bosch autorisant une pratique sportive, à la qualité de leurs finitions et à leur design.

Car le design c’est l’autre grande passion d’Emmanuel Antonot. Alors rien d’étonnant à ce que notre quadra soit intarissable quand il s’agit d’évoquer son partenariat avec Philippe Starck. Le créateur français, lui aussi amateur de bicyclette, était passé sur le stand de Moustache Bikes au Salon du cycle de 2011, non sans commander deux vélos. “Je les ai moi-même livrés chez lui, près du Cap Ferret, raconte l’entrepreneur, qui confie avoir été atteint de tremblote aiguë une fois sur le pas de la porte. Puis on a bu un coup... et on a partagé plein d’idées !” De cette session de brainstorming improvisée est né un vélo capable de rouler sur le sable, puis un autre, pour la neige... Au final, un joli partenariat et une gamme complète baptisée MASS pour Mud (boue), Asphalt (bitume), Sand (sable) et Snow (neige).

Embauches en vue. Emmanuel Antonot ne compte pas en rester là. Pour démocratiser davantage l’usage du vélo électrique au quotidien, il promet d’élargir prochainement l’offre de Moustache Bikes. L’entrepreneur a la ferme intention d’embaucher avant la fin de l’année et souhaite accélérer son développement à l’international. Le nez dans le guidon, il prend tout de même le temps de partager sa passion avec son fils de 9 ans, qui, sur son petit vélo électrique, accompagne son père en randonnée. “Il a commencé à 2 ans, et à 3 ans, il voulait déjà monter sur celui de sa sœur, même si ses pieds ne touchaient pas le sol”, raconte Emmanuel Antonot en riant. La relève est assurée. ■

CHARLOTTE LAURENT

DE LA SUITE DANS LES IDÉES

12 mars 1973 Naissance à Rambervilliers (Vosges).

Mars 1996 Ouvre une boutique de cycles dans sa ville natale.

Avril 1999 Entre chez Lapierre comme responsable produit et développement.

Décembre 2010 Rencontre Grégory Sand, son associé.

Septembre 2011 Première présentation de la gamme Moustache Bikes au Salon du cycle, à Paris.

Ils font le buzz

Il inaugure son nouveau compte Twitter

“Bonjour Twitter! C’est Barack. Sérieusement! Six ans que je suis là et ils viennent enfin de me donner mon propre compte.” C’est en ces termes que **Barack Obama** a lancé le compte @POTUS. “Est-ce que ce nom d’utilisateur va avec la fonction #jedemande-pourunami” a demandé Bill Clinton, en référence à sa femme? Oui, a répondu Obama. “Tu connais quelqu’un d’intéressé par @FLOTUS?” (“First Lady of the United States”)?



Avec 1,5 milliard d’euros récoltés en ligne et 84 000 projets concrétisés, le site de Yancey Strickler est un succès, qu’il exporte aujourd’hui dans l’Hexagone.

Le patron de Kickstarter se lance en France

Quel est le rapport entre un stylo qui dessine en 3D, un baladeur audio très haute définition et un avion en papier télécommandé? Kickstarter! Tous ces projets ont en effet vu le jour grâce aux milliers d’internautes qui se sont cotisés sur la célèbre plateforme de financement participatif américaine. Imaginé en 2009 par **Yancey Strickler** pour aider ses amis à monter des projets artistiques, le premier site de crowdfunding est devenu, en quelques années, une machine à cash. Un milliard

et demi d’euros ont été récoltés en ligne et 84 000 idées sont déjà devenues réalité. Auréolé de ce succès, le New-Yorkais de 36 ans a décidé de franchir l’Atlantique et de lancer son service en France fin mai. Bien sûr, de nombreux Français connaissent déjà le site. L’Hexagone est actuellement le sixième pays contributeur au monde, avec plus de 10 millions de dollars engagés sur Kickstarter. Sans compter que des plateformes tricolores comme Ulule ou KissKissBankBank fonctionnent sur le même principe.

Pour les inventeurs français, il sera désormais très simple d’inscrire leurs projets sur le site américain: plus besoin d’une adresse et d’un compte bancaire aux États-Unis, le service sera disponible dans la langue de Molière et les promesses de dons réalisables en euros. Trouverez-vous une idée plus loufoque que la salade de patates qui a réuni 55 000 dollars de contribution? Ou battez-vous le record de 20 millions de dollars récoltés par les créateurs de la montre connectée Pebble Time? À vous de jouer!



Ce patron signe un énorme chèque à son ancien coloc'

Le PDG et fondateur de la marque de minicaméras d'action GoPro n'a qu'une parole. Dans sa jeunesse, **Nick Woodman** avait promis qu'il donnerait 10 % des profits de son entreprise, si elle réussissait, à son colocataire. Dix ans plus tard, cet entrepreneur américain est devenu le patron le mieux payé des États-Unis et sa fortune est estimée à 2,3 milliards de dollars. Nick Woodman a donc signé à son camarade d'université un joli chèque de... 229 millions de dollars! On regrette juste qu'il n'ait pas filmé la tête de son banquier.

Son clip se regarde avec un casque de réalité virtuelle

Pour son morceau "Quitter la ville", sorti en février dernier, le musicien français **Rone** a tourné un clip à 360°. Muni d'un casque de réalité virtuelle – Oculus Rift ou Google Cardboard –, tout un chacun peut ainsi s'immerger complètement dans la vidéo. Il est également possible de la regarder sur YouTube en naviguant dans l'image avec la souris. Le regard du spectateur se promène librement dans le terminal déserté de l'aéroport Paris-Charles-de-Gaulle où l'artiste électro donne son étrange concert. Une expérience magique!



Il corrige sa bio sur Internet

Pour la première fois, **Elon Musk** a accepté de collaborer à l'écriture d'un livre sur sa propre saga. Mais le patron de Tesla et de SpaceX n'a pas l'air ravi du résultat. Dès la sortie de sa bio, l'entrepreneur s'est agacé de certaines anecdotes. Il se serait notamment énervé contre un collaborateur qui s'était absenté... à la naissance de son premier enfant. "C'est une affirmation stupide et blessante", a réagi le PDG sur Twitter. Ira-t-il bouder sur Mars?

Un logiciel filtre la bimbo

Difficile d'échapper à **Kim Kardashian** sur Internet. Les infos sur la starlette inondent littéralement les sites et les réseaux sociaux. Avec qui la belle s'est-elle clashée? Où en est sa relation avec Kanye West? Lassé de ce flot de rumeurs insipides, un développeur a créé KardBlock. Sur le modèle des bloqueurs de pub, ce logiciel efface de vos pages Web toutes les actus sur la bimbo. À quand un NabillaBlock, Trierweiler-Block ou BoobaBlock?

L'acteur français va tourner pour Netflix

En août, le géant américain de la VoD débutera le tournage de sa première fiction française. Et pour tenir le rôle principal, Netflix a fait appel à **Gérard Depardieu**, qui incarnera Robert Taro, maire sortant de Marseille. Après avoir investi puis désavoué son dauphin, ce vieux routier de la politique se relance dans la course sur fond d'intrigues mafieuses et de casinos. Toute ressemblance avec une cité existante serait purement fortuite.

Comment Internet va faire imploser la télé

Les nouvelles technologies et la profusion des vidéos sur le Web bouleversent notre façon de consommer les images.

Un écran noir. C'est ce que voit Reed Hastings, le patron de Netflix, lorsqu'on lui demande de prédire l'avenir du poste de télé. "La télévision traditionnelle va durer un peu, mais dans vingt ans, elle aura disparu, car tout sera disponible sur Internet", prophétisait voilà quelques mois le champion américain de la vidéo à la demande (VoD).

Ringard, la télé de papa ? Pour les ados, c'est déjà une évidence. Et pas seulement parce qu'ils ont mieux à faire que de se farcir Michel Drucker, le dimanche après-midi. Il n'y a qu'à observer le temps qu'ils passent sur leur tablette, smartphone ou PC portable, à regarder une série en streaming ou à s'esclaffer sur YouTube devant une vidéo de Cyprien. Chez les adultes, la petite lucarne a encore la cote, mais plus l'exclusivité. L'an dernier, nous étions en France plus de 10 millions à voir chaque jour des films sur notre ordi, soit 13 % de plus qu'en 2013.

Pour la première fois dans l'histoire de la télé, le temps moyen passé devant le petit écran a même baissé, d'après Médiamétrie. Huit petites minutes en moins sur les trois heures quarante-cinq quotidiennes passées devant le télévi-

seur, le temps de deux tunnels publicitaires sur une chaîne commerciale... Première victime de ces nouveaux usages, la sacro-sainte grille des programmes qui obligeait jusqu'ici le téléspectateur à se ruer vers son canapé, après le dîner, pour ne pas rater le début du film, est déjà has been. Aux États-Unis révèle un rapport du cabinet Deloitte, seulement 45 % des émissions sont regardées à l'heure où les chaînes les ont programmées. Désormais, les Américains préfèrent passer par les services de VoD pour choisir eux-mêmes leurs moments de diffusion, sans même avoir à les enregistrer. Comme dans un open bar, plus d'un tiers des téléspectateurs

en profitent pour se livrer à une beuverie audiovisuelle – binge watching disent les Anglo-saxons – en regardant tous les épisodes d'une saison sans quitter leur écran. Du pain bénit pour Netflix, ce roi de la VoD qui totalise plus de 50 millions d'abonnés dans le monde (dont quelques centaines de milliers en France) !

La VoD, une déferlante. Le succès de ce modèle de télé à la carte a incité de nombreuses chaînes à proposer des modes replay qui donnent à voir ou à revoir, gratuitement, à l'heure de son choix, des programmes déjà diffusés... Seules quelques émissions semblent en mesure de résister au déferlement de la VoD, "celles qui créent l'événement ou qui sont retransmises en direct, comme les rencontres sportives, les débats po-

litiques à la veille d'une élection, ou les grands shows de divertissement du type The Voice", estime Jean-Maxence Granier, fondateur du cabinet Think Out. Mais pour combien de temps encore ?

Capables de diffuser en live sur les réseaux sociaux des vidéos filmées avec un simple smartphone dans la rue, dans les stades ou les salles de concert, des applications comme Periscope et Meerkat menacent déjà l'équilibre des émissions en direct. Grâce à Periscope, sur Twitter, des millions d'internautes ont ainsi pu assister gratuitement aux temps forts du combat Floyd Mayweather-Manny Pac-


quiao, le match de boxe du siècle, pourtant censé être réservé aux abonnés des chaînes payantes. Face à cette profusion d'images, celles-ci tentent de profiter de la multipli-

cation des écrans dans les foyers. Aux États-Unis, plus des trois quarts des téléspectateurs surfent sur leur téléphone mobile ou sur leur tablette pendant qu'ils regardent la télévision. D'où l'idée d'exploiter ces supports pour proposer des contenus supplémentaires ou favoriser de nouvelles formes d'interactivité, ne serait-ce qu'en remettant au goût du jour les bons vieux télé-crochets. C'est ainsi qu'en Irlande, dans l'émission The Hit, sorte de The Voice à la sauce britannique, le destin des candidats dépend non pas des votes des spectateurs, mais du nombre de téléchargements de

Aux États-Unis, la plupart des téléspectateurs surfent en regardant la télé

BIENTÔT LA FIN DE LA TÉLÉ DE PAPA

La profusion de vidéos diffusées sur la Toile oblige les chaînes à réinventer une télé à la carte, accessible sur tous les terminaux. Le public sera aussi incité à influencer sur les émissions en intervenant sur les réseaux sociaux. Reportages et documentaires exploiteront la réalité virtuelle, pour plonger le spectateur dans l'action.



GETTY

leur chanson, enregistrée au préalable et mise en ligne lors des prime times, en direct. Le chanteur le plus téléchargé empoche son billet pour la finale.

Les chaînes de télé devront aussi réinventer leurs contenus, en commençant par s'inspirer de ceux qui circulent sur Internet. Si les Fran-

çais de 18-24 ans passent plus de temps sur la Toile, c'est pour y visionner des formats plus courts, mis en ligne par de jeunes trublions du Web, affichant une liberté de ton qui tranche avec les programmes que leurs parents continuent à suivre dans le poste. C'est ce qui a fait le succès de YouTube. "Rien que sur

smartphones, notre audience est plus forte que n'importe quelle chaîne de télé dans le monde", fanfaronnait en avril Susan Wojciki, la patronne de YouTube. Décidément sans complexe, la filiale de Google s'invite même dans nos salons avec la Chromecast, un petit accessoire pas plus grand qu'une clé USB ●●●

Le succès fulgurant de la télé sur le Web auprès des jeunes ringardise la lucarne

qui sert à transférer des vidéos, depuis une tablette ou un ordinateur, vers la télévision !

Assiégées dans leur bastion, les chaînes classiques n'ont d'autres choix que d'ouvrir de nouveaux canaux, là où explose l'audience. Leur ambition ? Convertir les jeunes en occupant le terrain sur la Toile pour les rallier à leurs émissions. Ainsi Canal+ s'est résolu à en lancer 25 gratuites sur YouTube, fin 2013, qui tantôt rediffusent ses programmes en clair (Les Guignols, le Grand Journal, etc.), tantôt proposent des contenus exclusifs (Canal Bis, Les Kassos). Depuis, la chaîne à péage a aussi acquis le Studio Bagel, un bouquet de chaînes humoristiques qui fait un tabac sur YouTube. Pour Canal+, ce vivier de talents n'est pas qu'un moyen de se renouveler, il va aussi lui faire réaliser de substantielles économies : sur le Net, les coûts de production peuvent être divisés par dix !

Spectateurs en piste. Mais le principal moteur reste la créativité. "On ne peut pas continuer à faire la télé de papa, alors que les jeunes la regardent de moins en moins, s'empporte Éric Scherer, directeur de la prospective de France Télévisions. Il faut expérimenter, quitte à se



TWITTER MET LA TÉLÉ K.-O.

Les chaînes HBO et Showtime avaient fixé à 89 € le prix à payer pour voir le combat du siècle qui opposait, le 2 avril, Floyd Mayweather à Manny Pacquiao. Des millions d'internautes ont pourtant assisté gratuitement au match en live sur Twitter, via l'appli Periscope.

tromper." Une piste consiste à prolonger la diffusion télé en stimulant l'imagination des spectateurs sur le Web. C'est ce qu'a lancé France 5, l'an dernier, en complétant Jeu d'influences, une série documentaire consacrée à la communication de crise, par un jeu de rôle en ligne qui met l'internaute dans la peau d'un dirigeant d'entreprise dans une situation délicate. Ou aussi Anarchy, une fiction fondée sur l'abandon de l'euro et le retour au franc, diffusée sur France 4. Le premier épisode a été écrit par des professionnels, les autres ont été inspirés par les internautes invités à créer des personnages pour influencer sur l'intrigue.

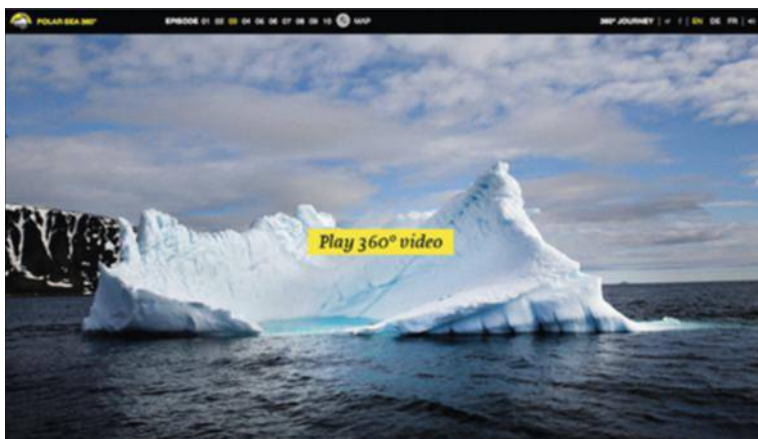
L'émergence des technologies devrait booster cette inventivité. Si la 3D n'a pas révolutionné le petit écran, l'arrivée de la 4K combinée aux derniers procédés de réalité virtuelle pourrait le propulser dans une autre dimension. C'est ce que

laisse présager Polar Sea, une série en dix épisodes destinée à sensibiliser le public à la fonte des glaces dans l'Arctique. Trente minutes de ce documentaire coproduit par Arte ont été filmées à 360 degrés, pour être vu au moyen de lunettes de réalité virtuelle, de type Oculus Rift. Le spectateur se retrouve ainsi immergé sur les lieux du reportage, en pilotant les images par son regard et les mouvements de sa tête.

La pub le vaut bien. Et ce n'est pas tout. Pour faire mouche à tous les coups, la télé devra apprendre à analyser les goûts des téléspectateurs, afin de prévoir les séries qu'elle produira. "Les chaînes pourront aussi proposer des espaces de pub plus ciblés, qu'elles vendront au prix fort", pense Bruno Perrin, responsable du secteur Télécoms, média et technologie chez Ernst & Young. En la matière, pas question de gaspiller. Chaque seconde d'antenne sera optimisée pour diffuser plus de réclames. Aux États-Unis, plusieurs chaînes du câble diffusent des séries en léger accéléré, afin de passer plus de pub. D'autres suppriment des images qui n'apparaissent qu'une fraction de seconde, pour ne pas nuire à l'intrigue. Cette astuce déjà employée dans la série Castle, facilite ainsi l'insertion d'une dizaine de spots de trente secondes dans un film d'une heure. À plus de 15 000 euros l'une, voilà une méthode qui vaut son pesant de pop-corn... ■

LISE CHAPLIER

Filmé à 360°, le documentaire Polar Sea, diffusé sur Arte, est le premier à immerger le téléspectateur sur les lieux du tournage, grâce à l'emploi de lunettes de réalité virtuelle.



ARTE - JOHN GURZINSKI/AFIP



2 EN 1 PC / TABLETTE À PRIX BLUFFANT



lenovo YOGA TABLET 2-10-51 10,1" IPS FULL HD

Processeur Quad Core Intel® Z3745 – Stockage 32 Go – Windows 8.1
Léger : 600g – Autonomie : 15h

Microsoft Office 365 inclus**

~~259,99€~~

-50€ REMBOURSÉS

= 209€*
99

Dont 0,19€ d'éco-part.

RueduCommerce.com

*Pour tout achat d'une Lenovo Yoga Tablet 2-10-51 jusqu'au 25 juin 2015, Lenovo vous rembourse 50€ sur présentation de justificatifs. Voir conditions de l'offre sur www.rueducommerce.com. **Abonnement d'un an à Microsoft Office 365 Personnel inclus. Voir conditions de l'offre sur www.rueducommerce.com. RCS Bobigny B 422 797 720 - 44-50, avenue du Capitaine Glarner, 93 585 St Ouen Cedex – Offre valable du 26 mai au 15 juin 2015 dans la limite des stocks disponibles. Prix indiqués hors frais de livraison. Photos non contractuelles. Voir conditions sur site.

SMARTPHONES

LE GRAND

COMPARATIF

DES FORFAITS

Marre de laisser des fortunes à votre opérateur pour régler les frais de téléphone de toute la famille ? Identifiez vos besoins et découvrez l'offre adaptée. Nous les avons toutes recensées pour vous.


Savez-vous vraiment combien vous versez chaque mois aux opérateurs de téléphonie mobile ? Sans doute, si vous vivez seul. Mais si vous êtes marié avec trois grands enfants, cela devient tout de suite plus compliqué ! Et depuis quand n'avez-vous pas fait le point sur le contenu de votre forfait ? Si vous êtes abonné chez le même prestataire depuis longtemps, les offres ont tellement évolué ces dernières années qu'il est grand temps de se pencher sur la question.

Selon une récente enquête menée par Prixtel, 23 % des Français équipés de smartphones déclarent en effet l'utiliser uniquement pour téléphoner et envoyer des SMS ! Si vous faites partie de ceux-là, inutile de continuer à payer pour de l'Internet mobile. Les autres ne sont pas toujours pour autant des datavores forcenés. Près de 40 % des abonnés consomment en effet moins de un gigaoctet de données par mois. Vous aider à trouver la formule qui répond vraiment à vos besoins – et à réaliser au pas-

sage quelques précieuses économies –, voilà tout l'objet de ce dossier. C'est pourquoi nous l'avons articulé en fonction des profils des utilisateurs.

Oser changer. Vous êtes du genre accro à votre smartphone dernier cri, sans cesse à échanger des photos, à regarder des vidéos, que ce soit pour vous ou pour le boulot ? Il vous faut alors l'un de ces forfaits premium avec lesquels on surfe sans compter. Rendez-vous pages suivantes. Si, au contraire, vous recherchez les plus bas prix, pour vous-même ou vos enfants collégiens ou lycéens, découvrez notre comparatif des offres à moins de 6 euros par mois. Elles suffisent pour un usage raisonnable, a fortiori si vous accédez fréquemment à des zones arrosées en Wifi. Vous avez une famille nombreuse ? Sachez que les opérateurs sont prêts à accorder jusqu'à 10 % de ristourne si vous regroupez tous vos abonnements de la maison, ADSL et téléphone. Enfin, si vous voyagez souvent, nous avons recensé les formules qui échappent aux redoutables frais d'itinérance. Osez changer ! Vous avez tout à y gagner... et ça n'a jamais été aussi facile. ■

DOSSIER RÉALISÉ PAR **FABRICE BROCHAIN** ET **ALEXANDRE SALQUE**



**Forfaits
premium
p. 34**

**Nos
conseils
p. 41**

**Forfaits pour
globe-trotters
p. 38**

**Forfaits
quadruple play
p. 40**

**Forfaits
low cost
p. 36**

FORFAITS PREMIUM

Le top pour les

Vous avez les doigts greffés à votre mobile ? Voici les formules les plus adaptées pour utiliser votre appareil sans compter.

La guerre des prix est terminée ! Une mauvaise nouvelle pour les accros du téléphone mobile... Il y a un an, le forfait illimité le moins cher (proposé par Joe Mobile, filiale de SFR aujourd'hui disparue) se montait à 15 euros par mois. Cette année, c'est NRJ Mobile l'enseigne la plus agressive avec une offre à 15,99 euros. La différence est certes minime, mais il semble que tous les acteurs cher-

chent à reconstituer leurs marges. Si vous êtes un gros consommateur, tant pis pour vous, car vous avez impérativement besoin d'un de ces forfaits dits tout illimité. Typiquement, ces formules se composent toutes d'appels et de SMS et MMS à volonté en France, ainsi que d'un accès Internet 4G. La plupart sont positionnées à 19,99 euros pour 3 gigaoctets (Go) de données. Cela ne vous rappelle rien ? Oui, c'est le prix du forfait de Free Mobile sorti il y a trois ans. La différence, c'est que, pour ce montant, les opérateurs ont ajouté de nouveaux services et amélioré les débits.

Ainsi, depuis un an, la 4G a conquis toutes les offres illimitées, remportant un franc succès. En dix-huit mois de commercialisation, elle a séduit plus de 13 millions de Français. Dix fois plus rapide que la 3G, elle représente une rupture équivalente à celle

– en son temps – du passage de la connexion 56K à l'ADSL. Son arrivée a transformé les usages : les Français n'hésitent plus à regarder la télévision, à envoyer photos et vidéos prises avec leur smartphone ou à partager leur connexion 4G.

Satisfaire les datavores. Du coup, les forfaits à 3 Go deviennent presque un peu juste pour les nouveaux datavores. Des offres plus confortables à 5, 7, 10 voire 20 Go de données sont donc apparues dans la foulée. Précisons que 10 Go, c'est plus que n'en consomme le commun des mortels sur un téléphone en un mois et que cela revient, de fait, à de l'illimité. Les enseignes réservent ces plafonds de l'extrême à leurs abonnements les plus haut de gamme, au-delà de 40 euros. Seuls Free et Virgin se démarquent. Le premier ayant choisi d'offrir 20 Go en 4G sans augmenter son prix de 19,99 euros, le second affichant, lui, une offre

Avec ces offres illimitées,

OPÉRATEURS Réseaux	LE PLUS COMPLET B&YOU Bouygues	FREE MOBILE Free et Orange	LA POSTE MOBILE SFR
Offre	24/24 3 Go	Forfait à 19,99 €	SIM 3 Go
Prix mensuel	19,99 €	19,99 €	18,99 €
Appels illimités	Mobiles : France, USA, Canada, Chine. Fixes : France + 120 pays	Mobiles : France, USA, Canada, Chine. Fixes : France + 100 pays	Fixes et mobiles : France
SMS illimités /MMS illimités	France + DOM /France	France + DOM	France + DOM
Connexion Internet	3 Go en 3G+, 20 Go en 4G	3 Go en 4G+	3 Go en 4G
Offre à l'étranger	Appels vers la France avec une appli	Voir p. 38	Non
Notre avis	Forfait illimité avec TV, appli pour appels et SMS depuis l'étranger, accès aux hotspots Wifi de Bouygues.	Généreux ! Un plafond de 20 Go en 4G a été ajouté en 2014. Appels, SMS et Internet sont gratuits dans 25 pays.	Plafond de données Internet élevé. Pas de partage de connexion et il faut acheter un kit SIM à 9,90 €.

utilisateurs intensifs

combinée Mobile 20 Go + Virgin Box à moins de 45 euros.

Plus rapide encore, la 4G+, la version améliorée de la 4G, arrive déjà dans nos poches. Orange, Sosh, Numericable-SFR et Bouygues Telecom proposent ainsi des débits de 150, voire 220 mégabits par seconde (Mbit/s), des vitesses dignes de la fibre optique. Et les 300 Mbit/s sont en ligne de mire pour la fin 2015 ! Encore faut-il disposer d'un appareil haut de gamme compatible et se trouver dans la dizaine de villes couvertes.

Sans engagement. Bonne nouvelle, tous ces forfaits illimités sont dits sans engagement. Vous êtes donc libre d'en changer comme bon vous semble. Cette famille d'offres est d'ailleurs devenue majoritaire en France, au détriment des forfaits vendus avec un téléphone (lire l'encadré). En mars 2015, elles représentaient plus de 58 % des abonnements. Du coup, les opérateurs

multiplient les cadeaux susceptibles de fidéliser les abonnés, ou de les inciter à passer à une formule plus chère. Comment ? En ajoutant un volet international pour se servir de son smartphone à l'étranger (lire p. 38), ou des abonnements à des offres de musique (Deezer, Spotify, Napster), de vidéos (CanalPlay) ou de jeux vidéo. De quoi les pousser à consommer toujours plus de données ! ■



GETTY

Formules avec téléphone : de bonnes affaires ?

Envie de changer de mobile ? Les opérateurs vont vous proposer des forfaits avec achat d'un smartphone à petit prix. Ainsi, l'iPhone 6 de 16 Go flambant neuf vous sera offert à 199,99 € chez Numericable-SFR

au lieu des 709 €. Idem pour le Galaxy S6 en version 32 Go, affiché à 349 € chez Bouygues alors qu'il en vaut le double sans abonnement. Pour autant, est-ce de bonnes affaires ? Non, car l'abonnement


mensuel à partir de 40 € est alors bien plus élevé que sans mobile et cela vous engage sur douze ou vingt-quatre mois. Au final, forfait et téléphone vous coûteront de 10 à 20 % plus cher qu'achetés séparément.

les plus addicts peuvent surfer sur Internet à volonté

LE MOINS CHER NRJ MOBILE SFR	NRJ MOBILE SFR	PRIXTEL SFR	RED SFR	SOSH Orange	SOSH Orange	VIRGIN MOBILE SFR
Woot 3 Go	Woot 5 Go	Modulo Mobile	Série RED illimitée 3 Go	Forfait à 19,99 €	Forfait à 24,99 €	Moov'on
15,99 €	24,99 €	19,99 €	19,99 €	19,99 €	24,99 €	19,99 €
Fixes et mobiles	Mobiles en France. Fixes : France + 85 destinations	Mobiles : France, DOM, USA, Canada. Fixes : idem mobiles + Europe	Mobiles : France, DOM, USA, Canada. Fixes : France + 52 pays	Fixes et mobiles : France + DOM	Fixes et mobiles : France + DOM	Mobiles et fixes vers 69 pays
France	France	France	France	Depuis et vers la France, DOM + Europe / France + DOM	Depuis et vers la France, DOM + Europe / France + DOM	France
3 Go en 4G	5 Go en 4G	3 Go en 4G	3 Go en 4G	3 Go en 4G+	5 Go en 4G+	3 Go en 4G
Non	Non	Non	Non	Appels vers la France avec une appli, SMS gratuits en Europe	Voir p. 38	Appels, SMS et Internet gratuit le week-end en Europe
Une offre premier prix limitée à la France métropolitaine, donc hors DOM. À noter que la carte SIM coûte 5 €.	Pour 9 € de plus que le forfait Woot 3 Go, NRJ Mobile n'ajoute que 2 Go de données et les appels vers les fixes de 85 pays.	Le prix de ce forfait modulable s'adapte à votre consommation, passant de 5,99 à 24,99 €. L'international n'est pas inclus.	Une offre sans surprise. On lui préfère celle de Free, plus généreuse, ou de B&You, plus complète.	Cet excellent forfait inclut la 4G+. Les voyageurs apprécieront aussi les SMS illimités depuis et vers l'Europe.	Version musclée du forfait à 19,99 €. L'accent est mis sur Internet avec 5 Go/mois en France et 5 Go/an en Europe.	Sa spécificité : utilisation du mobile en Europe (appels, SMS, Internet), mais uniquement les week-ends.

FORFAITS LOW COST

Taillés sur



Ces offres procurent l'indispensable. Mais attention aux options payantes : comme les jeunes, les opérateurs en veulent toujours plus...

Mais qu'attendent les concurrents pour faire aussi bien ? Il y a trois ans, Xavier Niel, patron de Free, donnait un sérieux coup de pied dans la fourmilière des opérateurs en proposant le tarif le plus bas de l'histoire de la téléphonie mobile : 2 euros par mois. Pour ce prix, on disposait d'une heure d'appel et de 60 SMS, quand les offres comparables tournaient, elles, autour des 10 euros. En un an, le trublion des télécoms a conquis 5 millions de clients ! Forcés de prendre le train en marche, Orange, SFR et Bouygues ont développé leurs propres marques low cost : Sosh, RED et B&You... Mais elles restent un peu

plus chères. Free, lui, a maintenu son tarif, tout en doublant le temps d'appels et en ajoutant les SMS illimités et l'Internet mobile en 4G...

L'essentiel, sans le superflu. Ces offres ultraconcurrentielles ont dopé la demande. Les nouveaux clients se recrutent parmi quatre catégories d'utilisateurs. La première, c'est bien sûr toutes les personnes qui ne se servent du portable que pour fixer un rendez-vous ou demander s'il faut rapporter du pain. "Les forfaits Sosh ont été conçus pour des clients à la recherche de l'essentiel, explique un porte-parole d'Orange. Ils ont des usages basiques, émettent peu d'appels et ne surfent pas sur Internet depuis leur mobile. C'est pourquoi notre forfait à 4,99 euros n'inclut pas de volume de données."

Deuxième famille visée par ces "mini" forfaits : les collégiens. Un sacré potentiel pour les marques : l'Insee en compte 700 000 nou-

Le juste prix pour un usage basique

OPÉRATEURS Réseaux	MEILLEUR RAPPORT QUALITÉ/PRIX FREE MOBILE Free et Orange	AUCHAN TELECOM Orange et SFR	B&YOU Bouygues	COROLIS TELECOM SFR	LA POSTE MOBILE SFR	PRIXTEL SFR
Offre	Free Mobile	Mobile 2 h	B&You 2 h	Brio Liberté 2 h	SIM 2 h	Modulo
Prix mensuel	2 €	3,99 €	3,99 €	3,50 €	3,99 €	5,99 €
Appels	2 h	2 heures	2 heures	2 heures	2 heures	Illimité
SMS-MMS	Illimité	Illimité	Illimité	Illimité	Illimité	Illimité
Connexion Internet	3 G/4 G	4 G/3 G+	4 G	3 G	3 G+	Non
Volume de données	50 Mo/mois	Hors forfait : 0,10 €/Mo	Hors forfait : 0,05 €/Mo	Hors forfait : 0,05 €/Mo	Hors forfait : 0,05 €/Mo	—
Notre avis	La meilleure offre low cost. Inclut le surf en 4G avec 50 Mo de données. Confortable pour un usage modéré du Web, ce forfait est gratuit pour les abonnés Freebox. Carte SIM offerte.	Le tarif est peu compétitif et il faut encore ajouter quelques euros pour profiter confortablement du Web (3 €/mois pour 100 Mo ou 6 €/mois pour 500 Mo). Rajoutez 5 € pour la carte SIM.	Le forfait inclut le report des minutes, le blocage antidépassement, la VoIP et le partage de connexion. Une offre deux fois plus chère que celle de Free et sans volume de données.	Il faut activer l'option Internet si l'on souhaite naviguer sur le Web. Le forfait supérieur (Liberté 24/24) comprend 100 Mo de surf pour 9,50 €/mois, mais s'avère finalement moins intéressant.	Le plus petit forfait mobile de La Poste propose moins de fonctions que celui de Bouygues pour le même prix. Et il faut impérativement acheter le kit forfait SIM (dès 9,90 €) qui contient la carte SIM.	Ici, le forfait varie selon la consommation. Le premier prix n'ouvre pas l'accès au Net. L'offre supérieure est à 10,99 €, avec 100 Mo pour le Web. Attention aux options payantes comme le blocage du forfait !

mesure pour les jeunes

veaux chaque année. Ils font l'apprentissage de l'autonomie. Leurs parents souhaitent pouvoir les joindre, ne pas se ruiner et contrôler leurs usages. "Le choix d'un forfait sans données calme les tentations, résume Marc Laurier, directeur marketing offres mobiles de Bouygues Telecom. Et notre formule à 3,99 euros inclut une option gratuite de blocage pour éviter les dépassements." Souvent, les parents choisissent d'installer ces forfaits sur un téléphone mobile "à l'ancienne", limité aux seuls appels et SMS.

Le Wifi à la rescousse. Lorsqu'ils grandissent, les collégiens deviennent des lycéens puis des étudiants. Les besoins augmentent... mais pas le porte-monnaie. "Cette catégorie de population constitue le gros des rangs des forfaits RED, indique-t-on chez SFR. Notre offre à 5,99 euros inclut 100 mégaoctets de données par mois, ce qui est suffisant pour les petits usages." Pour

profiter davantage d'Internet, ces jeunes se rabattent sur le moindre hotspot Wifi.

Dernière famille de clients, moins nombreuse, celle qui rassemble les salariés bénéficiant d'un téléphone professionnel mais qui souhaitent, pour des raisons de confidentialité, bénéficier aussi – à prix modique – d'une ligne perso.

Ces forfaits low cost pourraient-ils être encore moins chers ou en proposer plus pour le même prix ? On est en droit de se poser la question. "On se fait de la marge avec 2 euros... vous vous faites avoir !" clamait haut et fort Xavier Niel lors du lancement de son offre Free Mobile. C'était il y a trois ans. Et vu les tarifs pratiqués aujourd'hui (jusqu'à 5,99 euros par mois), on aime à croire que les opérateurs ont encore une marge... de progression. ■



RED BY SFR SFR	SIM + SFR	SOSH Orange	VIRGIN MOBILE SFR
RED 2 h	Small	Sosh Mobile	Moov'on
5,99 €	2 €	4,99 €	4,99 €
2 heures	1 heure	2 heures	3 heures
Illimité	60	Illimité	Illimité
4 G	3 G	3 G	4 G
100 Mo/mois	Hors forfait : 0,20 €/Mo	Hors forfait : 0,05 €/Mo	100 Mo/mois
C'est plutôt raide : 3,99 € de plus que chez Free et peu d'avantages en sus. Une recharge de 20 Mo (1 €) est activée sitôt les 100 Mo atteints. L'accès Web se bloque après 4 recharges.	Même tarif que Free, en moins avantageux. Nombre de SMS limité et 1 h d'appels. Pour avoir plus, il faut passer au forfait Giant (20 €/mois), avec appels et SMS illimités et Internet 3G 500 Mo.	Ce forfait existe en version bloquée ou non. Deux heures d'appels seulement et un usage d'Internet facturé au mégaoctet, c'est un peu court face à l'offre de Virgin Mobile au même prix.	Un forfait pour les bavards, avec ses 3 h d'appels inclus. Pour le prix, l'offre Web aurait mérité d'être plus généreuse mais le tarif en cas de dépassement reste dans la norme. La carte SIM coûte 10 €.

Gare au hors forfait !

Rares sont les offres low cost qui incluent un volume de données pour accéder à Internet. Les connexions sont souvent facturées en plus, hors forfait, de 0,05 à 0,20 € le mégaoctet (Mo). C'est peu... mais gare, car la facture peut vite s'alourdir. Aussi, tentez d'évaluer votre consommation. Surfer une heure sur le Web revient à consommer 15 Mo. Rapatrier un e-mail, sans pièce jointe, 100 Ko (comptez 1 Mo avec pièce jointe). Télécharger une appli : environ 5 Mo. Travailler une heure sur YouTube : 150 Mo. Même en faisant un peu attention, le volume de données peut vite tourner autour des 100 Mo par mois. À 0,05 € le mégaoctet au minimum, c'est déjà 5 € de plus sur la facture...

GETTY - FOTOLIA

FORFAITS POUR GLOBE-TROTTERS

Évitez les mauvaises surprises en voyage



À l'étranger, la facture de téléphone peut vite exploser. Voici les meilleurs forfaits pour partir l'esprit serein.

Dès que vous posez le pied hors de France, votre smartphone n'est plus votre meilleur ami. Passer un coup de fil pour signaler que vous êtes bien arrivé, repérer l'emplacement de l'hôtel sur Google Maps ou envoyer des photos sur Facebook n'a plus rien d'anodin ! Heureusement, quand vous voyagez dans l'Union européenne, la note est aujourd'hui moins salée. Depuis 2007, la Commission impose en effet aux opérateurs mobiles de ses 28 pays membres de baisser leurs tarifs d'itinérance (roaming) en

fixant chaque année des plafonds. Grâce à cette initiative, les prix ont diminué de plus de 80 % en sept ans. Il n'en reste pas moins que toute communication émise hors forfait demeure coûteuse.

Nous vous conseillons d'opter pour un abonnement incluant l'usage du mobile dans certains pays d'Europe. Pas besoin de choisir forcément une offre très chère : Free Mobile, B&You et Sosh proposent des forfaits compris entre 20 et 30 euros qui vous satisferont. Le minimum est de pouvoir appeler et envoyer des SMS gratuitement vers l'Hexagone. Attention, recevoir des appels restera facturé hors forfait, sauf chez Free Mobile et Orange qui incluent ceux reçus de France. Besoin de surfer sur le Net ? Privilégiez les offres avec des plafonds mensuels, faciles à maîtriser. ■

Utilisez votre smartphone hors de France sans casser votre tirelire

OPÉRATEURS Réseaux	B&YOU Bouygues Telecom	LE MOINS CHER FREE MOBILE Free et Orange	LE PLUS COMPLET NUMERICABLE-SFR SFR	ORANGE	SOSH Orange
Offre	24/24 5 Go (voir p. 34)	Forfait à 19,99 € (voir p. 34)	Power 5 Go (voir p. 38)	Origami Play 3 Go SIM (voir p. 38)	Forfait à 24,99 € (voir p. 35)
Prix mensuel	29,99 €	19,99 €	33,99 €	32,99 €	24,99 €
Appels et SMS depuis l'étranger vers la France	Gratuits en Wifi avec l'appli World&You depuis le monde entier et en 4G depuis l'Europe, les DOM, les États-Unis et le Canada.	Gratuits vers les fixes et mobiles depuis 25 destinations (Europe et Canada)*	Gratuits 15 jours par an depuis l'Europe et les DOM	3 h d'appels émis et reçus depuis l'Europe, les DOM, la Suisse et Andorre. SMS gratuits depuis et vers ces mêmes pays.	Gratuits en Wifi avec l'appli Libon depuis le monde entier
Appels et SMS vers le pays visité	Payants (hors forfait)				Appels payants et SMS gratuits depuis l'Europe et les DOM
Internet à l'étranger	5 Go en Europe et dans les DOM*	Décompté des 3 Go du forfait depuis 25 destinations (Europe et Canada)*	Décompté des 5 Go du forfait, 15 jours par an, en Europe et dans les DOM	3 Go par an depuis l'Europe, les DOM, la Suisse et Andorre	5 Go par an depuis l'Europe et les DOM
Notre avis	Offre alléchante pour l'Europe : appels et SMS gratuits vers la France, plafond d'Internet élevé. Forfait à 39,99 € pour avoir les SMS et appels gratuits depuis l'Europe.	Le forfait le moins cher pour voyager. Il inclut les SMS et les appels depuis et vers le pays visité. 3 Go de données servent aux connexions Internet en France et à l'étranger.	Séduisant si l'on ne part pas souvent. Comme chez Orange, l'engagement est sur 1 an. Appels, SMS et Internet gratuits 15 jours par an en Europe et dans les DOM.	Simple mais contraignant. Appels, SMS et Internet gratuits, mais les plafonds de consommation alloués sont très bas. Autre contrainte, l'engagement sur 12 mois.	Meilleur rapport qualité/ prix. Appels et SMS gratuits en Wifi avec une appli. En Europe, SMS gratuits depuis et vers l'étranger. Seul le plafond Internet nous semble faible.

GETTY

*Limité à 35 jours par an.



À LA POINTE DE L'INNOVATION



4G

DAS : 0,471 W/kg



G FLEX 2 – 5,5" P-OLED FULL HD Écran incurvé

Processeur Octa-Core 2 Ghz – Mémoire vive 2 Go – Android 5.0 Lollipop
Appareil photo 13 Mpx

649€

Dont 0,01€ d'éco-part.

RueduCommerce.com

RCS Bobigny B 422 797 720 - 44-50, avenue du Capitaine Glarner, 93 585 St Ouen Cedex – Offre valable du 26 mai au 15 juin 2015 dans la limite des stocks disponibles. Prix indiqués hors frais de livraison. Photos non contractuelles. Voir conditions sur site. Le DAS (débit d'absorption spécifique) des téléphones mobiles quantifie le niveau d'exposition maximal de l'utilisateur aux ondes électromagnétiques, pour une utilisation à l'oreille. La réglementation française impose que le DAS ne dépasse pas 2 W/kg.

QUADRUPLE PLAY

Groupez vos abonnements pour économiser

Réaliser jusqu'à 20 euros d'économies par mois en toute légalité, ça vous tente ?

Le téléphone fixe, le mobile, Internet et des centaines de chaînes de télé en un seul forfait, c'est possible ! Appelées quadruple play, ces offres 4 en 1 sont bel et bien aussi avantageuses qu'elles en ont l'air. D'après nos calculs, vous pouvez réaliser entre 4 et 20 euros d'économies par mois, soit une remise de 5 à 20 % par rapport à des abonnements séparés. Le tarif varie plus en fonction de l'abonnement mobile choisi que de l'offre Internet fixe. Surtout, c'est le nombre d'heures d'appels et le plafond de consommation de données qui font

la différence. Mieux vaut donc bien connaître ses besoins. Comptez autour de 40 euros pour des offres comprenant deux heures d'appels et une box ADSL. Free est le moins cher avec sa Freebox Révolution à 37,97 euros, plus un forfait mobile deux heures et SMS-MMS illimités... offerts ! Pour bénéficier des

appels illimités sur votre téléphone, il vous en coûtera environ 50 euros, Virgin ayant le prix le plus bas avec son offre Mobile + Box à 44,98 euros.


Encore plus intéressantes que le quadruple play, les offres multilignes : si au sein d'une même famille vous possédez plusieurs abonnements mobiles, regroupez-les chez un seul opérateur. À la clé, des remises allant jusqu'à 10 % par abonnement ajouté, une économie mensuelle appréciable. C'est aussi une façon de vous simplifier la vie avec une seule facture pour vos forfaits et de mieux suivre la consommation de vos enfants. Les opérateurs ont tout intérêt à consentir une telle ristourne, car les clients ainsi férés ne sont pas près de changer de prestataire... ■



Des forfaits 4 en 1 moins chers que les offres à l'unité

OPÉRATEURS Réseaux	LE PLUS COMPLET FREE MOBILE Free et Orange	NUMERICABLE-SFR SFR	ORANGE SFR	SOSH Orange	LE MOINS CHER VIRGIN MOBILE SFR
Offre	Freebox Révolution + forfait à 15,99 €	Série limitée Power 20 Go	Open Play	Sosh mobile + Livebox Play	Mobile+ box
Prix mensuel	53,96 €* 	65,98 €	57,99 €	52,98 €* 	44,98 €
Réduction	- 4 € par mois	- 10 € par mois	- 16 € par mois	- 5 € par mois	- 10 € par mois
Offre fixe	ADSL, VDSL2 ou fibre. Appels illimités vers mobiles en France + DOM, vers fixes de plus de 100 pays. 200 chaînes TV.	Fibre. Appels illimités vers mobiles en France + DOM et vers fixes de plus de 100 pays. 200 chaînes TV.	ADSL ou VDSL2. Appels illimités vers mobiles en France + DOM, vers fixes de plus de 100 pays. 160 chaînes TV.	ADSL, VDSL2 ou fibre (5 €/mois). Appels illim. vers mobiles en France + DOM, vers fixes de plus de 100 pays. 160 chaînes TV.	ADSL. Appels illimités vers fixes de 80 destinations. 170 chaînes TV.
Offre mobile	Appels illimités France + DOM, SMS-MMS illimités depuis DOM et Europe. 20 Go d'Internet en 4G (110 Mbit/s). Appels, SMS illimités vers fixes et mobiles, 35 jours/an depuis 25 pays.	Appels illimités France + DOM, SMS-MMS illimités. 40 Go d'Internet en 4G (115 Mbit/s). Appels, SMS-MMS et Internet illimité 15 jours/an depuis Europe et DOM.	Appels illimités France + DOM, SMS-MMS illimités France. 3 Go d'Internet en 4G (223 Mbit/s). 3 h appels/an, SMS illimités, 3 Go d'Internet/an depuis Europe et DOM.	Appels illimités France + DOM. 3 Go d'Internet en 4G+ (223 Mbit/s). SMS illimités depuis et vers Europe.	Appels illimités France + DOM. SMS-MMS illimités en France. 20 Go d'Internet en 4G (115 Mbit/s). Appels et SMS illimités depuis et vers Europe le week-end.
Notre avis	Free propose le meilleur rapport qualité/prix. Les abonnés Freebox voient leur forfait mobile baisser, à 15,99 €. Une offre parfaite pour la maison, la France et l'étranger.	Numericable-SFR fait fort avec un forfait inédit de 40 Go de données en 4G. Hélas, il reste élitiste. L'offre TV est de qualité. Attention, vous devez vous engager sur 12 mois.	Le forfait le plus équilibré de l'offre Open d'Orange, avec la Live Box Play et un forfait mobile illimité de 3 Go. Une seconde carte SIM est offerte. Engagement sur 12 mois requis.	Une offre bon marché qui combine la dernière génération de Livebox et le forfait sans engagement 3 Go de Sosh. Soit - 9 % par rapport aux forfaits pris séparément.	L'offre la moins chère, avec la Box Evolution de SFR et un forfait 4G 20 Go de données mobiles. Les appels illimités depuis la box vers les mobiles coûtent 4 € par mois.

* Avec l'option TV.



CONSEILS Comment changer de forfait sans peine

Basculer d'un opérateur à un autre peut se faire au meilleur prix, à condition d'avoir le mode d'emploi.

C'est décidé : après avoir épluché les tableaux de notre dossier, vous allez quitter votre opérateur mobile. Un prix plus alléchant, des services mieux étoffés, une meilleure couverture réseau... Les raisons de changer ne manquent pas. Mais avant de vous engager auprès du nouveau, prenez ces quelques précautions.

● Vérifiez la date butoir de votre abonnement

Ne vous emballez pas trop vite. Avant de vous ruer dans la première boutique concurrente venue, vérifiez que le contrat vous liant à votre opérateur mobile actuel arrive bientôt à échéance. Pour le savoir, c'est simple. Composez sur votre mobile le 3179. Un message vocal vous informera de la date à laquelle votre engagement se termine. Vous recevrez également dans la minute l'information par SMS. Il est pré-

férable d'attendre l'échéance du contrat pour éviter les pénalités.

● Tentez une négociation avec votre opérateur actuel

Si vous disposez d'un forfait avec engagement (douze ou vingt-quatre mois), faites savoir au service client de votre opérateur votre intention d'y mettre fin. Face à une ancienneté importante, il tentera peut-être de vous garder au moyen d'une proposition commerciale intéressante. N'attendez pas une ristourne, mais plutôt l'ajout gratuit de prestations habituellement payantes ou un renouvellement de smartphone à prix attractif.

● Calculez le coût de votre résiliation

Vous avez souscrit un abonnement sur douze mois et il vous en reste quatre à tirer ? En cas de résiliation, vous devrez régler les quatre mensualités restantes. Si vous êtes engagé sur vingt-quatre mois, vous devrez vous acquitter des quatre mensualités donc, plus un quart des mensualités du treizième au vingt-quatrième mois. Si vous payez 25 euros par mois,

par exemple, vous débourserez 175 euros [$4 \times 25 + 12 \times (25 : 4)$]. Pour les forfaits sans engagement, c'est plus simple. Signifiez votre décision en ligne depuis l'espace client ou par lettre recommandée. La résiliation du contrat prend effet dans les dix jours suivant la réception de la demande. Vous devez vous acquitter de votre abonnement et des communications passées durant ce laps de temps.

● Ne partez pas sans RIO

Le RIO (Relevé Identité Opérateur) est la clé pour conserver votre numéro de mobile en basculant chez un autre opérateur. Si vous avez composé le 3179 pour connaître la date du terme de votre contrat, votre numéro RIO vous a été communiqué dans le SMS que vous avez également reçu. Vous en aurez besoin.

● Désimlockez votre smartphone

Vous avez acheté votre smartphone en souscrivant un forfait auprès de votre opérateur actuel ? Il y a fort à parier que celui-ci soit verrouillé et ne fonctionne que sur son réseau. Avant de quitter votre opérateur, demandez donc le "désimlockage" de votre appareil. C'est gratuit si vous avez plus de six mois d'abonnement. Vous devrez fournir le numéro IMEI de votre téléphone (tapez *#06# pour le connaître). Si vous êtes abonné depuis moins de six mois, l'opération est payante. Elle peut s'effectuer dans les boutiques de téléphonie mobile moyennant quelques dizaines d'euros.

● Passez à l'acte

Si vous avez un contrat sans engagement, signifiez votre résiliation avant de signer ailleurs (en n'oubliant pas de préciser au nouvel opérateur votre RIO afin de conserver votre numéro). Si vous avez un abonnement, ne le résiliez pas. Votre nouvel opérateur va se charger de tout. Il ne vous restera plus qu'à attendre votre nouvelle carte SIM. ■

Gardez un œil sur ce



Finis les abonnements coûteux pour surveiller son domicile. Une nouvelle génération de caméras connectées fait office de chien de garde et vous alerte sur votre mobile en cas d'intrusion.

C'est la hantise de tout vacancier : découvrir, à son retour, son logement dévasté et dépouillé de ses biens de valeur. Un cauchemar qui devient trop souvent réalité. Entre 2008 et 2013, le nombre de cambriolages a doublé ! La parade consiste à s'équiper d'un système de surveillance. La bonne nouvelle, c'est qu'il n'y a plus besoin de recourir

aux offres des sociétés de gardiennage, des compagnies d'assurances ou des opérateurs téléphoniques, souvent chères, soumises à abonnements et nécessitant l'intervention d'un technicien. Une nouvelle génération de systèmes de sécurité connectés arrive.

Gardien de poche. Garder un œil chez soi est plus simple que jamais. Branchez l'une des petites caméras de surveillance à votre ordi pour configurer sa liaison Wifi, puis dé-

qui se passe chez vous



Design élégant, multifonction, discrète, la caméra de surveillance connectée est un redoutable cerbère. Rien ne lui échappe !

Gare à l'espionnage des voisins !

Précieux avantage des caméras connectées : leur facilité d'installation. Elles sont autonomes, il est donc possible de les placer n'importe où. Toutefois, réfléchissez à deux fois avant de les poser. Pour des raisons d'efficacité, disposez-les de préférence dans un angle d'une pièce principale, un peu en hauteur, de façon à ce que leurs objectifs grand angle embrassent l'ensemble du lieu. Veillez aussi à respecter la loi. Il est interdit de filmer chez vos voisins ou dans la rue sans l'autorisation des intéressés. Vérifiez que votre caméra ne cadre que votre demeure. Et même chez vous, filmer n'importe qui sans son accord préalable est interdit. Prévenez les personnes qui travaillent pour vous (baby-sitter, femme de ménage...) de la présence de cette caméra.

branchez son câble et posez-la dans l'angle d'une pièce. Une fois l'application associée installée sur votre smartphone, vous pourrez regarder à distance ce qui se passe chez vous, voire, communiquer oralement avec les personnes présentes dans votre salon. Évidemment, elles sont également accessibles depuis un PC connecté au Web. Les meilleurs systèmes s'accompagnent de détecteurs d'intrusion à fixer sur les portes et les fenêtres, ainsi que

d'une alarme. Précieux, car selon l'Observatoire national de la délinquance et de la réponse pénale (ON-DRP), 95 % des cambrioleurs prennent la fuite quand retentit la sirène.

Ces nouveaux équipements se distinguent par leur design élégant, mais aussi par leurs multiples fonctions. L'un joue aussi les ampoules électriques, l'autre le détecteur de présence, le babyphone ou l'outil d'analyse de l'air... La plupart des caméras peuvent communiquer ●●●



Depuis votre mobile iOS ou Android, surveillez les allers et venues à votre domicile.



AWOX CAMLIGHT • 200 € env.

Une belle lampe qui garde un œil sur votre maison

Sous des allures décoratives, ce globe intègre une ampoule basse consommation (Led) et une caméra de surveillance motorisée et contrôlée par Wifi. Vissez-la sur une douille et appairez-la à votre mobile Android ou iOS, la CamLight enregistrera en continu des vidéos en 720p sur sa carte SD (jusqu'à sept jours avec une carte 32 Go). Elle peut même filmer dans le noir grâce à son capteur infrarouge. Dès que le capteur de mouvement détecte une présence, le système envoie une alerte sur votre smartphone. Vous pourrez alors contrôler immédiatement ce qui se passe, soit sur votre mobile soit en vous connectant sur un compte Web.

► www.awox.com

NOTRE AVIS Un produit original et intelligent, mais parfois difficile à placer de façon optimale et dépourvu de batterie.

- Caméra HD 720p • Ampoule Led 7 W • Vision motorisée multi-angle • Vision nocturne 10 m • Équipement micro et haut-parleur intégrés, détecteur de mouvement
- Stockage carte SD • Réseau Wifi



DROPCAM • 270 € env.

Clairvoyante et programmable

Rachetée récemment par Nest, devenue elle-même filiale de Google, la société Dropcam produit deux modèles de caméras connectées. La version de base est équipée d'un capteur HD 720p et d'un objectif grand angle de 130°, et se contrôle à distance en Wifi depuis un mobile Android ou iOS. Son point fort ? Sa compatibilité avec l'environnement Nest (un thermostat connecté et un détecteur de fumée). On peut ainsi automatiser diverses tâches : activer la caméra, placer le thermostat en mode absence lorsqu'on s'en va, ou encore lancer l'enregistrement vidéo en cas d'alerte incendie.

► www.dropcam.com

NOTRE AVIS Une offre séduisante au design ultracompact. Dommage qu'elle n'intègre pas de batterie et qu'il faille s'abonner à un service cloud pour sauvegarder les images.

- Caméra HD 720p grand angle 130° • Zoom X8
- Équipement micro et haut-parleur intégrés
- Vision nocturne par Leds infrarouges • Alimentation secteur • Réseau Wifi dual band 2,4 et 5 GHz



GIROPTIC 360CAM • 500 € env.

Une surveillance tous azimuts

Ce drôle d'objet équipé de trois objectifs est d'abord une caméra d'action conçue pour capturer à 360° tout son environnement en HD. Elle se destine donc à filmer des vidéos immersives qui seront visualisées à l'aide d'un smartphone ou d'un casque de réalité virtuelle. Mais il suffit de lui ajouter son adaptateur pour douille d'ampoule (une option à 79 €), qui l'alimentera en électricité, pour qu'elle remplisse un rôle de caméra de vidéosurveillance, suspendue au plafond ou sur un lampadaire. Les images en 2 048 × 1 024 sont enregistrées sur une carte SD ou transmises sans fil à un smartphone.

► www.giroptic.com

NOTRE AVIS La qualité des enregistrements sur carte SD est remarquable. Une fois installée comme une ampoule, la caméra perd sa batterie. Il ne lui manque qu'un détecteur de présence.

- Capteurs 3 de 8 Mpxels, 1024 x 2 048 à 30 fps • Étanche IPX 8 • Équipement 3 micros inclus • GPS • Stockage carte SD • Connectique USB • Réseau Wifi 802.11b, g, n

Optez pour une caméra qui se visse comme une ampoule et filme les intrus à leur insu

avec d'autres appareils (thermostat, détecteur d'intrusion, serrures électriques...), voire "collaborer" avec eux en fonction de scénarios programmables. Par exemple sur votre mobile, il est possible de paramétrer

une alerte dès qu'un mouvement est détecté ou un enregistrement vidéo lorsque la porte d'entrée s'ouvre. Les yeux de la caméra filment en HD, même dans le noir. Les photos sont stockées dans leur mémoire interne, sur une carte SD ou un serveur distant (la sauvegarde des vidéos en ligne requiert parfois un abonnement). Des produits séduisants, d'autant qu'ils sont moins coûteux que les solutions tradition-

nelles de télésurveillance : de 200 à 500 euros pour notre sélection, contre plusieurs milliers d'euros pour une installation spécialisée. **Sous conditions.** Mais s'ils présentent de nombreux avantages, ils ne remplissent efficacement leur mission qu'à certaines conditions. D'abord, il est indispensable de bénéficier d'un bon réseau domestique. Car les caméras transmettent leurs images et communiquent avec

L'ESPRIT TRANQUILLE EN VACANCES



ICONTROL PIPER • 200 € env.

Paramétrez un grand nombre d'actions

Discreète et facile à installer, cette caméra est assortie d'une alarme et de capteurs de mouvement, de température, d'humidité, de son et de lumière. On paramètre donc des alertes selon les événements détectés, par exemple "envoie un SMS quand un mouvement est capté par la caméra". Autre bon point : elle utilise le protocole de communication Z-Wave, très répandu parmi les objets connectés, ce qui la rend compatible avec un grand nombre de modules (ouverture de porte, détecteur de fumée...). La programmation d'action (par mobile uniquement) s'en trouve élargie.

► www.iconcontrol.com

NOTRE AVIS La possibilité de contrôler les modules Z-Wave et sa batterie de secours en font un outil polyvalent.

• Capteur CMOS Omnivision 1080 x 1920 • Contrôleur Z-Wave • Équipement micro, haut-parleur, sirène 105 db • Adaptateur 7,5 W et batterie de secours • Mémoire 128 Mo DDR2 RAM, 256 Mo flash • Réseau Wifi 802.11b, g, n



MYFOX HOME ALARM • À PARTIR DE 500 €

Très sensible, elle vous alerte avant l'effraction

Voici le seul système (en précommande pour le moment) capable de détecter les tentatives d'effraction avant que le cambrioleur ouvre la porte. La caméra est associée à des capteurs de vibrations qui se placent sur les portes et fenêtres. On désactive l'ensemble en rentrant chez soi grâce à un badge NFC et l'objectif de la caméra s'obture. L'appli indique aussi qui entre et sort de la maison. En cas de coupure électrique, le système reste actif six heures (carte SIM en option).

► www.getmyfox.com

NOTRE AVIS Bénéficier de l'offre complète (caméra, capteurs et alarme) coûte cher, mais ce système est le plus efficace.

• Capteur HD 720p à 30 fps, grand angle 130° • Zoom X2 • Batterie de secours intégrée • Mémoire interne et enregistrement cloud (payant) • Réseau Wifi 802.11b, g, n



WITHINGS HOME • 200 € env.

Elle détecte aussi le bruit

Cette élégante caméra filme en HD 1080 à 30 images par seconde, même dans la nuit. Avec son appli iOS et Android, on observe ses images, on zoome (jusqu'à 12x) et on écoute les sons captés par ses micros. On peut même communiquer avec les personnes à proximité. En fonction de certains événements (détection de mouvement, de bruit...), elle transmet ses clichés dans le cloud (gratuitement pour les photos, 7,90 €/7 jours ou 14,90 €/30 jours pour les vidéos) et envoie une notification sur le smartphone.

► www.withings.com/fr

NOTRE AVIS Sans batterie, elle semble plus conçue pour rester en lien avec ses proches que pour assurer la sécurité chez soi.

• Capteur CMOS 5 Mpxels • Vision nocturne avec filtre IR • Zoom X12 • Équipement 2 micros digitaux • Haut-parleurs 2 x 2 W • Alimentation USB et secteur • Réseau Wifi 2,4 GHz

d'autres matériels par l'intermédiaire de la box Internet familiale. Puis la qualité des photos dépend du débit du réseau. En deçà de deux mégabits par seconde, la résolution sera dégradée et le nombre d'images par seconde diminué. Enfin, tenez compte de la portée du Wifi. Dans une maison à étages, reliez vos équipements avec un adaptateur CPL ou un répéteur sans fil. Et si vous vivez en pavillon, vérifiez que la surveillance fonctionne même sans courant. Il est aisé pour un cambrio-

leur de couper, depuis l'extérieur, l'arrivée électrique de la maison. Préférez donc une caméra avec batterie qui prendra le relais pendant plusieurs dizaines de minutes. Son système d'alerte ne doit pas, lui non plus, reposer uniquement sur une liaison Internet, car la box cessera d'être opérationnelle si l'électricité est interrompue. D'où l'intérêt des produits avec cartes SIM.

Les compagnies d'assurances ne baissent pas encore votre prime si vous installez une alarme ou une caméra de surveillance. En revanche, elles s'intéressent de près à ces pro-

duits connectés. En décembre dernier, Allianz a signé avec Google pour proposer le détecteur de fumée Nest aux clients de son assurance habitation. Et AXA discute avec des fournisseurs (MyFox, Kiwatch ou Withings) pour les intégrer à sa formule AXA Assistance : en cas d'alerte, des agents interviendraient à distance ou sur les lieux.

Inutile, toutefois, d'attendre l'aide de votre assureur pour vous prémunir des cambriolages... Mieux vaut découvrir notre sélection des six offres les plus intéressantes du moment. ■

DIDIER SANZ

SANTÉ CONNECTÉE

Mettez un médecin dans votre poche

Entre vrais malades qui doivent s'autosurveiller et hypocondriaques à rassurer, l'e-santé se met à la portée de tous.

Vous avez reçu un nouveau message à 12 h 47. "Bonjour, c'est Annie Rosescou, la directrice de l'école Saint-André de Reims. Votre fils vient d'être hospitalisé, rappelez-moi au plus vite..." Le 16 février dernier, le sang d'Auréline Croiseaux n'a fait qu'un tour. Heureusement, à peine arrivée à l'hôpital, le verdict se voulait rassurant : Matthieu (9 ans) a fait un simple malaise, suite à une crise d'hyperglycémie. "Il a mal rempli son carnet d'autosurveillance et du coup, ses injections étaient mal dosées", soupire la maman. Depuis ses 5 ans, son enfant souffre d'un diabète de type 1, son pancréas ne produisant pas assez d'insuline. Aussi, pour éviter des troubles, il doit s'ausculter cinq fois par jour en suivant un protocole très strict. D'abord, se piquer le doigt pour étaler une goutte de sang sur une bandelette à

placer dans un lecteur de glycémie afin de consigner les résultats sur son carnet. De quoi fournir à son médecin des infos sur son état de santé à l'heure près. Mais ce rituel est si chronophage que de nombreux diabétiques renoncent à ce suivi méticuleux. Grave erreur aux conséquences parfois dramatiques pour cette maladie "qui touche plus de 4 millions de Français", rappelle Gérard Raymond, patron de la Fédération française des diabétiques. De quoi susciter l'intérêt des industriels...

Tracker de diabète. Prévu pour la fin 2015, un objet tout en un risque bien de révolutionner le quotidien des diabétiques. Son nom ? Le VigiPen. D'un côté, il effectue la mesure de glycémie ; de l'autre, il dispose d'une seringue pour injecter l'insuline. Ces capteurs envoient les données au smartphone du patient par Bluetooth. Reste plus qu'à partager ses résultats par e-mail avec son médecin. Attendu comme le messie, ce stylo est promis au succès, comme nombre d'appareils de santé électronique.

Et les pronostics d'aller bon train. D'ici à 2020, le marché de l'e-santé devrait croître de 7% par an. En lecteur averti, vous avez noté nos ●●●



Prévenir les problèmes d'insuffisance respiratoire

Un oxymètre mesure la quantité d'oxygène dans le sang et le pouls, des infos utiles pour les individus atteints de maladies chroniques comme l'asthme. Il suffit d'insérer un doigt dans l'appareil pour visualiser les mesures. Une personne en bonne santé affiche une saturation d'oxygène supérieure à 95 % et un pouls au repos entre 60 et 100 battements par minute.

iHealth Air (80 € env.)



Soulager des douleurs musculaires

Le Bluetens est un boîtier de commandes auquel se branche un câble composé de quatre électrodes autocollantes, à appliquer sur la partie du corps à traiter. On lance l'application, on choisit la zone de traitement (bras, coude, épaules, dos, torse, cuisses...), puis le programme (fitness, relaxation, soin). Simple à utiliser, cet appareil constitue un excellent complément aux séances de kinésithérapie.

Bluetens (150 € env.)



Pour ne plus se faire un sang d'encre

Comparé avec un tensiomètre de médecin lors d'une visite médicale, le Feel délivre une mesure de pression artérielle fiable. Capable aussi d'évaluer la fréquence cardiaque et l'onde du pouls, c'est le compagnon idéal pour les personnes souffrant de maladie cardiaque. Facile d'accès, l'appli affiche ensuite les infos sur des graphiques. À noter, l'objet n'est compatible qu'avec les produits iOS.

iHealth Feel (100 € env.)



Dites adieu aux lombagos

Discret, ce patch se porte dans le dos sous n'importe quel vêtement grâce à des pastilles magnétiques. Un capteur intégré vibre dès qu'on adopte de manière prolongée une mauvaise position pour son dos. L'appli accepte de paramétrer les préférences (fréquence de vibrations, intensité...) et de suivre l'évolution de votre tenue. Pratique au bureau !

Lumo Lift (70 € env.)



Faciliter la vie des diabétiques

S'appuyant sur une première génération de trackers de diabète appelé Bee déjà lancée par Vigilant, mais qui exigeait encore des actions manuelles, voici la première solution 100 % automatisée de suivi des diabétiques. Votre smartphone devient votre carnet d'autosurveillance. Le partage des données via l'appli se fait par e-mail. Le prototype reçu en test nous a convaincus.



Vigilant VigiPen (200 € env.)
Disponible fin 2015



Sous toutes les coutures

Le MyBody Balance (lire n° 815, p. 54) décortique quatre infos essentielles de la morphologie : les masses grasseuse, musculaire, osseuse et le taux d'hydratation. L'appareil se sert de la bio-impédance multifréquence, un procédé de mesure utile aux nutritionnistes. Le MyBody s'adresse aux personnes suivant un régime alimentaire particulier.

MyBody Balance (250 € env.)



Ces appareils de santé connectés sont promis à un bel avenir : ils peuvent sauver des vies

nombreux tests de bracelets et de balances connectés qui ne cessent d'alimenter les linéaires. Mais, il faut distinguer les appareils de bien-être et ceux directement liés à la santé, comme le souligne Christophe Nasalik, médecin généraliste dans la Marne. "Les trackers d'activité, bracelets ou montres incitent une personne en bonne santé à faire plus de sport quand de nouveaux outils se spécialisent dans le suivi quotidien d'une maladie chronique."

Instruments médicaux. Vous souffrez d'insuffisance respiratoire ? Optez pour un oxymètre. Vous êtes sujet à l'hypertension ? Mesurez-la avec un tensiomètre. Ces instruments autrefois réservés aux médecins sont désormais accessibles à tous, d'autant qu'ils fonctionnent de pair avec tous les smartphones. À une nuance près, l'automesure ne signifie pas pour autant l'autodiagnostic. Rien ne remplacera l'avis d'un spécialiste. "L'idée est plutôt d'envoyer ses résultats à son praticien pour qu'il évalue si une consultation est nécessaire", précise le docteur Nasalik. Une logique à même de réduire à terme le trou béant de la sécurité sociale (10 milliards d'euros) et de désengorger les salles d'attente de



Nicolas Postel-Vinay, fondateur d'Automesure.com et de l'appli Hy-Result

“ Sans une éducation médicale, gare aux mesures faussées ”

Les prises s'effectuent six fois par jour pendant au moins une semaine (trois au réveil et trois au coucher). La consommation de café et de tabac dans l'heure précédant la prise est proscrite, la mesure se fait assis et en silence... Sans respecter certaines règles, on biaise soi-même ses mesures ! Ensuite, comment les interpréter ? Tout dépend de

vos parcours médical, la tension se réfère à une moyenne qui n'est pas valable pour tout le monde. L'appli Hy-Result demande donc des infos très précises (fumeur, antécédents...). Ensuite, l'algorithme vulgarise la lecture des résultats (graphique et légendes) pour un niveau de compréhension accessible à tous. C'est un outil gratuit et confidentiel.

certaines spécialités. Ainsi, avec l'appareil d'électrostimulation de Bluetens apte à apaiser les douleurs musculaires, "le patient reçoit des programmes d'électrothérapie personnalisés, histoire d'être soulagé entre deux rendez-vous", explique François Chatagnier, kiné et cofondateur de Bluetens. Ainsi, le lien avec le médecin évolue, le patient se responsabilise et fait un premier pas dans la télémedecine.

Parfois, l'automesure apporte des bénéfices insoupçonnés. Avec les tensiomètres connectés, plusieurs études démontrent que la pression artérielle mesurée à domicile est de cinq à sept points inférieure à celle mesurée en consultation. "Cette différence est liée à l'effet blouse blanche où la seule présence d'un soignant augmente le stress du

patient", explique Nicolas Postel-Vinay, fondateur du site spécialisé dans l'analyse de l'hypertension Automesure.com. Prendre ses mesures chez soi, puis convenir avec son médecin d'un envoi régulier des résultats permettrait donc d'adapter de manière plus précise le traitement. **Données très personnelles.** À long terme, ces échanges électroniques pourraient alimenter le dossier médical personnel (DMP), ce fichier informatique dans lequel tout le suivi médical d'un individu est consigné. Se pose alors l'épineuse question du secret des données. Toutes les mesures relevées par les smartphones se retrouveront-elles sur des serveurs de compagnies privées ? À la merci d'assureurs qui n'hésiteront pas à adapter leurs contrats en fonction de notre (mé) forme ? C'est déjà le cas aux États-Unis (lire l'encadré ci-contre).

Une chose est sûre, après plusieurs semaines de tests et en se montrant très vigilants sur ce point, nous avons trié le bon grain de l'ivraie et retenu des outils dignes de confiance. Certains ont même réussi à rassurer les nombreux hypocondriaques qui sommeillent dans notre rédaction. Nouveau message reçu à 17 h 32. "Bonjour Fouad, ici votre médecin, j'ai reçu votre e-mail, votre tension de 12/7 est excellente. À dans un mois, comme convenu." Ouf ! ■

FOUAD BENCHEMAN

Données médicales, la nouvelle lubie des assureurs

A Boston, la compagnie John Hancock annonce 15 % de remise sur ses offres d'assurance décès, si le client accepte de porter un bracelet connecté. L'idée d'échanger ses données personnelles contre une ristourne fait son chemin dans le domaine du bien-être connecté et pas uniquement aux États-Unis. La preuve, l'an dernier, le français

AXA a conclu un partenariat avec Withings, qui commercialise des trackers d'activité. But officiel ? Proposer des offres d'assurance plus adaptées à ses clients. Mais le domaine de la santé connectée est quelque peu différent. "Avec la seringue VigiPen, aucun risque de fuites. Nous utilisons les serveurs hautement sécurisés de l'Afip, un organisme spécialisé dans

les échanges informatiques entre les professionnels de santé", affirme Laurent Nicolas, fondateur de la société Vigilant. Les infos envoyées à votre médecin resteront donc strictement personnelles. Le seul risque ? "Qu'on vous vole votre smartphone ou que votre praticien trahisse le secret médical." En France, Hippocrate veille encore au grain.



**Deux ciné-chèques
OFFERTS ***

Pour l'achat d'un CPL AV1200

Entrez Dans Une Nouvelle Ère De Solution Réseau Avec
Le Kit CPL **AV1200** !

HomePlug AV2



Kit d'adaptateurs CPL AV1200
avec prise Gigogne, 3 ports Gigabit

TL-PA8030P KIT

Kit d'adaptateurs CPL AV1200
avec prise Gigogne, 1 port Gigabit

TL-PA8010P KIT



HomePlug AV2
1200Mbps



2x2
MIMO



Port Ethernet
Gigabit



Prise
Gigogne



Plug
and Play



amazon.fr



LDLC.com
BOUTIQUE EN LIGNE



GROSBILL.COM
groupe Auchan

* Achetez un CPL AV1200 (TL-PA8010P KIT et/ou TL-PA8030P KIT), deux ciné chèques vous sont offerts ! La promotion est valable pour un achat effectué entre le 27 mai et le 28 juin. Veuillez consulter notre site web (www.tp-link.fr) pour les modalités et les détails de l'offre.

TP-LINK France

www.tp-link.fr

**Garantie
3ans**



TP-LINK France



6,5
10

L E M

LIVESCRIBE SMARTPEN 3

150 € env.

Capables de numériser tout ce que vous couchez
aux irréductibles de la prose manuscrite. Le

APPLICATIONS	NUMÉRISATION	PRISE EN MAIN
8	8	6
AUTONOMIE	COMPATIBILITÉ	CONSOMMABLES
6,5	6	4,5

PROMESSE

Nous sommes encore nombreux à être plus rapides, plus concentrés ou plus à l'aise un stylo à la main que devant un clavier. Relié à un smartphone ou à une tablette, le Smartpen 3 enregistre, grâce à une appli dédiée, le texte saisi sur papier puis le convertit en différents formats (Word, PDF...).

FORCES

Généralement, les stylos connectés s'accompagnent d'un émetteur Bluetooth externe à poser à proximité. La tablette ou le PC effectue alors le travail de transcription. Le Smartpen 3, lui, ne s'encombre pas d'un tel dispositif car son socle intègre un logiciel. Petit plus : la présence d'un micro pour enregistrer des notes vocales.

FAIBLESSES

Revers de la médaille, ce modèle s'utilise exclusivement avec du papier tramé Livescribe, vendu sur Internet. Le Smartpen 3 est livré avec un bloc-notes spécifique de 50 pages). Il faut compter 10 € par recharge. À l'usage, un temps d'adaptation se révèle nécessaire. Plus gros qu'un stylo classique, ce porte-plume est difficile à manipuler, surtout pour des petites mains.

VERDICT

Une appli pour le paramétrer (sensibilité, épaisseur du trait...), une autre pour gérer la numérisation et l'envoi de vos notes par e-mail. Facile d'accès, le Smartpen 3 ne se destine pourtant qu'aux gribouilleurs occasionnels. Son incompatibilité avec les ordi (Windows ou Mac OS) et le coût de ses blocs-notes le rangent plutôt du côté des gadgets.

CARACTÉRISTIQUES

- Compatibilité iOS et Android
- Connectique Bluetooth 4.0, micro-USB
- Applications Livescribe+ et Livescribe Link (gratuites)
- Autonomie 5 h
- Dimensions 16 x 1,4 cm
- Poids 34 g

A T C H

S

EQUIL SMARTPEN 2

150 € env.

sur le papier, ces **PORTE-PLUMES 2.0** s'adressent
stylo n'a pas encore écrit son dernier mot !

8,8
10

APPLICATIONS	NUMÉRISATION	PRISE EN MAIN
7,5	8,5	9,5
AUTONOMIE	COMPATIBILITÉ	CONSOMMABLES
9	9,5	9

Avec ses applis – l'une pour la prise de note, l'autre pour le dessin –, le Smartpen 2 se présente à la fois comme un stylo et un pinceau connecté. Il s'utilise sur tout support papier (Canson, cahier de brouillon...). Seule condition : fixer sur la feuille une pince qui joue le rôle d'émetteur sans fil.

Sa forme triangulaire offre une excellente préhension. Pensée pour le dessin, l'appli Equil Sketch fournit une palette d'outils pour enrichir ses esquisses. Vous pouvez ainsi ajouter des formes, des couleurs, des photos ou des sons au document, puis l'envoyer par e-mail ou sur les réseaux sociaux, voire le stocker sur iCloud ou Dropbox.

L'appli Equil Note, chargée de retranscrire numériquement vos textes manuscrits, fonctionne bien mais est... payante (5,49 €). Un comble vu le prix élevé du stylo ! La connexion Bluetooth se révèle parfois capricieuse pour les gauchers. En effet, ils placent généralement leur bras vers le haut pour écrire et peuvent donc parfois toucher le récepteur.

Doté d'une autonomie de huit heures, ce porte-plume s'utilise même si votre smartphone n'est pas à vos côtés. Son récepteur stocke en effet jusqu'à 1000 pages. Pour récupérer vos écrits, il vous suffit de connecter le stylo à votre mobile. Compatible avec tous les OS et avec l'appli Evernote, le Smartpen 2 vous transforme en sténodactylo tout-terrain.

● CARACTÉRISTIQUES

- Compatibilité iOS, Android et Windows (XP, Vista, 7 et 8)
- Connectique Bluetooth 4.0, micro-USB
- Applications Equil Sketch (gratuite) et Equil Note (5,49 €) • Autonomie 8 h
- Dimensions 15 x 1,3 cm • Poids 36 g

HP SPECTRE X360 13-4000NF • 1 000 € env.

HP signe un nouvel ultraportable racé et performant

C'est le genre de spectre qui ne passe pas inaperçu. Celui-ci est en forme d'ordinateur portable et se décline en plusieurs versions, toutes haut de gamme. Nous avons testé la moins chère d'entre elle, mais pas la moins intéressante. Entièrement vêtue d'aluminium brossé, cette machine polymorphe possède un écran monté sur charnière, capable d'effectuer une rotation complète autour du clavier. On peut donc l'utiliser comme une tablette, un portable ou choisir à loisir l'angle d'inclinaison de l'écran. Du déjà-vu, mais qui fait toujours son petit effet.

Confort de frappe. En main, ce Spectre est léger (1,48 kg) et fin, (1,7 cm d'épaisseur). Sur ses flancs de métal poli, la connectique se compose de trois prises USB 2.0, de deux sorties vidéo (HDMI et mini-DisplayPort), d'un lecteur de cartes SD et d'une prise assurant à la fois le rôle de sortie stéréo et d'entrée micro. L'accès réseau s'effectue en Wifi n et ac, mais aussi en

Bluetooth 4.0. Une fois l'écran déployé, on découvre un clavier argenté rétroéclairé dont la frappe se révèle agréable. Grand, le touchpad se désactive automatiquement lorsqu'il détecte que ce sont des paumes et non des doigts qui le frôlent, évitant ainsi de déclencher malencontreusement une commande en pleine saisie de texte. Penchons-

nous à présent sur les entrailles de la bête. Sous le capot se cache un processeur Intel Core i5-5200U de la famille Broadwell-U. Il est épaulé par 4 Go de mémoire DDR3 et son contrôleur graphique se charge d'afficher Windows 8.1 et les applis. Domage que le disque dur SSD se révèle un peu léger.

Éblouissant. Cette électronique est taillée pour répondre aux usages usuels comme la bureautique, le surf, ou encore la lecture des vidéos Full HD glanées sur YouTube ou Netflix. Si la retouche photo est bien sûr possible, oubliez le montage de vidéo Full HD

(et encore moins 4K). L'écran tactile (1920 x 1080 pixels) est protégé par une vitre hyperbrillante. Heureusement, sa bonne luminosité de 342 cd/m², sa technologie

d'affichage IPS et la possibilité d'incliner la dalle librement atténuent les reflets. Signalons que cette dalle présente un taux de contraste de 881:1, affichant de belles cou-

★★★★★
**Léger, fin, endurant,
ultrapolyvalent...voici
un concurrent de taille
pour le MacBook
Air d'Apple**



Buffalo DVD Burner DVSM PT58U2VB • 40 € env. ★★★★★

La plupart des portables récents ont décrété qu'un lecteur optique ne servait plus à rien. Et si on nous laissait décider ? Le DVD Burner DVSM PT58U2VB est un graveur de CD et DVD externe au format ultrafin. Il se connecte à un ordi via son câble USB intégré, qui sert aussi à l'alimenter en courant. Le voyant vert ne s'allume pas ? Un second câble USB pourra venir en appoint, afin de se passer d'un adaptateur secteur. Rapide et fiable, ce graveur est livré avec le logiciel Cyberlink Media Suite.

CARACTÉRISTIQUES

- Type Graveur CD/DVD externe ultrafin
- Vitesse de gravure CD 24x, DVD 8x
- Connectique USB 2.0
- Compatible Windows 7 et 8, Mac OS X
- Dimensions 13,8 x 15,2 x 1,44 cm
- Poids 220 g

● **CARACTÉRISTIQUES** • Processeur Intel Core i5-5200U cadencé à 2,2 GHz • Mémoire vive 4 Go DDR3 • Disque dur SSD 128 Go • Écran tactile 13,3 pouces 16/9, 1920 x 1080 pixels • Circuit graphique Intel HD Graphics 5500 • Connectique 3 ports USB 3, SDcard, DisplayPort, HDMI, Wifi 802.11a, b, g, n, ac, Bluetooth 4.0 • Système d'exploitation Windows 8.164 bits • Dimensions 32,5 x 21,8 x 1,7 cm • Poids 1,48 kg



leurs et des noirs profonds. Mais le gros point fort de ce Spectre est son autonomie : plus de six heures trente en utilisation polyvalente !

Endurance record, finitions soignées, configuration en accord avec le prix de 1000 €, HP a tapé dans le mille. ■ **AYMERIC SIMEON**

SWISSVOICE VOICE BRIDGE • 80 € env.

Basculez les appels de votre fixe vers votre mobile

Avec l'essor des forfaits mobiles illimités, notre façon de téléphoner a changé. Nombreux sont ceux qui n'utilisent plus que leur portable, même lorsqu'ils possèdent encore une ligne fixe. Le Voice Bridge se propose d'aller au bout de cette logique afin de vous simplifier la vie, en basculant appels émis ou reçus sur la ligne fixe vers votre smartphone. L'installation de ce petit boîtier (à proximité de votre box Internet) ne prend que quelques minutes : deux câbles à relier, une prise à brancher. Quel plaisir d'utiliser alors le répertoire de son mobile pour passer des appels fixes !

Accro au Wifi. L'objet est très malin, même s'il souffre de quelques limitations. Il ne s'entend en effet qu'avec les appareils Apple (iPhone, iPad), aucune version pour Android n'est annoncée. Et les transferts d'appels dépendent de la portée de votre Wifi domestique. Cela peut poser problème dans les grands logements ou pour être joint dans le jardin. Lorsque vous êtes à portée, le Voice Bridge remplit parfaitement ses promesses. Trop loin, vous recevez une notification pour toute communication manquée. Même s'il coûte un peu cher (80 €), le Voice Bridge se révèle un excellent moyen de se débarrasser de son fixe. On rêve du jour où un tel service sera intégré dans notre box... ■ **FRANÇOIS ARIAS**



On aime La simplicité d'utilisation
On n'aime pas Compatible uniquement avec les appareils fonctionnant sous iOS



● **CARACTÉRISTIQUES**

• Connectique RJ11 (prise téléphone), Ethernet 100 Mbit/s, micro-USB (alimentation) • Fonctions Récep./émission d'appels fixes sur 5 mobiles max., modes interphone, conférence • Dimensions 8 x 8 x 2 cm



Logitech MX Master • 100 € env. ★★★★★

On retrouve bien sûr ici les formes étudiées des souris Logitech. Mais c'est d'abord le nombre de ses fonctions qui distingue la MX Master. Jugez plutôt ! Une molette au niveau du pouce assure le défilement horizontal, les zooms avant/arrière et le volume. La roulette centrale passe automatiquement en mode roulement libre selon la vitesse de défilement requise à l'écran. Compatible Unifying et Bluetooth Smart, la MX Master peut être appairée à trois appareils. On passe alors de l'un à l'autre via un bouton situé sous la souris.

● **CARACTÉRISTIQUES**

• Type sans fil Bluetooth Smart + Unifying
• Capteur Laser Darkfield 400 à 1600 DPI
• Boutons 6 + 2 molettes
• Autonomie 30 jours à pleine charge
• Poids 145 g



PHILIPS PICOPIX 4350 WIRELESS • 350 € env.

Ce projecteur nomade peine à convaincre

C'est un vrai projecteur, de la taille d'un paquet de cigarettes. Et terriblement séduisant ! Le PicoPix 4350 se montre bien fini, solide et astucieusement conçu. Ainsi, sa dragonne fait aussi office de câble, capable d'accueillir une clé USB comme de recharger l'appareil. Son fonctionnement est simple. Équipé d'une prise mini-HDMI (le câble est fourni),

il accepte également les contenus provenant, comme nous l'avons vu, d'une clé USB, mais aussi d'une carte microSD (la solution la plus commode, selon nous) ou encore ceux envoyés sans fil d'un téléphone portable grâce à la technologie Miracast. L'objet a décodé tous les formats que nous lui avons proposés. Est-il parfait pour autant ? Hélas, sa faible luminosité oblige à faire le noir complet, ce qui en limite carrément l'usage. La résolution demeure basse (640 x 360 pixels) ce qui ne joue pas non plus en sa faveur. Le haut-parleur intégré, faiblard, ne sert pas à grand-chose. Ajoutez à ces limites techniques un prix franchement élevé (350 €) et on finit par se dire que mieux vaut investir dans une tablette pour regarder ses films en vacances... ■ **FRANÇOIS ARIAS**

On aime La taille, la finition, l'ergonomie, l'ouverture à de nombreux formats
On n'aime pas La faible luminosité, le prix

● **CARACTÉRISTIQUES** • Connectique mini-HDMI, USB, microSD, Miracast • Résolution 640 x 360 pixels • Diagonale de 10 à 60 pouces • Dimensions 9,7 x 5,4 x 1,7 cm • Poids 129 g

FIIO X1 • 100 € env

Enfin un baladeur HD abordable !

Il y a encore un an, il fallait déboursé au bas mot 300 € pour acquérir un baladeur haute définition.

Mais ce luxe réservé à une poignée d'amateurs éclairés se démocratise. Proposé à 100 €, le X1 décode, comme ses confrères haut de gamme, des flux audio allant jusqu'à 192 kHz/24 bits. À savoir une restitution sonore au plus près de l'original, celle que les ingénieurs du son perçoivent à la sortie de leurs consoles d'enregistrement.

À l'exception du DSD, le X1 déchiffre tous les formats (Flac, Alac, WAV, AIFF) et offre une interface lisible et des menus bien organisés sur son écran de 5 cm. Avec sa couleur chrome et sa molette centrale, il ressemble à s'y méprendre à un iPod et arbore des finitions remarquables. Léger en main, il est facile à utiliser : vous glissez simplement les morceaux depuis votre ordi pour faire le plein de musique. Seul bémol, l'absence de stockage interne. L'achat d'une carte de 64 Go (30 €) est obligatoire, un album au format HD pesant environ 2 Go. ■ **FOUAD BENCHEMAN**



● **CARACTÉRISTIQUES** • DAC 24 bits/192 kHz TI PCM5142 • Écran 2 pouces (5,08 cm) de 320 x 240 pixels • Format Flac 24/192, WAV 24/192, WMA 24/48, Alac 24/192, MP2, MP3, AAC et OGG • Réponse en fréquence de 20 Hz à 20 kHz • Mémoire 128 Go max. par carte microSD HD/XC • Autonomie 15 h • Connectique sortie minijack stéréo, sortie ligne minijack stéréo, micro-USB • Dimensions 5,7 x 9,6 x 1,4 cm • Poids 106 g



On aime La qualité sonore, le prix, l'autonomie, le poids
On n'aime pas Impossible de l'utiliser comme DAC en USB, pas de stockage interne

NOTRE COUP DE CŒUR

Pioneer Se-Master1 - 2 000 € env.

Certifié et calibré par les Studios AIR londoniens, ce casque aux qualités exceptionnelles est fabriqué à la main au Japon. Ses coussinets à mémoire de forme, ainsi que l'arceau dont la tension est réglable, procurent un confort extrême. Le rendu sonore se révèle d'une incroyable fidélité. Qu'il s'agisse d'opéra ou de rock, l'équilibre des fréquences et la parfaite spatialisation sont bluffants. On perçoit chaque instrument, chaque nuance de jeu avec une précision rare. De façon plus générale, le son est chaud et puissant et ce, quel que soit le volume. Une seule écoute suffit pour comprendre le sens du mot audiophile.



Wiko

Game changer.

NOUVEAU

HIGHWAY STAR^{4G}

SKY'S THE LIMIT*

5" AMOLED

4G
OCTA
CORE
1.5 GHz

HD
1280x720
13 MP
5 MP
SELFIE FLASH

DUAL SIM
MICRO SD
+ SIM
123G

349€⁹⁹

Multimédiaddiction

Écran 5" illuminé par la technologie AMOLED, processeur Octa-Core 1.5 GHz, appareil photo plein de surprises : le HIGHWAY STAR vous révélera tous ses secrets. Avec lui, vous aurez le choix entre double SIM ou micro SD : vous aurez l'espace avec ses 16 Go de ROM et ses 2 Go de RAM, et vous serez sous les flashes aussi bien avec l'appareil photo principal que la caméra frontale. Prêts à vivre une expérience multimédia hors du commun ?

PLUS DE 25 000 PRODUITS HIGH-TECH SUR

LDLC.com

HIGH-TECH EXPERIENCE



DAS: 0,348 W/kg. Le DAS (taux d'absorption spécifique) des téléphones mobiles quantifie le niveau d'exposition maximal de l'utilisateur aux ondes électromagnétiques, pour une utilisation à l'oreille. La réglementation française impose que le DAS ne dépasse pas 2W/kg. *Repousse les limites. Prix affichés TTC hors frais de port et incluant l'éco-participation. Offre dans la limite des stocks disponibles. Pour plus de détails, consultez les disponibilités et prix en temps réel, consultez les fiches produits sur notre site. Toutes les marques citées appartiennent à leurs détenteurs respectifs. Photos non contractuelles. Les photos, graphismes, textes et prix de cette publicité, donnés à titre indicatif ainsi que les éventuelles erreurs d'impression n'engagent nullement LDLC.com. *Étude Inference Operations - Visée Conseil réalisée de mai à juillet 2014 sur le principe du client mystère au moyen de 215 contacts répartis entre appels téléphoniques, e-mails et navigations Internet.

● Finitions impeccables pour cette tocante racée et légère

● Excellent confort de lecture, même en extérieur

● Avec elle, téléphoner est possible mais laborieux

● Coach sportif au poignet pour garder la forme

● Un bijou tendance qui ne demande qu'à se bonifier



Ses capteurs mesurent la fréquence cardiaque avec une précision d'orfèvre.



Lancer un appel, envoyer un SMS... le bouton latéral donne accès à vos 12 contacts favoris.

● **CARACTÉRISTIQUES** Système Watch OS, compatible iPhone 5, 5 S, 6 et 6 Plus • Écran AMOLED de 1,65 pouce (4,2 cm) • Processeur Apple S1 mémoire flash 4 Go • Autonomie environ 18 h • Alimentation batterie (chargeur à induction) • Réseaux Wifi 802.11b, g, n, Bluetooth 4.0, NFC • Dimensions 3 x 4 x 1 cm, volume de 12 cm³ • Poids 50 g.

APPLE WATCH • À PARTIR DE 400€ env. ★★★★★

Une montre réussie mais pas indispensable

Le high-tech veut faire tic-tac... Après LG, Samsung ou encore Sony, c'est au tour d'Apple de lancer sa montre connectée. On en parle beaucoup mais ces tocantes branchées restent encore une affaire d'initiés. L'année dernière, 150 000 unités "seulement" ont trouvé preneur dans l'Hexagone. Pour séduire, Apple entre dans la bataille avec ses arguments habituels : design luxueux et système d'exploitation unique (Watch OS). Suffisant pour fédérer les geeks comme le grand public ?

FABRICATION IRRÉPROCHABLE

Sans surprise, le soin apporté à la fabrication est exempt de défauts. Cette Watch dégage la même impression de qualité que certains chronographes classiques. Le cadran en cristal de saphir offre une résis-

tance totale aux rayures. En cela, Apple livre un produit racé et agréable à porter, léger (50 g) et fin (1,21 cm).

ÉCRAN (PRESQUE) PARFAIT

Doté d'une bonne définition (390 x 312 pixels), l'écran Retina de 4,2 cm délivre un excellent confort de lecture. Nous n'avons jamais eu à plisser les yeux en extérieur pour lire les infos affichées. Elles sont fort succinctes et c'est bien là où le bât blesse. Les applis d'information comme Flipboard ne livrent que quelques lignes d'un article avant de nous inviter à poursuivre la lecture sur l'iPhone. Autre regret, la navigation dans les menus manque parfois de fluidité.

INTERFACE PERFECTIBLE

Bonne nouvelle, il est enfin possible de passer ou de recevoir des appels depuis une montre connectée, même si c'est un peu laborieux. Apple

nous avait par ailleurs habitués à une meilleure ergonomie. Le cadran où l'heure est affichée constitue l'accueil. À noter que les maniaques de la personnalisation pourront changer à loisir les horloges servant de fond d'écran, une dizaine étant préinstallées. Faites glisser votre doigt du haut vers le bas pour découvrir les notifications, et dans le sens inverse pour voir apparaître le fil d'actu de vos applis favorites. Pour les ouvrir, il faut passer par le Menu, accessible en appuyant sur la couronne située à droite de la montre. L'ensemble des fonctions, services et applications s'affiche alors. Comptez une demi-journée pour vous habituer à cette nouvelle gestuelle.

TRACKER D'ACTIVITÉ CLASSIQUE

La montre d'Apple remplit les mêmes fonctions qu'un bracelet électronique grâce

à son cardiofréquencemètre et son accéléromètre. Ces données sont exploitées par des applis tierces (Runtastic, Nike+...) ou par Exercice, une appli maison qui dresse votre tableau de bord sportif. Au GPS intégré, Apple a préféré déporter l'affichage de l'appli Plans de l'iPhone sur la montre. Pour suivre un parcours lors d'un footing, il faut donc emporter sa montre ET son smartphone !

VERDICT EN DEMI-TEINTE

Quatre étoiles mais des frustrations. Ce bel objet qui séduira les férus de mode ne comblera pas toutes les attentes des technophiles (ni clavier tactile ni navigateur, autonomie moyenne, pas d'étanchéité...). Soyons indulgents, rappelons-nous de l'absence de caméra sur l'iPad 1 et de 3G sur le premier iPhone. Les produits d'Apple se bonifient avec le temps. Tic-tac, tic-tac. ■ AML

★★★★★
PC LDLC Bellone
N97Q-I7-32-H20-S4 Slim

*La puissance ultime dans vos mains
L'univers entier à vos pieds*



2 429€⁹⁵

Existe avec OS : 2579€⁹⁵

PLUS DE 25 000 PRODUITS HIGH-TECH SUR



LDLC.com
HIGH-TECH EXPERIENCE



Prix affichés TTC hors frais de port et incluant l'éco-participation. Offre dans la limite des stocks disponibles. Pour plus de détails, connaître les disponibilités et prix en temps réel, consultez les fiches produits sur notre site. Toutes les marques citées appartiennent à leurs détenteurs respectifs. Photos non contractuelles. Les photos, graphismes, textes et prix de cette publicité, données à titre indicatif ainsi que les éventuelles erreurs d'impression n'engagent nullement LDLC.com.
*Eurobaromètre Opérations - Votés Conseil européen de mai à juillet 2014, sur le principe du client mystère au moyen de 215 contacts répartis entre appels téléphoniques, e-mails et navigations Internet.

GUIDE D'ACHAT : LE

Tous les quinze jours, retrouvez dans ces pages la synthèse des tests de 01net :

ORDINATEURS TOUT EN UN

1



APPLE iMac 27 pouces Retina 5K (Core i7 4 GHz)

Voici une machine à la fois parfaite pour le grand public (très argentée) et idéale comme station de travail professionnelle. Elle n'a pas à rougir à côté d'un MacPro par exemple, même si se révèle être moins évolutive.

POINTS FORTS : écran exceptionnel (5 120 x 2 880 pixels), puissance.

- **Système** Mac OS X 10.10 • **Processeur** Intel Core i7 (4 GHz) • **Mémoire** 8 Go • **Carte graphique** AMD Radeon R9 M295X • **Écran** 27 pouces • **Connectique** USB 3.0, Thunderbolt, Bluetooth, Wifi, Ethernet • **Stockage** 1 To

PRIX	3 100 €	NOTE SUR 10	7,65
------	---------	-------------	------

2



APPLE iMac 27 pouces (Core i7 3,5 GHz)

Testé ici dans sa configuration haut de gamme, cet iMac doté d'une dalle de très bonne qualité sait tout faire, même jouer. Il vaut largement son prix.

POINTS FORTS : puissant, rapide... et beau !

- **Système** Mac OS X 10.8 • **Processeur** Intel Core i7 (3,5 GHz) • **Mémoire** 8 Go • **Carte graphique** Nvidia GeForce GTX 780M • **Écran** 27 pouces • **Connectique** USB 3.0, Thunderbolt, Wifi, Bluetooth, Ethernet • **Stockage** 128 Go et 3 To

PRIX	2 700 €	NOTE SUR 10	7,49
------	---------	-------------	------

3



DELL Inspiron 23 Série 7000 (2350)


Son écran à double articulation et sa configuration assez musclée sont des atouts. Mais il lui manque de la puissance 3D et un lecteur Blu-ray externe.

POINTS FORTS : équipement, ergonomie.

- **Système** Windows 8.1 • **Processeur** Intel Core i7-4710MQ (2,5 GHz) • **Mémoire** 12 Go • **Carte graphique** AMD Radeon HD 8690A • **Écran** 23,8 pouces • **Connectique** USB 2.0 et 3.0, Wifi, Bluetooth, Ethernet, HDMI • **Stockage** 1 To

PRIX	1 100 €	NOTE SUR 10	7,23
------	---------	-------------	------

4



APPLE iMac 21,5 pouces (Core i5 2,7 GHz)

Grâce à Intel, cet iMac d'entrée de gamme gagne en puissance. Un vrai plaisir, même s'il s'avère juste pour jouer.

POINTS FORTS : design très réussi, écran.

- **Système** Mac OS X 10.8 • **Processeur** Intel Core i5 (3,2 GHz) • **Mémoire** 8 Go • **Carte graphique** Intel Iris Pro 5200 • **Écran** 21,5 pouces • **Connectique** USB 3.0, Bluetooth • **Stockage** 1 To

PRIX	1 300 €	NOTE SUR 10	6,62
------	---------	-------------	------

5



ACER Aspire U5-620

Dommage qu'Acer ait placé ces très bons composants dans un boîtier plastique. À ce prix, une finition de qualité avec du métal aurait été appréciée.

POINTS FORTS : polyvalence, équipement.

- **Système** Windows 8.1 64 bits • **Processeur** Intel Core i7 (2,2 GHz) • **Mémoire** 16 Go • **Carte graphique** Nvidia GeForce GTX 850M • **Écran** 23 pouces • **Connectique** 3 USB 2.0, 2 USB 3.0, Bluetooth, Wifi • **Stockage** 1 To

PRIX	1 500 €	NOTE SUR 10	6,55
------	---------	-------------	------

ULTRAPORTABLES

1



APPLE MacBook Air 11 pouces, 128 Go, Core i5 1,6 GHz

L'édition 2015 de ce 11 pouces est une simple amélioration de sa configuration 2014. On aurait aimé que son écran LCD soit remplacé par un Retina. C'est un modèle toujours aussi compact et léger.

POINTS FORTS : autonomie, vitesse.

- **Système** Mac OS X Yosemite • **Processeur** Intel Core i5 - 5250U (1,6 GHz) • **Mémoire** 4 Go • **Carte graphique** Intel HD Graphics 5 000 • **Écran** 11,6 pouces • **Stockage** SSD 128 Go • **Connectique** USB 3.0, Thunderbolt

PRIX	1 000 €	NOTE SUR 10	8,05
------	---------	-------------	------

2



ACER Aspire S7 (S7-393-75508G25ews)

Équipée d'un tout nouveau processeur Intel, la version 2015 de cet Aspire est plus endurante et un soupçon plus puissante que la précédente. On regrette que sa dalle tactile perde en luminosité.

POINTS FORTS : rapidité, autonomie, affichage.

- **Système** Windows 8.1 Pro 64 bits • **Processeur** Intel Core i7 - 5500U (2,4 GHz) • **Mémoire** 8 Go • **Carte graphique** Intel HD Graphics 5 500 • **Écran** 13,3 pouces • **Stockage** SSD 256 Go • **Connectique** 2 USB 3.0

PRIX	1 500 €	NOTE SUR 10	7,92
------	---------	-------------	------

3



HP Spectre x360 13-4002nf


Si la puissance est bien là, l'endurance ne suit pas. Et la luminosité de l'écran ne supprime pas les reflets et ne met pas en valeur la technologie IPS. Avec un prix aussi prohibitif, c'est dommage.

POINTS FORTS : puissance, performance.

- **Système** Windows 8.1 Pro, 64 bits • **Processeur** Intel Core i7 - 5500U (2,4 GHz) • **Mémoire** 8 Go • **Carte graphique** Intel HD Graphics 5 500 • **Écran** 13,3 pouces • **Stockage** SSD 512 Go • **Connectique** 2 USB 3.0

PRIX	1 700 €	NOTE SUR 10	7,84
------	---------	-------------	------

3



APPLE MacBook Air 13 pouces, 256 Go Core i5 1,6 GHz

Correcte et efficace, cette machine manque néanmoins d'une dalle Retina et les 256 Go de stockage devraient être la norme sur l'entrée de gamme.

POINTS FORTS : finitions du boîtier, endurance.

- **Système** Mac OS X 10.10 Yosemite • **Processeur** Intel Core i5 - 5250U (1,6 GHz) • **Mémoire** 4 Go • **Carte graphique** Intel HD Graphics 6000 • **Écran** 13,3 pouces • **Stockage** SSD 256 Go • **Connectique** 2 USB 3.0, Thunderbolt

PRIX	1 350 €	NOTE SUR 10	7,84
------	---------	-------------	------

5



HP Spectre x360 13-4000nf

Finitions très soignées, bonne configuration, HP tape dans le mille. Toutefois, la dalle n'est pas traitée antireflet. Un concurrent sérieux des compacts d'Apple.

POINTS FORTS : finitions du boîtier, endurance, autonomie élevée.

- **Système** Windows 8.1 64 bits • **Processeur** Intel Core i5 (2,2 GHz) • **Mémoire** 4 Go • **Carte graphique** Intel HD Graphics 5500 • **Écran** 13,3 pouces • **Stockage** SSD 128 Go • **Connectique** 3 USB 3.0, HDMI, DisplayPort

PRIX	1 000 €	NOTE SUR 10	7,82
------	---------	-------------	------

Nouvelles entrées

LES PRIX AFFICHÉS SONT DONNÉS À TITRE INDICATIF.

PALMARÈS DE NOTRE LABO

les meilleurs produits du marché et notre note technique sur 10, dans 7 catégories.

DISQUES DURS POUR TABLETTES

1



TOSHIBA Canvio AeroMobile
Ce boîtier multifonction fait office de disque réseau, de diffuseur multimédia sans fil, de point d'accès Wifi et de batterie d'appoint. Il est doté, entre autres, d'un lecteur de cartes SD et d'un port USB 3.0.

POINTS FORTS : débits au top, connexion au Wifi domestique.

- Format 2,5 pouces • Interface USB 2.0 et 3.0 • Réseau Wifi 802.11b, g, n • Accessoire câble micro-USB 3.0 • Autonomie 13 h • Poids 120 g

PRIX	160 €	NOTE SUR 10	8,42
------	-------	-------------	------

2



QNAP QGenie QG-103N
Cette petite merveille s'utilise en réseau et en USB, et offre une multitude de fonctions. Elle diffuse sur vos appareils mobiles les fichiers multimédias stockés sur sa mémoire de 32 Go. Elle sert aussi de batterie d'appoint pour les rechargements.

POINTS FORTS : mémoire extensible, débits.

- Format 2,5 pouces • Interface USB 2.0 et 3.0 • Réseau Wifi 802.11b, g, n • Accessoire câble micro-USB 3.0 • Autonomie 8 h 30 • Poids 114 g

PRIX	130 €	NOTE SUR 10	7,95
------	-------	-------------	------

3



WESTERN DIGITAL My Passport Wireless 1To
Western Digital frappe un grand coup en proposant ce disque dur Wifi de 1 To bien conçu. Il se distingue par son lecteur de cartes mémoire et la simplicité de son interface. Il accepte même les formats Apple.

POINTS FORTS : fonction de disque réseau, bonne autonomie, batterie rechargeable.

- Format 2,5 pouces • Interface USB 2.0 et 3.0 • Réseau Wifi 802.11b, g, n • Accessoire câble micro-USB 3.0 • Autonomie 6 h 10 • Poids 278 g

PRIX	190 €	NOTE SUR 10	7,90
------	-------	-------------	------

4



STOREX weZee Disk 500 Go
Inutile de réencoder vos vidéos Xvid/DivX avec ce disque dur qui diffuse facilement vos fichiers multimédias sur votre tablette. Il est doté d'une appli très réussie et prend le relais comme batterie d'appoint.

POINTS FORTS : grande autonomie, performances, design discret.

- Format 2,5 pouces • Interface USB 2.0, 3.0 • Réseau Wifi 802.11b, g, n • Accessoires câble micro-USB 3.0, adaptateur secteur • Autonomie 5 h 40 • Poids 266 g

PRIX	150 €	NOTE SUR 10	7,89
------	-------	-------------	------

5



TOSHIBA Canvio AeroCast 1To
Deux atouts pour ce Canvio 1To : un lecteur de cartes SD et une connexion au réseau Wifi domestique pour fonctionner avec une clé Chromecast, par exemple.

POINTS FORTS : application simple d'utilisation, performances, sauvegarde.

- Format 2,5 pouces • Interface USB 2.0 et 3.0 • Réseau Wifi 802.11b, g, n • Accessoires câbles micro-USB 3.0 et de recharge, adaptateur

Autonomie 5 h 10 • Poids 268 g

PRIX	175 €	NOTE SUR 10	7,72
------	-------	-------------	------

DISQUES SSD

1



SAMSUNG 850 Pro 256 Go
Le modèle 850 Pro de Samsung propose d'excellentes performances pour les fichiers de grande ou de petite taille. De plus, son offre logicielle (notamment Samsung Magician) lui garantit un fonctionnement optimal. Ce disque SSD est livré sans accessoire.

POINTS FORTS : prix, débits, petit format, grosse capacité.

- Format 2,5 pouces • Interface Serial ATA III (6 Gbit/s) • Contrôleur Samsung MEX • Mémoire MLC • Vitesses 550 Mo/s en lecture, 520 Mo/s en écriture • Logiciels oui • Prix 0,714 €/Go

PRIX	170 €	NOTE SUR 10	9,61
------	-------	-------------	------

2




SAMSUNG 840 Pro Series 256 Go
Ce format mini se distingue par sa mémoire flash rapide et un contrôleur maison à trois cœurs. Le disque est livré avec un programme de configuration et d'optimisation.

POINTS FORTS : débits, prix, poids et dimensions réduits, idéal pour notebooks.

- Format 2,5 pouces • Interface SATA III (6 Gbit/s) • Contrôleur Samsung MEX • Mémoire MLC • Vitesses 540 Mo/s en lecture, 520 Mo/s en écriture • Logiciels oui • Prix 0,714 €/Go

PRIX	170 €	NOTE SUR 10	9,49
------	-------	-------------	------

3



SAMSUNG 840 EVO 1To
Voici encore un modèle de 0,7 cm d'épaisseur seulement qui rivalise sans problème avec les disques durs traditionnels : il dispose d'une capacité de stockage record de 1 To et est quatre fois plus rapide !

POINT FORT : coût au gigaoctet attractif.

- Capacité 1 To • Format 2,5 pouces • Interface SATA III • Contrôleur Samsung MEX • Mémoire TLC • Logiciels Samsung Magician 4.1, Samsung Data Migration Software 2.0 • Prix 0,644 €/Go

PRIX	400 €	NOTE SUR 10	9,48
------	-------	-------------	------

4



OCZ STORAGE SOLUTIONS Vector 150 240 Go
Le Vector 150 est disponible en trois versions (120, 240 et 480 Go). De 0,7 cm d'épaisseur, il est livré avec un berceau d'installation pour les emplacements 3,5 pouces des ordis de bureau.

POINTS FORTS : taille riquiqui, endurance.

- Format 2,5 pouces • Interface SATA III (6 Gbit/s) • Mémoire MLC • Vitesses 550 Mo/s en lecture, 530 Mo/s en écriture • Logiciels oui • Prix 0,807 €/Go

PRIX	180 €	NOTE SUR 10	9,40
------	-------	-------------	------

5



SAMSUNG 850 EVO 250 Go
Le successeur du 840 EVO est un SSD proposé aussi en 120 ou 500 Go et même en 1 To. Il embarque la nouvelle mémoire flash 3D V-Nand TLC du constructeur et affiche un excellent rapport performances/prix.

POINTS FORTS : puissance, prix.

- Format 2,5 pouces • Interface SATA III (6 Gbit/s) • Mémoire TLC • Vitesses 540 Mo/s en lecture, 520 Mo/s en écriture • Logiciels oui • Prix 0,474 €/Go

PRIX	110 €	NOTE SUR 10	9,32
------	-------	-------------	------

GUIDE D'ACHAT : LE PALMARÈS DU LABO



SMARTPHONES À MOINS DE 250 €

Note sur 10

1	WIKO Ridge Fab 4G - 250 €	8,13
2	MICROSOFT Lumia 735 - 230 €	8,12
3	ORANGE Nura - 195 €	8,03
4	WIKO Ridge 4G - 230 €	7,96
5	NOKIA Lumia 1320 - 230 €	7,94
6	BQ Aquaris E5 4G - 230 €	7,91
7	CARREFOUR Smart 5 4G - 200 €	7,79
8	SONY Xperia M2 - 200 €	7,67
9	BLACKBERRY Q5 - 240 €	7,63
10	SONY Xperia E3 - 170 €	7,62



SMARTPHONES DE 250 À 450 €

Note sur 10

1	SAMSUNG Galaxy Note 3 - 445 €	8,57
2	NOKIA Lumia 1520 - 450 €	8,52
3	SAMSUNG Galaxy A5 - 400 €	8,44
4	SONY Xperia T2 Ultra - 350 €	8,40
5	HUAWEI Honor 6 - 300 €	8,37
6	SAMSUNG Galaxy Note 2 - 260 €	8,29
7	SAMSUNG Galaxy A3 - 300 €	8,28
8	SAMSUNG Galaxy S4 - 360 €	8,22
9	BLACKBERRY Z30 - 400 €	8,13
10	LG G2 - 400 €	8,11



SMARTPHONES À PLUS DE 450 €

Note sur 10

1	SAMSUNG Galaxy Note 4 - 750 €	9,17
2	SAMSUNG Galaxy Note Edge - 850 €	9,13
3	SAMSUNG Galaxy S5 - 650 €	9,02
4	SAMSUNG Galaxy S5 Active - 540 €	8,99
5	HTC One M8 - 550 €	8,71
6	SONY Xperia Z3 Compact - 500 €	8,6
7	BLACKBERRY Passport - 650 €	8,59
7	HTC Desire EYE - 500 €	8,59
9	SAMSUNG Galaxy S6 Edge - 860 €	8,56
10	SAMSUNG Galaxy S6 - 710 €	8,55

01net Les détails de nos tests sur : t.01net.com/hptc

COMMENT SONT ÉTABLIES LES NOTES DU LABO 01NET



L'équipe du labo de 01net dans ses locaux.

PIERRE EMMANUEL RASTOIN POUR 01NET

Le laboratoire 01net teste une soixantaine de produits par mois, des ordinateurs aux casques audio, des appareils photo numériques aux boîtiers GPS. Chaque matériel est noté sur 10 en fonction de ses performances techniques, de son ergonomie et de son design. Les protocoles de tests, très précis, sont appliqués à l'identique pour tous les équipements d'une catégorie. Les performances des PC sont mesurées à l'aide de logiciels, la qualité des écrans grâce à une sonde Minolta- CA-210.

La note des smartphones et des tablettes tient compte de leur ergonomie, de leur richesse fonctionnelle et de leur autonomie. Casques audio et enceintes sont étudiés avec un microphone, un oscilloscope et différents échantillons sonores. Les données techniques sont toujours complétées par des notes d'écoute délivrées par un jury. Le labo calcule aussi la vitesse des appareils de stockage (clés USB, disques durs...) et mesure la précision des capteurs des appareils photo, la vitesse de déclenchement et la qualité subjective des clichés. ■

Les bons plans de 01net

Dans chaque numéro de 01net, retrouvez les bons plans repérés avec l'aide de notre partenaire MeilleurMobile.com pour vous équiper au juste prix.



Lenovo Série A

Jusqu'au 25 juin 2015, Lenovo vous rembourse la somme de 30 € pour l'achat d'une tablette Android de la gamme Série A.



TV Samsung UE48JU6570UXZF Led UHD incurvé

Jusqu'au 30 juin 2015, jusqu'à 500 € sont offerts sur une sélection de télévisions UHD Samsung.



Asus Transformer T100TAM-Bing-DK026B

Jusqu'au 21 juin 2015, 50 € remboursés pour l'achat de ce PC Asus Transformer Book T100.



Caméscope Canon HF G30

Jusqu'à fin juillet 2015, Canon vous rembourse jusqu'à 200 € sur une sélection de ses produits.



Nokia Lumia 635

Achetez un smartphone Nokia Lumia 635 avant le 30 juin 2015 et bénéficiez d'un remboursement de 30 €.



Krupps YY1202FD Nespresso Pixie Rouge électrique

Jusqu'au 6 juillet, jusqu'à 80 € remboursés pour tout achat d'une machine Nespresso.

Nouvelles entrées

LES PRIX AFFICHÉS SONT DONNÉS À TITRE INDICATIF.

MAX4K *Life*

FOUDROYEZ VOS ENNEMIS !

Mettez-vous en plein les yeux et prenez le pouvoir ! La dernière génération haut de gamme du graphisme vous ouvre ses portes avec la carte GeForce® GTX 970 et son architecture innovante NVIDIA® Maxwell. Des performances Quad Core incroyables et une expérience inoubliable !



AVIS
CLIENTS
★★★★★

SSD 240 Go
+
HDD 2 To



LDLC PC MAX4K Lite
à partir de

1 439€⁹⁵

SANS OS

PLUS DE 25 000 PRODUITS HIGH-TECH SUR



LDLC.com
HIGH-TECH EXPERIENCE



Prix affichés TTC hors frais de port et incluant l'éco-participation. Offre dans la limite des stocks disponibles. Pour plus de détails, consultez les disponibilités et prix en temps réel, consultez les fiches produits sur notre site. Toutes les marques citées appartiennent à leurs détenteurs respectifs. Photos non contractuelles. Les photos, graphismes, textes et prix de cette publicité, donnés à titre indicatif ainsi que les éventuelles erreurs d'impression n'engagent nullement LDLC.com.
*Étude Inference Operations - Visio Conseil réalisée de mai à juillet 2014 sur le principe du client mystère au moyen de 215 contacts répartis entre appels téléphoniques, e-mails et navigations Internet.

Prenez des photos de pro

Nos téléphones ont de la ressource. Saurez-vous faire aussi bien que les photographes qui ont testé pour nous ces applis photo ?

En 2010, Damon Winter publie en une du New York Times un reportage sur le quotidien des troupes américaines en Afghanistan qui va faire le buzz dans le microcosme des photoreporters. Pour cause, ce lauréat du prix Pulitzer a réalisé tous ses clichés avec un iPhone !

L'année suivante, la première exposition de photos prises uniquement avec un smartphone voit le jour à Londres. Les polémiques sur la valeur artistique de ces images ne tardent pas à éclater, mais de nombreuses galeries reprennent le concept à travers le monde. iPhoneogenic, iPhoneography, Life In loFI, iPhone Photo... Les sites spécialisés dans la "smartphoto" ne tardent pas à essaimer sur la Toile. Plus récemment, enfin, difficile de passer à côté de la campagne orchestrée par Apple depuis mars, "Photographié avec l'iPhone 6", et ses clichés XXL qui couvrent des immeubles de plusieurs étages partout dans le monde.


En quelques années, l'univers de la photo a été complètement bouleversé par l'arrivée sur le marché de smartphones disposant de capteurs de plus en plus puissants, au point de mettre au rancard notre bon vieux compact, qui a vu ses ventes s'écrouler. Mais lorsque l'on vise un cliché un peu plus travaillé, les



J'aime beaucoup Snapseed. Je prends ma photo normalement et je la passe dans l'appli avec le filtre HDR, dont l'intensité est réglable. Je termine avec le filtre Drama qui intensifie l'image.



PIERRE-EMMANUEL RASTOIN



HDR, LA SYNTHÈSE LUMINEUSE

Fusionner les images pour créer la meilleure



Quelle déception ! Votre photo de la plage de Ouistreham n'a pas du tout le rendu espéré. À peine distingue-t-on la grève de la mer et du ciel. Avec une application d'image HDR, la scène aurait été sublime. Le HDR (en français, grande gamme dynamique) produit des clichés qui comportent des détails à la fois dans les zones sombres et les zones claires. En pratique, cela consiste à prendre

trois photos de la même scène, mais avec une valeur d'exposition différente, puis de les fusionner. La plupart des smartphones récents ont un mode HDR. Mais les applis que nous avons choisies sont plus performantes. Snapseed, qu'on retrouve sur iOS et Android, donne des résultats très équilibrés et chaleureux en mode HDR.

► Snapseed (iOS et Android, gratuite)
<http://is.gd/xx0jQO>

avec votre smartphone

EN RAFALE

Le choix, sans l'embarras



Capturer le moment où votre fils inscrit un but mythique ou que votre fille tente son premier saut en BMX se solde par un souvenir net dans la tête et une photo floue sur votre smartphone... Pour éviter ce genre de déconvenues, il faut utiliser une application de rafales. Elle produit jusqu'à 300 images sur une dizaine de secondes, provenant souvent de la découpe d'une courte séquence vidéo en HD. On obtient ainsi une collection assez riche pour trouver le cliché qui fige une posture ou un geste. Ludiques, faciles à utiliser et dotées de réglages simples, ces applications sont idéales dans les moments sportifs et les scènes spectaculaires. Faites attention à disposer d'assez d'espace de stockage sur votre smartphone pour pouvoir y enregistrer des séquences complètes qui pèsent assez lourd.

► **Rafale HD** (iOS - 1,99 €) ► **Photo Rafale 4k Timer Camera** (Android - 2 €) ► <http://is.gd/S1bt4x>



J'ai été impressionné par Rafale HD qui balance 300 images en 10 secondes, c'est bluffant ! On obtient une sorte de time lapse, de story-board dans lequel on va piocher l'image qui convient. Le rendu reste tout de même très proche de la vidéo.



WILLIAM BEAUCARDET



PIERRE EMMANUEL RASTOIN, STEPHANE GRANGIER ET WILLIAM BEAUCARDET POUR OI.NET



BASSE LUMIÈRE

Un joker qui garantit des photos claires et nettes



Quand la scène à photographier est particulièrement sombre, le défi consiste à faire rentrer un maximum de lumière dans l'appareil en jouant sur l'ouverture de l'objectif, la vitesse d'exposition et la sensibilité ISO. Mais les capteurs des smartphones ne peuvent jouer que sur ce dernier paramètre, avec pour conséquence une image souvent dégradée par le "bruit numérique" dès que l'environnement est peu ou pas éclairé. Les applications choisies ici - Hydra pour iOS et Night Camera pour Android - ajustent automatiquement la sensibilité ISO et disposent d'algorithmes de traitement numérique capables de supprimer le bruit. Les résultats sont vraiment très bons, mais ne rêvez pas, il vous sera impossible d'obtenir le même rendu qu'avec une image suffisamment éclairée.



La façon qu'a eue Cameringo d'encaisser la basse lumière m'a bluffé, le rendu est très joli. Les filtres dont dispose cette appli sont assez intéressants et améliorent encore le résultat. Franchement, je la recommande.



STÉPHANE GRANGIER

► **Hydra** (iOS - 4,99 €)
► **Cameringo Lite** (Android - gratuit)
► <http://is.gd/Vr0irC>



Sublimes, soignées, fortes... les "smartphotos" profitent à plein des applis

applications photo intégrées par les constructeurs montrent vite leurs limites. Et si les magasins d'applis débordent d'outils, il est difficile de s'y retrouver. Réaliser un portrait en noir et blanc digne du Studio Harcourt, sublimer un coucher de soleil, réussir ses photos lorsque la lumière vient à manquer... nous avons sélectionné, puis fait tester par des photographes professionnels, les meilleures applications pour tirer le maximum de votre appareil. Vous trouverez aussi une présentation de quelques accessoires qui transformeront votre smartphone en véritable appareil photo. Et, si les résultats obtenus méritaient une petite retouche, il sera toujours temps d'utiliser Photoshop Express ou Autodesk Pixlr, deux applis gratuites pour iOS et Android qui font des merveilles. Après avoir lu notre article, il se pourrait bien que vous regroupiez votre Reflex et votre compact. Vous savez, celui qui coule une retraite paisible au fond d'un tiroir. ■

CYRIL VALENT



Lenka est sympa, mais je préfère Provoke. Elle demande peu de réglages, on est bien dans l'esprit smartphone : on dégaine et on shoote. Elle donne des images très contrastées, ce que j'apprécie en noir et blanc.



BENJAMIN DECOIN

NOIR ET BLANC

Des contrastes profonds façon Studio Harcourt



Synonyme d'images fortes et de portraits soignés, à l'image des mythiques clichés du Studio Harcourt, le noir et blanc existe aussi en version numérique. Certaines applis ne se contentent pas de supprimer les couleurs d'un cliché et réalisent directement une photo noir et blanc, pour un rendu proche des clichés argentiques de notre enfance. L'application que nous avons choisie pour iOS et son équivalent pour Android offrent des images bien contrastées avec des noirs profonds et disposent de filtres à même d'intensifier un ciel ou de souligner les traits d'un visage. Simples d'utilisation, elles autorisent la saisie d'une scène sur le vif. Il existe aussi Lenka (pour iOS) qui donne de superbes résultats, mais avec ses quatre paramètres à régler avant de déclencher, elle se destine avant tout aux portraits posés et aux paysages. Une version Android ne saurait tarder.

- Provoke Camera (iOS - 0,99 €)
- BlackCam Pro (Android - 1,91 €)
- <http://is.gd/AQExE2>

PHOTOS DÉCALÉES

Bienvenue dans l'œil du poisson...



Plusieurs applications tentent de reproduire les effets obtenus par un objectif grand angle en traitant l'image au moment de la prise de vue. Le rendu ne sera jamais vraiment identique à celui que donne un véritable objectif pour smartphone (lire encadré ci-contre), mais le résultat se révèle très correct. Ainsi, les néophytes et les personnes n'ayant jamais utilisé de fish-eye – un très grand-angle qui courbe l'image – n'y verront que du feu. Ces applications, très faciles à utiliser, proposent par ailleurs différentes simulations d'objectifs, ainsi qu'une panoplie de filtres pour embellir vos prises de vue. Ces ersatz s'avèrent particulièrement efficaces pour obtenir des portraits étranges ou des scènes incongrues réunissant plusieurs personnages.

- **Camera Fisheye+** (iOS – gratuite)
- **Cameringo Lite** (Android – gratuite)
- <http://is.gd/03E9rD>



Une appli hilarante pour faire des portraits déformés très réussis, des gros nez, des yeux bizarres... Dotée de réglages complets, elle se révèle en plus agréable à utiliser. Son seul point noir concerne les bandeaux publicitaires.

”

RÉMY DELUZE



DES ACCESSOIRES POUR VOIR PLUS GRAND

Les applis savent transcender vos clichés. Cette panoplie de paparazzi, quant à elle, va définitivement transformer votre smartphone en appareil photo.

Un kit tout en un pour jouer les pros de l'image

Aidé par votre iPhone 5s ou 6, vous avez fini par vous métamorphoser en paparazzi ? Offrez-vous les moyens de vos ambitions avec le kit Klyp+. Sa coque spéciale est conçue pour recevoir les trois optiques fournies (un téléobjectif (1,5x), un grand-angle (0,68x) et un super grand-angle), une torche à Led d'une puissance de 225 lumens, un trépied de table et une dragonne.

- **Manfrotto - Kit Klyp+** (137,90 €)
- <http://minu.me/dgeg>



Le flash nomade des photographes éclairés

Déjà essayé de prendre une photo en pleine nuit avec le flash de votre smartphone ? C'est un peu photo impossible. Mais un mauvais souvenir grâce au Pocket Spotlight, un flash mobile pour tous les smartphones sous iOS (iPhone 4 et suivants)

et Android (tous modèles). Avec ses 40 Leds, il pourra éclairer tous les portraits et même une petite pièce ainsi que ses occupants.

- **Photojojo - Pocket Spotlight** (40 € env.)
- <http://minu.me/dgal>

Objectif bien rempli

Cet objectif renferme tous les composants d'un appareil photo numérique, excepté le viseur. Il contient un capteur 18 Mpixels, une molette de zoom (25-250 mm), un déclencheur, une batterie, un port pour cartes MicroSD et MemoryStick et deux puces, Wifi et NFC. Fixé à un smartphone (iOS ou Android), il révèle tout son potentiel, le mobile servant à la fois de viseur et de stockage.

- **Sony - Smart-Lens DSC-QX10** (140 € env.)
- <http://minu.me/dgao>



Prises de vue stables au long cours

L'ensemble proposé contient un trépied de table, une coque et un téléobjectif X12. Le kit est disponible pour les trois modèles d'iPhone les plus récents : 5/5s, 6 et 6 plus. La coque est équipée d'un pas de vis pour accueillir l'imposant téléobjectif qui vous permettra des prises de vue à longue distance ou en basse lumière de grande qualité.

- **Photojojo - iPhone Telephoto Lens** (45 € env.)
- <http://minu.me/dgao>



Petits échanges de services entre voisins

Besoin d'une perceuse, de faire garder votre fidèle compagnon à quatre pattes ou même d'emprunter une voiture pour le week-end ? Et si vous demandiez à vos voisins !

Pour les ébats sexuels, je vous prie de fermer vos fenêtres, ensuite vous pourrez hurler jusqu'à la mort !" Ah les voisins...

Sur le Tumblr Chers voisins (<http://chersvoisins.tumblr.com>), s'égrenent un florilège de mots épinglés dans les halls d'immeuble. Celui-ci, revanchard, demande au locataire du premier de "bien vouloir communiquer les dates de ses prochains examens afin d'organiser, la veille, le grand bal de l'immeuble". Tel autre prévient : "Encore une publicité dans notre boîte aux lettres et nous vous coupons la main !" Fort heureusement, le voisinage n'est pas seulement synonyme de nuisances, comme le prouve la Fête des voisins qui se tiendra, cette année, le 29 mai. L'occasion de rencontrer l'étudiante du cinquième étage qui acceptera peut-être de garder vos petits monstres. Ou d'emprunter au bricoleur du troisième sa scie sauteuse...

Facebook de quartier. Mais le reste de l'année, comment fait-on ? On se rend sur des réseaux sociaux de proximité. Qu'ils s'appellent Monptivoisinage, Ma-Residence ou Peuplade, ils favorisent activement les échanges entre habitants d'un même immeuble, d'une résidence ou d'un quartier. Et si vous avez juste besoin de faire

garder votre chat ou votre chien, d'un lave-linge ou encore d'une tronçonneuse, il existe aussi des sites spécialisés pour cela. ■

VALERIE QUELIER

PRETOO

Emprunter un objet



Cessons de gaspiller ! Pour réaliser ce vœu écolo malin, le site Pretoo a mis en place un système de partage gratuit d'objets. Pour en profiter, vous devez y enregistrer au moins trois articles à prêter. En contrepartie, vous emprunterez le bien dont vous avez besoin sans bourse délier. Selon sa valeur, le propriétaire pourra toutefois vous demander une caution. Et si vous ne trouvez pas l'outil voulu, lancez une recherche active. Un e-mail sera envoyé aux membres de Pretoo les plus proches de chez vous. Bientôt, le site proposera la possibilité de prêter main-forte (pour un déménagement, retaper sa maison...) ou de mener un projet collectif... toujours entre voisins !

Notre avis Le site revisite à bon escient le principe du donnant-donnant. Mais la gratuité a ses limites et il faut parfois être prêt à parcourir quelques dizaines de kilomètres pour emprunter l'objet convoité.

► www.pretoo.com



L'ÉCONOMIE COLLABORATIVE EN CHIFFRES

89%

C'est le pourcentage de Français qui ont expérimenté au moins une fois l'économie de partage. Qu'il s'agisse de la revente d'articles d'occasion, du prêt de leur automobile, ou de compétences.

(source : Direction générale des entreprises du ministère de l'Économie)

WAMIZ

Faire garder Médor ou Mistigri



Mais qui va veiller sur le chien ou le chat de la famille pendant les vacances ? Plutôt que de dépenser votre argent dans une onéreuse pension, optez pour un échange de bons procédés via le site Wamiz. La gageure ? Garder, par exemple, les animaux d'un voisin en juillet et lui confier les vôtres en août. Si vous ne trouvez aucune annonce proche de chez vous, tentez votre chance via les réseaux sociaux de quartier Monptivoisinage, Ma-Residence ou Peuplade.

Notre avis L'un des rares sites à proposer la garde gratuite d'animaux. Mais moins d'annonces que sur ses concurrents payants.

► <http://wamiz.com>

TALENTROC

Troquer ses talents



À Nantes, Karine est prête à donner des cours de français ou des conseils diététiques. Mais pour l'heure, elle a sur-



20
milliards d'euros

C'est le poids estimé de l'économie collaborative dans le monde.

(source : Direction générale des entreprises du ministère de l'Économie)

De 30 à 60%

C'est le taux d'économies réalisées, en moyenne, en passant par un site de location entre particuliers, plutôt que par un pro.

(source : la rédaction)

tout besoin d'aide pour réparer sa bicyclette. Qu'importe si son sauveur n'est pas intéressé par ses offres, la jeune femme pourra toujours partager ses connaissances avec un autre membre de TalentTroc. Il ne tient qu'à vous de renseigner également vos compétences (jardinage, patinage, musique...) pour bénéficier, dès votre inscription sur le site, de trois heures de cours de langue étrangère, de jardinage ou d'informatique. Mais pour continuer cet apprentissage, vous devrez donner un peu de votre temps afin de transmettre aux autres vos talents.

Notre avis Une initiative sympa pour enrichir ses compétences et partager ses passions. Créé à Nantes, le service doit encore étoffer sa communauté partout en France.

► www.talentroc.com

LA MACHINE DU VOISIN

Trouver un lave-linge



La tuile, votre machine à laver ne sera pas réparée avant quinze jours ! Le partage de lave-linge entre particuliers se révèle une aubaine. Plus convivial

que la laverie automatique, il coûte aussi moins cher. À Strasbourg, Charlotte met sa machine à disposition moyennant 3 euros la lessive. À Paris, Gilles offre en plus le café, pour 2 euros. Disponible un peu partout en France, la Machine du voisin s'avère également un moyen sympathique de se faire de nouveaux amis. Vous aussi vous avez envie de prêter votre machine ? Il suffit d'indiquer sur le site ses caractéristiques (nom, marque, catégorie, capacité, année d'achat) et le tarif que vous proposez. Puis de préciser vos disponibilités dans un calendrier. Simple, pratique et sympa.

Notre avis Depuis sa création à Lille, en 2011, le service a su garder une interface conviviale et des prix modiques. Il est aujourd'hui actif dans la plupart des grandes villes de France.

► www.lamachineduvoisin.fr

DRIVY

Partager une voiture



Partir en week-end avec la bagnole du voisin va devenir une pratique de plus en plus courante. Et pour cause, voilà qui coûte autour de 30 % de moins

qu'une location de voiture chez un professionnel. Pour s'inscrire sur Drivy, deux conditions sont requises : être âgé de plus de 21 ans et titulaire du permis depuis au moins deux ans. Le mode de réservation est aussi simple que sur AirBnB. Indiquez votre ville, vos dates de départ et de retour, sélectionnez l'annonce qui vous intéresse et adressez votre demande. Les propriétaires de véhicules, eux, doivent renseigner les caractéristiques techniques de celui-ci et préciser leur prix. Drivy recommande un tarif journalier de 20 euros, calculé sur la base d'une location de quatre jours pour un trajet de 100 kilomètres. Il inclut une assurance en cas d'accident. À savoir enfin, le site s'octroie une commission de 30 %.

Notre avis Le site offre une ergonomie agréable et une recherche de véhicules astucieuse. Vous pouvez par exemple indiquer l'adresse où vous souhaitez retirer la voiture, même s'il ne s'agit pas de celle de votre domicile.

► www.drivy.com

BOOXUP

Prêter des bouquins



Grâce à Booxup, les dilettantes peuvent assouvir leur passion pour la littérature sans dépenser un rond. Comment ? En allant fouiner dans la bibliothèque de leurs voisins ! Ici, vous aurez vite fait de repérer ceux ayant déjà acheté le dernier Goncourt ou n'importe quel autre ouvrage. Adressez une demande de prêt pour convenir d'un rendez-vous afin de récupérer le ou les livres convoités. Et comme sur n'importe quel réseau social, suivez les personnes avec qui vous partagez des affinités. Vous serez ainsi tenu informé des derniers bouquins qu'elles ont achetés ou aimés. En échange, vous êtes invité à scanner avec votre smartphone les codes-barres de tous vos ouvrages afin de les proposer en prêt.

Notre avis Un moyen malin de lire à moindre coût. En quelques mois, l'appli a suscité l'adhésion de milliers de lecteurs. Dommage que l'on ne puisse pas rechercher des livres par genre.

► www.booxup.com

PLAINPICTURE



On a testé le successeur d'Internet Explorer en avant-première

Le navigateur de Microsoft prend sa retraite, remplacé par Edge. Premières impressions sur cet outil attendu cet été.

Cueilli à la fleur de l'âge, 20 ans cette année, Internet Explorer, le très célèbre mais aussi très décrié navigateur de Microsoft, va tirer sa révérence. Largement distancé par Chrome, utilisé par près de un internaute sur deux et talonné par Firefox, il s'apprête à passer le relais à Edge, qui sera livré avec Windows 10 cet été. Sans attendre sa sortie officielle, je suis allée le tester en éclairceuse. Pour cela, j'ai d'abord dû rejoindre la horde de développeurs qui aide l'éditeur à peaufiner son nouvel outil.

Prometteur. Une fois inscrite au Programme Windows Insider (insider.windows.com), j'ai installé la version bêta de Windows 10 sur une tablette Surface Pro 3 flambant neuve. Premiers pas, première déception : Edge ne dispose d'aucune extension. Heureusement, Microsoft nous en promet une palanquée. Idem pour le système de reconnaissance vocale Cortana, qui devrait très rapidement se greffer au système. Hormis ces petits retards à l'allumage, les concepteurs d'Edge ont eu l'intelligence de copier ce qui se faisait de mieux sur le marché. Le résultat ? Le petit nouveau se révèle bien meilleur, à tous les niveaux, que son prédécesseur. Et si Chrome avait enfin trouvé un concurrent à sa mesure ? Tour d'horizon.

Une interface bien plus claire

Manifestement, Microsoft ne veut pas perturber les derniers aficionados d'Internet Explorer. Dès le démarrage d'Edge, je me sens en terrain connu. Le navigateur s'ouvre sur la page d'accueil de MSN. Les



Un détail à signaler sur une page Web ? C'est possible, avec Edge ! D'un trait de stylet, d'un doigt ou à la souris, vous annotez les sites à la volée.

nouveautés ? Sous la barre d'adresse, je peux désormais soumettre des requêtes à Bing, le moteur maison. Et une rangée d'icônes me donne accès à la galaxie de services de l'éditeur : Outlook, Skype, Office, OneDrive, Cartes et Facebook.

Des raccourcis pour aller à l'essentiel

Avec Edge, je n'ai qu'à effleurer une des icônes situées à côté de la barre d'adresse pour retrouver mes sites favoris et accéder à mon historique de navigation ainsi qu'à la liste de mes téléchargements. Pratique ! Pour parvenir au même résultat avec Chrome, je dois naviguer dans différents menus.

Des marque-pages améliorés

Sur le Web, je tombe rarement sur ce qui m'intéresse au bon moment. Par exemple, je viens à l'instant de repérer la critique d'une pièce de théâtre que j'aimerais aller voir, mais avant de me plonger dans sa lecture, je dois finir de rédiger cet article. Qu'à cela ne tienne, Edge m'offre la possibilité de le mettre de côté. Il suffit de toucher l'icône en forme d'étoile, puis de sélectionner Liste de lectures pour l'y ajouter. Je peux maintenant me remettre au travail.

Le Web débarrassé de toute fioriture

S'informer sans être dérangé par une vidéo qui se lance toute seule ou par l'image animée d'une publicité... Voici un doux rêve qui se réalise enfin avec Edge. Et qui est déjà possible avec Safari, me souffle l'un de mes collègues. Pour débarrasser un article de toute fioriture et n'afficher que son texte et ses éventuelles photos, j'appuie sur l'icône en forme de livre ouvert qui figure, elle aussi, à côté de la barre d'adresse. Une deuxième pichenette dessus et me voilà revenue sur le Web traditionnel.

Un outil pour annoter les pages

C'est LA fonction innovante de ce navigateur. Et si son icône ressemble à un carnet de notes, ce n'est pas pour rien. Armée de mon stylet, j'ai ainsi pu surligner les informations qui m'intéressaient sur tel site, rédiger des commentaires ou coller des Post-it sur tel autre, puis sauvegarder le tout. Malin ! Mais j'ai quand même eu l'impression de me transformer en tagueuse du Web. Car une fois la fonction activée, on a vite fait de laisser de grands traits de couleur simplement en scrollant la page. Fort heureusement, ils s'effacent en un clic. ■

VALERIE QUELIER

PC LDLC **PUREKILLER**

UN MONSTRE DE PUISSANCE !

- TOUT LE MONDE SE L'ARRACHE -

TOP DES
VENTES

ASSEMBLÉ EN
FRANCE

22 AVIS CLIENTS
★★★★★

INTEL CORE **i5-4460** 4 CŒURS
ASROCK **B85 PRO4**
NVIDIA GeForce **GTX 970**
8GO DE RAM G.SKILL

859€95

EXISTE AVEC OS : 999€95



PLUS DE 25 000 PRODUITS HIGH-TECH SUR



LDLC.com
HIGH-TECH EXPERIENCE



Prix affichés TTC hors frais de port et incluant l'éco-participation. Offre dans la limite des stocks disponibles. Pour plus de détails, connaître les disponibilités et prix en temps réel, consultez les fiches produits sur notre site. Toutes les marques citées appartiennent à leurs détenteurs respectifs. Photos non contractuelles. Les photos, graphismes, textes et prix de cette publicité, donnés à titre indicatif ainsi que les éventuelles erreurs d'impression n'engagent nullement LDLC.com.
*Étude Inference Operations - Visio Conseil réalisée de mai à juillet 2014 sur le principe du client mystère au moyen de 215 contacts répartis entre appels téléphoniques, e-mails et navigations Internet.

Les nouveautés

APPLIS



Partagez vos souvenirs dans un album collectif



Après une semaine passée à baguenauder sur les côtes bretonnes, le moment est venu de partager vos photos avec vos amis. Plutôt que d'échanger vos clichés, l'appli Pictyear vous propose de créer un album collaboratif. Il vous suffit de préciser les adresses électroniques de vos proches pour qu'ils y ajoutent leurs propres images. Il vous en faut au moins 27 pour constituer un mini-album. Une fois satisfait du résultat, vous pourrez commander son impression sur papier (À partir de 12,90 €).

► **Pictyear** ► iOS 8.0 (gratuite)
► <http://is.gd/nxrNFW>



Faites provision d'articles à lire plus tard



On a vite fait de consulter son fil Twitter ou son mur Facebook, sans avoir toujours le temps de lire tous les articles que l'on y croise à l'instant T. Grâce à Flynx, il vous suffira de les mettre de côté pour y revenir plus tard. Après avoir touché un lien, plutôt que de recourir à votre navigateur Web habituel, activez cette appli. Un petit pictogramme s'affichera alors en permanence sur votre écran, vous donnant accès à tous les articles que vous avez ainsi sélectionnés. Que vous soyez connecté ou pas.

► **Flynx** ► Android (gratuite)
► <http://is.gd/i10KeZ>



Séances de gym pour entretenir sa vue



Ne plus porter de lunettes, quel myope ou presbyte n'en a jamais rêvé ? L'application GlassesOff prétend pouvoir exaucer ce vœu en échange de douze minutes de gymnastique oculaire trois fois par semaine, et ce pendant deux ou trois mois. Selon les créateurs de cette méthode, 90 % de ses utilisateurs finissent par lire les journaux sans plus avoir besoin de chausser leurs binocles. L'application étant gratuite, cela ne coûte rien d'essayer.

► **GlassesOff**
► Android et iOS (gratuite)
► <http://is.gd/YldXF8>



Oubliez le clavier virtuel, l'écriture manuscrite débarque sur smartphone ! Rédiger un message n'a jamais été aussi simple et rapide.

Un avatar 3D à votre image



Dans la série des applis totalement futiles et délirantes, My Idol rencontre un succès aussi fulgurant qu'il sera, sans doute, éphémère. Ses adeptes occidentaux n'ont même pas attendu qu'elle soit traduite du chinois en anglais pour créer leurs avatars en 3D. Certes, en tâtonnant un peu. Mais on comprend assez vite comment prendre son visage en photo. Celui-ci est alors numérisé, façon cartoon, et posé sur un corps minuscule. L'effet est des plus comiques ! Charge à vous, ensuite, d'affubler votre personnage de vêtements saugrenus et de coiffures loufoques, puis de le mettre en scène, en train de danser ou d'exécuter des acrobaties. Ne vous reste plus, enfin, qu'à partager ces séquences vidéo sur les réseaux sociaux.

► **My Idol - Huanshi**
► iOS (gratuite)
► <http://is.gd/CG0zFE>



de la quinzaine

Écrire à la main sur l'écran de son mobile Android



Vous en avez assez de saisir laborieusement vos messages avec le clavier virtuel de votre smartphone ou de votre tablette ? Dans ce cas, écrivez-les donc à la main ! Comme la reconnaissance vocale, celle de l'écriture a fait d'énormes progrès ces dernières années. Pour preuve, cette appli signée Google qui, même si vous êtes un spécialiste des pattes de mouche, saura déchiffrer les mots que vous tracez du bout des doigts, ou du stylet, sur l'écran de votre appareil Android. Et ce, que vous ayez l'habitude d'écrire en lettres d'imprimerie ou en cursives. Elle interprétera même vos dessins pour les transformer en smileys ! De toute façon, en cas d'ambiguïté, Google Écriture manuscrite vous suggérera différents termes comme le fait déjà votre clavier. Et vous pourrez vous corriger à tout moment en biffant vos erreurs. Envie d'essayer ? Il vous suffit alors d'ajouter l'application à vos claviers, puis de sélectionner l'une des 82 langues proposées, de l'afrikaans au zoulou, en passant naturellement par le français. Enfin, vous pourrez écrire à votre guise, y compris si vous n'êtes pas connecté à Internet.

► **Google Écriture manuscrite**
► Android 4.0.3 (gratuite) ► <http://is.gd/8QrqBW>

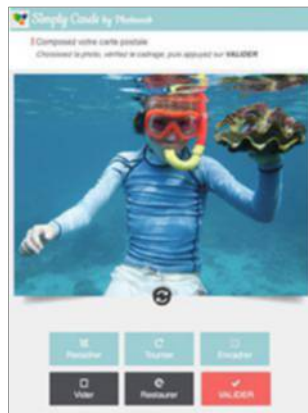


Médiateur en ligne pour cyberclients mécontents



Le commerce en ligne n'a pas que des avantages. Certes, il nous évite de longues files d'attente dans les magasins. Mais il charrie aussi son lot de mécontentements. Il peut s'agir d'une livraison non conforme à votre commande, d'un service client totalement injoignable, voire d'un colis qui n'arrive jamais à bon port. Dans ce cas, adressez donc toutes vos réclamations à Blacklistic. Ce service de conciliation entre consommateurs et vendeurs est dorénavant accessible sur mobile. Pour éviter toutes diffamations et autres fausses demandes, vous devrez juste vous authentifier avec votre numéro de commande. Dans certaines situations, le commerçant vous répondra directement pour résoudre votre problème. Le cas échéant, le service Blacklistic fera office de médiateur.

► **Blacklistic** ► Android et iOS (gratuite)
► <http://is.gd/YItem7>



Créez vos propres cartes postales



Une mer d'un bleu azur, un ciel magnifique sans l'ombre d'un nuage. Votre photo a toutes les qualités d'une carte postale qui fera enrager vos collègues. Connu pour ses livres de photos, Photoweb vient de lancer une nouvelle appli, Simply Cards, qui transforme n'importe quel cliché en carte postale. Une fois votre compte créé et votre image sélectionnée, vous pourrez la recadrer, modifier son orientation et même saisir quelques mots. Vous devrez alors acheter de 1 à 150 crédits autorisant l'envoi d'autant de cartes postales pour un prix allant de 2,49 à 223,50 €. Le tout, sans jamais passer par La Poste. L'appli se charge d'imprimer et aussi d'envoyer votre photo.

► **Simply Cards**
► iOS (gratuite)
► <http://is.gd/vx65RT>



Bécanes envolées sitôt signalées



Il suffit parfois d'un peu de solidarité pour qu'un motard retrouve son engin dérobé. Fort de ce postulat, le service Moto-Guard vous donne la possibilité de signaler à tous les bikers le vol de votre moto. Si la consultation de l'appli est gratuite, l'enregistrement des caractéristiques de votre machine vous coûtera près de 5 €. Une fois l'alerte lancée auprès de la communauté, chaque motard qui repérera votre bien pourra vous le signaler. Vous n'aurez plus qu'à prévenir les forces de l'ordre pour tenter de le récupérer.

► **Moto-Guard**
► iOS (gratuite)
► <http://is.gd/8gSZZh>



Gardez vos favoris à portée de pouce



Ne perdez plus de temps à fouiller votre iPhone à la recherche de vos applis, contacts et sites préférés. Placez donc des raccourcis dans le centre de notification d'iOS pour y accéder d'un glissement de doigt. Pour cela, installez Launcher qui, un an après avoir été retiré de l'App Store pour non-conformité à son règlement, fait son retour. Sa version gratuite autorise la création de huit raccourcis. Pour en aligner plus, vous devrez acquiescer la version pro (3,99 €).

► **Launcher with Notification Center Widget** ► iOS (gratuite)
► <http://is.gd/mc1DPf>




SITES

Un service pour vous aider à louer sur Airbnb

Envie de louer votre appartement sur le site Web Airbnb mais le temps vous manque pour répondre aux demandes et organiser les arrivées et les départs ? BnBLord propose de s'en charger à votre place, moyennant une commission de 15 % ainsi que des frais pour le service de ménage. Mais uniquement à Paris pour le moment.

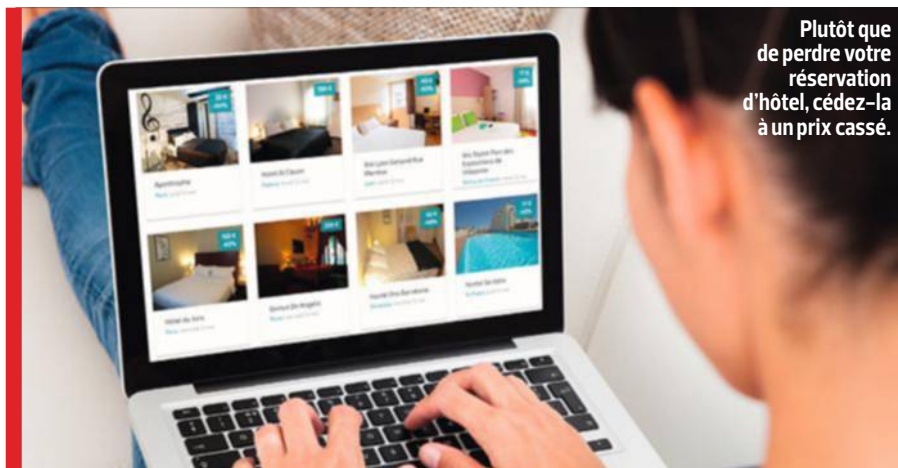
► BnBLord ► <http://bnblord.com>



Un mobile d'occase garanti ni volé ni perdu

Vous venez d'acquérir un smartphone d'occasion ? Vérifiez son origine afin de vous assurer qu'il n'a pas été subtilisé à son précédent propriétaire. Pour cela, commencez par rechercher le numéro IMEI de l'appareil. Pour mémoire, il vous suffit de taper *#06# sur son clavier. Ensuite, saisissez ce numéro sur la page d'accueil de Cheek Check. Un clic plus tard, vous saurez si votre nouveau joujou a été déclaré volé ou perdu. Et, le cas échéant, vous pourrez essayer de vous le faire rembourser.

► Cheek Check
► www.cheek-check.com



Plutôt que de perdre votre réservation d'hôtel, cédez-la à un prix cassé.

Revendre sa chambre d'hôtel

Depuis plusieurs années déjà, les débrouillards ont pris l'habitude de revendre en ligne les billets de train ou les places de spectacle qu'ils n'utiliseront finalement pas. Dorénavant, ils peuvent également céder leurs réservations d'hôtel lorsque celles-ci ne sont pas remboursables. Mais n'espérez pas pour autant récupérer l'intégralité de la somme dépensée. L'offre n'aura en effet d'intérêt aux yeux des potentiels acheteurs que si

vous pratiquez un prix (bien) plus bas que celui affiché par l'établissement. Et si, à l'inverse, vous êtes à l'affût d'une nuitée dans un bel hôtel à moindre coût, vous savez désormais où cliquer. Cependant, prenez le temps de réfléchir avant de vous engager. Car une fois rachetée, une réservation devient cette fois définitivement non annulable, non remboursable et non transférable. Vous voilà prévenu.

► RoomRoom ► www.roomroom.com



Des lieux pour faire la brigue

Pour dénicher les bars ou les clubs privatisables sans dépenser un euro, faites appel aux Barrés. Vos convives pourront y régler leurs consommations à des tarifs préférentiels. Actuellement disponible à Paris, Lille, Lyon et Bordeaux, le service devrait être étendu prochainement à d'autres villes.

► Les Barrés
► www.lesbarres.com




Chercher une HLM en ligne

Le service public poursuit sa mue numérique. Désormais, vous pouvez formuler une demande de logement social directement sur le Web. Il vous suffit de remplir un simple formulaire pour connaître le nombre d'appartements disponibles, de dossiers en attente et de places à attribuer. Vous devrez ensuite saisir le nom de la ville où vous souhaitez habiter, ainsi que vos coordonnées et le montant de vos revenus fiscaux, puis joindre à tout cela une copie électronique de votre pièce d'identité. Comptez entre quarante-huit et soixante-douze heures pour recevoir par e-mail le numéro unique d'enregistrement de votre dossier. Il vous servira à en suivre l'évolution. Il ne restera plus qu'à espérer qu'un logement se libère au plus vite. À noter, enfin, que ce site est assorti d'une assistance téléphonique en ligne, joignable du lundi au vendredi, de 9 à 19 heures.

► Demande logement social
► www.demande-logement-social.gouv.fr





LOGICIELS

Offrez des cadeaux qui font mouche !

Ils pensaient vous faire plaisir ? Raté ! Encore un cadeau qui va finir au fond d'un placard. Pour éviter que cela ne se reproduise, rendez-vous sur le site Whataboon.com et dressez-y la liste de ce que vous aimeriez que l'on vous offre. Vos amis pourront en plus y gérer leur cagnotte en cas d'achat à plusieurs.

► Whataboon
► www.whataboon.com



Tant d'inconnues sur l'homme...

Notre ancêtre l'homme des cavernes vivait-il vraiment dans une caverne ? Le corps a-t-il une date de péremption ? L'homme du futur sera-t-il plus beau ? Chaque jour, un scientifique du musée de l'Homme prend le temps de répondre à l'une de ces questions posées en ligne. N'importe laquelle, du moment qu'elle porte sur nos origines, notre histoire et notre avenir. Il faut également veiller à ce qu'elle ne dépasse pas 107 caractères. Ainsi, à l'image de Virginia, vous pouvez demander ce que nous avons en commun avec les jonquilles. Avouez que la réponse vous intrigue. Il suffit d'un clic pour satisfaire votre curiosité. Chaque chercheur se fend en effet d'un commentaire très instructif. En l'occurrence, 30 % des gènes de la jonquille sont identiques à ceux de l'homme. Cet amusant question-réponse va durer jusqu'à la réouverture du musée, programmée pour le 17 octobre prochain.

► Musée de l'homme – L'homme en questions ► www.museedelhomme.fr/lhommeenquestions



Un copier-coller puissance 10

Mieux que le presse-papiers standard de Windows et d'OS X, le logiciel CopyQ mémorise tous les textes, images et liens hypertextes que vous copiez, puis les regroupe et les classe grâce à un système d'onglets que vous pouvez réorganiser comme bon vous semble. Gratuit, cet outil n'a qu'un seul petit défaut : il est en anglais.

► CopyQ ► Windows et OS X (gratuit)
► <http://minu.me/dg45>



Nettoyez votre Mac de fond en comble

C'est l'un des meilleurs logiciels pour supprimer les fichiers superflus disséminés sur le disque dur de votre Mac, et regagner ainsi de la place tout en améliorant les performances de votre ordi. Cette troisième version de CleanMyMac enfonce le clou avec des fonctions extrêmement pratiques. Comme celle chargée de rechercher et d'effacer les copies locales des pièces jointes et des téléchargements de votre messagerie. Et cette autre qui élimine automatiquement les sauvegardes obsolètes d'iTunes. Mieux encore, CleanMyMac dispose d'un outil de maintenance pour vérifier l'intégrité du système de fichiers et l'état physique des disques durs, corriger les dysfonctionnements des applis et accélérer la vitesse des requêtes lancées avec Spotlight.

► CleanMyMac 3 ► OS X (40 €)
► <http://minu.me/dg7k>



La gravure pour les nuls

BurnAware est un logiciel de gravure qui tire sa force de son interface tout en français, agrémentée de pictogrammes très explicites. Que vous ayez besoin d'archiver des documents personnels sur disque, ou encore de créer des CD audio ou des DVD vidéo, deux clics et quelques glisser-déposer suffisent. La version premium (20 €) propose, en prime, un outil de récupération des données sur disques endommagés.



► BurnAware ► Windows (gratuit)
► <http://minu.me/dg42>



JEUX



Devenez un stratège du ballon rond

On ne présente plus Football Manager, un jeu de simulation qui vous met dans la peau d'un entraîneur. Incontournable sur PC, le titre avait débarqué sur tablette fin 2013 avec une version de poche, certes deux fois moins chère que l'originale, mais jugée trop simpliste par les puristes. Cette fois, tout y passe. De la préparation très pointue de l'entraînement jusqu'à la chasse aux talents et aux négociations lors des transferts, en passant, bien sûr, par la gestion tactique des matchs en temps réel. Un must que nous conseillons de savourer sur un écran de 10 pouces (25,4 cm) minimum. En dessous, ses innombrables menus et paramètres risquent fort de mettre vos yeux à rude épreuve.

► **Football Manager Classic 2015** ► Tout public – Tablettes iOS et Android (20 €) ► <http://minu.me/dg4o>



Un jeu de plateforme 100 % tactile

Kirby est de retour ! Dans cette nouvelle aventure, les déplacements de la petite boule sont automatiques et on ne se soucie que du pinceau arc-en-ciel qui trace murs et plateformes pour lui indiquer le chemin à suivre. Pensées pour le tactile, les commandes obligent néanmoins à avoir les yeux rivés au gamepad de la Wii U, laissant le grand écran aux éventuels spectateurs.


► **Kirby et le pinceau arc-en-ciel** ► Tout public – Wii U (40 €) ► <http://minu.me/dg4u>



Tous les coups sont permis sur... mobile

L'ultimate Fighting Championship (UFC) est une technique de combat à mains nues où tous les coups sont permis. Mais aussi un jeu qui se décline ici en version mobile, après être sorti à l'automne dernier sur PS4 et Xbox One. La prise en main comme le plaisir sont immédiats. Quant à la réalisation, elle est remarquable, bénéficiant de graphismes d'une finesse impressionnante.

► **EA Sports UFC** ► 12 ans et plus – iOS et Android (gratuit) ► <http://is.gd/n5qlJY>




Déjouez les sombres plans du III^e Reich

Cette extension de Wolfenstein fonctionne sans le jeu d'origine. Les deux missions que propose l'aventure, laquelle se boucle en une huitaine d'heures, visent à neutraliser le général Strasse, le cerveau du III^e Reich. Efficace, ce jeu de tir est à prendre au second degré. Il aime en effet col-

lectionner les clichés. Malgré un arsenal fourni, les éliminations furtives sont fortement encouragées. La réalisation plaisante et l'ergonomie soignée font de ce titre un excellent divertissement.

► **Wolfenstein: The Old Blood** ► 18 ans et plus – Windows, PS4 et Xbox One (20 €) ► <http://minu.me/dg4p>





Impitoyable, Project Cars sanctionne immédiatement vos erreurs de pilotage.

Jetez tous vos autres jeux de bagnoles !

Voici le graal de la simulation automobile ! Project Cars va mettre d'accord amateurs et passionnés avec ses trois niveaux de difficultés, chacun influant sur le règlement des courses, le comportement des adversaires, ou encore sur l'importance des dégâts infligés aux véhicules. Le titre assure aussi la gestion du grip. Au fur et à mesure de la course, les bolides gagnent ainsi en adhérence grâce à la montée en température de la gomme. Un cycle jour/nuit et une météo variable garantissent par ailleurs des compétitions pleines de rebondissements. Pas moins de 65 voitures sont à disposition, des karts aux stock-cars, en passant



par les formules 1. Avec pour chaque bête de course, un comportement sur piste très proche de la réalité. On ne pilote pas une propulsion avec moteur central comme un kart ! Ajoutez à cela une centaine de circuits, dont les 24 heures du Mans et le Nürburgring. Project Cars bénéficie d'une réalisation éblouissante. Modélisés avec soin, les bolides et les environnements se révèlent très réalistes. Enfin, les trois modes carrière, bien pensés, et le multi-joueur, ultrariche, promettent des heures et des heures de plaisir.

► **Project Cars**
► Tout public - Windows, PS4, Xbox One et Wii U (60 €)
► <http://minu.me/dgbh>



Exploitez leur talon d'Achille

Muni d'une seule flèche, vous devez terrasser de redoutables ennemis. Cet hommage au mythique jeu d'action et d'aventure Shadow of the Colossus requiert un sens aigu de l'observation afin de déceler et d'exploiter le point faible de chacune des créatures à abattre. Pour stimuler vos neurones, les développeurs ont volontairement créé un environnement graphique minimaliste.

► **Titan Souls** ► 7 ans et plus
- Windows, OS X, PS4 et PS Vita (15 €)
► <http://minu.me/dg4m>



Les tribulations d'une redoutable tueuse en Chine

Avec ce titre, Ubisoft offre aux fans d'Assassin's Creed de quoi patienter jusqu'au prochain opus canonique de sa célèbre saga. Premier volet d'une trilogie, cette aventure prend place dans la Chine du XVI^e siècle où Shao Jun, une jeune criminelle, doit reconstruire la confrérie décimée par le

sanguinaire empereur Jiajing. Le personnage évolue dans de magnifiques décors constitués d'aquarelles rehaussées d'encre de Chine. De la Grande Muraille à la Cité Interdite, tous les monuments emblématiques de l'empire du Milieu sont présents. En vue de trois quarts, le jeu invite à utiliser les différents plans hori-

zontaux pour se fondre dans le paysage, car les combats ne s'engagent qu'en dernier recours. La difficulté progressive, l'univers travaillé et la bande-son soignée constituent de sérieux arguments pour séduire un large public.

► **Assassin's Creed Chronicles: China** ► 16 ans et plus - Windows, PS4 et Xbox One (10 €) ► <http://minu.me/dg4r>



Utilisateurs de Mac, faites cohabiter Windows et Mac OS

La richesse de l'offre logicielle de Microsoft vous fait les yeux doux, mais impossible d'en bénéficier sur votre Mac. Apprenez ici à créer une machine virtuelle qui "trompera" votre ordi. Et profitez de Windows comme sur un vrai PC.

Au-delà de la vieille guerre Mac-PC, force est de constater que la logithèque à disposition des machines à la pomme est bien moins riche que celle de Windows. Parfois même, on n'a pas d'autre choix que de se tourner vers le système d'exploitation de Microsoft. Par exemple, face à un scanner dont les pilotes pour Mac n'existent tout bonnement pas... Inutile pour autant d'acheter un PC. Votre Mac, même un peu ancien, est armé pour exploiter le système rival. On peut avoir recours à Boot Camp, la solution maison d'Apple, mais mesurez

les inconvénients : il faut dédier une partition du disque dur à Windows et, surtout, redémarrer son ordi chaque fois que l'on veut passer d'un système à l'autre. Pas très pratique. Pour vous simplifier les choses, place à la virtualisation ! Derrière ce nom barbare se cache un concept simple : un logiciel simule la présence d'un PC sur le Mac (une machine virtuelle). Il suffit alors d'y installer le Windows de son choix. Activer un logiciel, ajouter un périphérique... tout devient possible, comme sur un vrai PC. Tentant, non ? Pour en profiter, une seule contrainte : disposer d'un DVD d'installation (ou d'une

image disque) de Windows avec son numéro de licence. Dans ce pas à pas, la version 8 sera notre cobaye.

ÉTAPE 1

Préparez votre Mac

Vous allez installer une version de Windows sur votre disque dur. Comme tout bon système d'exploitation évolué qui se respecte, celui-ci va avoir besoin de place. Pour Windows 8, notre exemple, il vous faudra au minimum 30 gigaoctets (Go) d'espace disque disponible. Commencez donc par vérifier qu'il reste assez de place. D'ailleurs, rien ne vous empêche d'installer votre Windows sur un disque dur externe. Mettez ensuite la main sur votre DVD de Windows 8 ou le fichier ISO (image disque) correspondant, avec le numéro de licence. Si vous souhaitez utiliser la version gratuite Insider Preview de Windows 10, reportez-vous à l'encadré de la page ci-contre. Enfin, téléchargez la dernière mouture de VirtualBox. Rendez-vous sur <http://tinyurl.com/5vgw4mp> et cliquez sur **VirtualBox 4.3.26 for OSX hosts** pour rapatrier le logiciel. Notez au passage que sont proposées d'autres versions pour Windows ou Linux. De quoi exploiter une autre mouture de l'OS de Micro-

WINDOWS DANS MAC OS X : LA SOLUTION SIMPLE MAIS PAYANTE

Si vous avez très souvent recours à des logiciels Windows, utiliser VirtualBox peut devenir contraignant. Dans ce cas, nous vous recommandons l'autre programme phare de virtualisation : Parallels Desktop. Il est payant (79,90 €), mais fournit un service exemplaire. L'intégration de Windows à Mac OS est totalement transparente grâce au mode Cohérence. Après avoir installé la version de Windows de votre choix (avec son numéro de série), vous pouvez profiter des logiciels pour Windows depuis



Avec Parallels, on installe une appli Windows directement depuis Mac OS.

Mac OS. C'est à la fois bluffant et déroutant. Pour essayer Parallels Desktop gratuite-ment pendant quatorze jours, connectez-vous à <http://trial.parallels.com/>.



PAS DE LICENCE WINDOWS ? INSTALLEZ WINDOWS 10 !



Vous ne disposez pas de DVD d'installation de Windows avec son numéro de licence ? Vous n'êtes pas banni de la planète Microsoft pour autant. En juillet prochain sortira la nou-

velle version de l'OS. Elle est actuellement en phase de test mais tout un chacun peut la télécharger gratuitement. Nul ne vous empêche ainsi de l'installer dans une machine virtuelle.

1 Tout d'abord, rendez-vous sur la page de Microsoft dédiée à la version préliminaire de Windows 10 : <http://tinyurl.com/lgmehy>. Vous pouvez ici vous inscrire au programme de développement, mais ce n'est pas obligatoire.

2 Faites défiler la page jusqu'à la rubrique Liens de téléchargement. Choisissez votre langue, puis cliquez sur le lien pour télécharger la version 64 bits (3,5 Go) ou 32 bits (2,7 Go) de Windows 10 Insider Preview. Notez également la clé de licence fournie par Microsoft (6P99N-YF42M-TPGBG-9VMJP-YKHCF).

3 À la fin du téléchargement, vous disposez d'un fichier au format ISO. Vous pouvez alors reprendre nos dix étapes pour installer cette mouture de Windows dans VirtualBox. À l'étape 2, choisissez Windows 10, 64 bits uniquement.

soft dans Windows ou, pourquoi pas, tester une distribution de Linux sans perturber votre PC.

ÉTAPE 2

Sélectionnez la version de Windows et la mémoire nécessaire

Tout est prêt ? Il est temps de vous occuper de votre machine virtuelle. Lancez tout d'abord l'installation de VirtualBox. Une fois le logiciel en place et ouvert, cliquez sur le bouton intitulé **Nouvelle**, situé en haut à gauche de la fenêtre. Entrez ensuite le nom de votre machine virtuelle (Windows 8, dans notre exemple). Laissez le menu déroulant **Type** sur **Microsoft Windows** puis, dans le menu **Version**, choisissez la mouture de Windows dont vous disposez (Win-

dows 8, 32 ou 64 bits). Cliquez alors sur **Suivant**. Dans la fenêtre qui s'affiche, vous devez indiquer à VirtualBox quelle quantité de mémoire vous comptez allouer à votre machine virtuelle. Si votre Mac embarque 4 Go de mémoire vive, opter pour 2 Go (2 000 Mo) devrait suffire. Si vous disposez de plus de RAM, n'hésitez pas à augmenter la plage allouée à VirtualBox. Windows n'en sera que plus fluide. Terminez en cliquant sur **Suivant**.

ÉTAPE 3

Créez un disque dur virtuel

Dans la nouvelle fenêtre, cochez la case **Créer un disque dur virtuel maintenant**, cliquez sur **Suivant** et laissez cochée la case **VDI (Image Disque VirtualBox)**. Validez avec **Suivant**. Dans la fenêtre qui s'affiche, vous allez devoir choisir le type de disque virtuel que vous allez créer : dynamique ou fixe. En optant pour dynamique, la taille de votre disque dur virtuel qui accueillera Windows augmentera au fil de votre utilisation (lorsque vous installerez des logiciels ou téléchargerez des fichiers, par exemple). Si vous sélectionnez une taille fixe, mieux vaut prévoir d'avance l'espace dont vous aurez besoin. Nous vous recommandons une ●●●

taille de type dynamique, avec laquelle vous ne serez pas confronté à un éventuel manque d'espace. Cliquez sur **Suivant** puis indiquez, à l'aide du curseur, la taille maximale que pourra occuper le disque virtuel (ce qui évitera de saturer le disque dur de votre Mac). Cliquez sur **Créer**. Votre machine virtuelle est prête à accueillir Windows.

ÉTAPE 4

Mettez en œuvre Windows

La fenêtre de VirtualBox présente tous les éléments de votre machine virtuelle que vous avez définis aux étapes précédentes. Cliquez sur le bouton **Démarrer**, en haut. Une fenêtre au fond noir s'affiche. Attendez l'apparition d'une boîte de dialogue. Celle-ci vous invite à indiquer où se trouve le fichier d'installation de Windows. S'il s'agit d'un DVD, insérez-le maintenant dans votre lecteur et sélectionnez-le dans le menu déroulant. Si vous disposez d'une image disque (un fichier .iso), cliquez sur l'icône en forme de dossier figurant à droite du menu déroulant et parcourez l'arborescence de votre disque pour pointer le fichier d'installation. Activez **Démarrer**. Suivez alors la procédure, classique. Au moment d'en choisir le type, optez pour **Installation personnalisée**. Attention, votre clavier Mac n'est pas

encore bien géré par Windows. Quand vous saisissez votre adresse mail pour renseigner votre compte Microsoft, par exemple, sachez que l'arobase (@) s'obtient avec la combinaison de touches **Alt + 0**.

ÉTAPE 5

Terminez l'installation de Windows

Windows est maintenant en place dans la machine virtuelle. Procédez à toutes les mises à jour nécessaires du système via Windows Update, comme vous le feriez sur un PC. Lorsque tout est prêt, fermez la fenêtre de VirtualBox. Une boîte de dialogue s'affiche. Trois choix vous sont proposés : **Enregistrer l'état de la machine**, **Envoyer le signal d'extinction** ou **Éteindre la machine**. La première option est plutôt bien fichue. Le logiciel enregistre l'état du PC virtuel (logiciels ouverts, fenêtres actives, etc.), puis clôt la fenêtre. Ainsi, lorsque vous réactiveriez votre machine virtuelle, elle s'afficherait telle que vous l'avez laissée, sans passer par la phase démarrage de Windows. Un gain de temps appréciable.

ÉTAPE 6

Téléchargez le pack de modules complémentaires

VirtualBox s'accompagne d'un pack de modules. Ils ne sont pas obligatoires, mais facilitent grandement

l'utilisation du logiciel et son intégration dans Mac OS. Ils améliorent par exemple l'usage de la souris, autorisent la création d'un dossier d'échange pour partager des fichiers entre Mac OS et la machine virtuelle et simplifient la gestion des clés USB. Revenez sur la page de téléchargement de VirtualBox (<http://tinyurl.com/5vgw4mp>) et cliquez sur le lien **All supported platforms** face à **VirtualBox 4.3.26 Oracle VM VirtualBox Extension Pack**. Une fois le fichier d'installation téléchargé, double-cliquez dessus afin de l'installer directement dans VirtualBox.

ÉTAPE 7

Installez les add-on dans Windows

Pour s'assurer un fonctionnement optimal, avec les pilotes les mieux adaptés, il faut installer les modules téléchargés à l'étape 6. Dans VirtualBox, et alors que Windows est lancé, cliquez sur **Périphériques** figurant dans la barre des menus, choisissez **Insérer l'image CD des additions invité** et patientez un instant. Dans la fenêtre affichant Windows, une notification doit surgir mentionnant l'insertion d'un CD. Cliquez dessus pour procéder à l'installation des add-on. Le programme les a détectés tout seul. Lorsque c'est terminé, la machine virtuelle redémarre.

ÉTAPE 8

Profitez confortablement de Windows

Le système d'exploitation de Microsoft est maintenant parfaitement opérationnel. Vous pouvez redimensionner la fenêtre (un petit laps de temps est nécessaire au rafraîchissement de l'image) ou passer en mode plein écran à l'aide du raccourci clavier **Cmd + F**. Pour retrouver un affichage en mode fenêtré, placez le curseur de la souris en haut de l'écran, déroulez le menu **Écran** et choisissez **Passer en mode redimensionné**. Vous souhaitez récupérer des données d'une clé USB ? Insérez-la dans l'un des ports du Mac. Si Windows ne la détecte pas, cliquez sur le bureau de Mac OS, puis dans la fenêtre de Win-

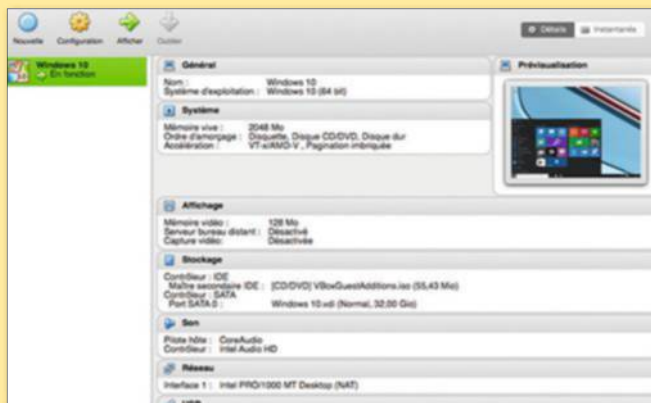
PAS TRÈS JOUEUR, VIRTUALBOX...

VirtualBox fait fonctionner un système (Windows 8 dans notre exemple) en même temps que Mac OS X. Cette opération

sollicite fortement les ressources de la machine. Lorsqu'il est au premier plan, avec une session de Windows active, VirtualBox

exploite entre 70 et 95 % du processeur à lui seul et occupe bel et bien la quantité de mémoire que vous lui avez allouée lors de l'installation. Par ailleurs, la carte graphique du Mac est gérée avec plus ou moins d'aisance. N'espérez pas profiter de cette façon des derniers jeux 3D sur un Mac un peu ancien ou dépourvu d'une vraie carte graphique performante. VirtualBox ne rechignera pas, en revanche, à exploiter n'importe quel logiciel qui n'est pas trop gourmand en ressources.

VirtualBox demande trop de ressources pour faire tourner les jeux.



ET POURQUOI NE PAS INVITER MAC OS X SUR UN PC ?

On ne jongle pas aussi facilement avec le système d'Apple qu'avec Windows. Voici les prérequis.

Nous l'avons vu dans notre pas à pas, installer Windows sur un Mac dans une machine virtuelle n'est pas bien compliqué. En revanche, faire tourner Mac OS X sur un PC est une autre paire de manches. Pour commencer, sachez que cette manipulation est illégale. Dans les conditions d'utilisation de Mac OS X, Apple interdit formellement l'installation de son système d'exploitation sur toute machine qui ne serait pas un Mac. Vous voilà averti. Ensuite, si vous souhaitez absolument tenter l'expérience à titre de test, il faudra réunir plusieurs conditions. D'abord, disposer d'un Mac équipé au minimum de Mac OS X Mountain Lion afin de pouvoir télécharger la dernière version de Mac OS X Yosemite. Il vous faudra également une clé USB d'au moins 8 Go sur laquelle



Même si Apple interdit d'installer son OS sur un PC, l'opération reste possible mais délicate.

sera copié le système en vue de son installation. Enfin, le PC appelé à faire tourner l'OS d'Apple devra forcément être animé par un processeur Intel Dual Core VT-x (technologie de virtualisation d'Intel). Lorsque

toutes ces conditions seront réunies, il ne restera plus qu'à vous équiper des logiciels adéquats. Que vous vouliez installer Mac OS X directement sur le PC ou le faire fonctionner dans une machine virtuelle,

vous devez télécharger l'utilitaire Unibeast pour gérer, entre autres, le Bios de la machine et les paramètres de son et d'affichage. Nous y reviendrons dans un prochain numéro.

dows. La clé est alors reconnue (il se peut que des pilotes soient téléchargés automatiquement pour l'utiliser).

ÉTAPE 9

Facilitez-vous les échanges entre Windows et Mac OS

En parcourant les menus de VirtualBox, vous avez peut-être croisé les options **Presse-papiers partagé** et **Glisser-déposer**. Pratiques pour passer des fichiers du système virtualisé au système hôte, ces options ne fonctionnent hélas pas avec Windows. Pour échanger des données, ayez recours au dossier partagé. C'est un dossier dans lequel vous pourrez glisser toute sorte de fichiers depuis

Mac OS ou Windows afin de les récupérer dans l'un ou l'autre des systèmes. Pour activer cette fonction depuis VirtualBox, déroulez le menu **Périphériques** et choisissez **Réglage des dossiers partagés**. Dans la fenêtre qui s'affiche, cliquez sur le bouton + à droite du cadre central. Dans le menu déroulant **Chemin du dossier**, sélectionnez **Autre** puis **New folder**. Saisissez un nom pour ce dossier et validez par **Create**. Pointez ce dossier dans la nouvelle fenêtre et cliquez sur **Choisir**. Cochez enfin les cases **Montage automatique** et **Configuration permanente** afin que le dossier soit accessible en permanence. Validez par **OK**. Ensuite, pour accéder à ce dossier depuis

Windows, ouvrez une fenêtre de l'Explorateur et activez **Réseau**. Double-cliquez sur **VBOXSVR**. Votre dossier partagé apparaît ici. Depuis Mac OS, il se trouve à la racine de votre dossier Utilisateur.

ÉTAPE 10

Utilisez Windows normalement

Le Windows installé dans votre machine virtuelle se comporte exactement comme s'il l'était sur un PC "normal". Il peut être mis à jour et n'est pas à l'abri des virus et malwares. Pensez à le protéger avec un antivirus. Ensuite, l'installation de n'importe quel logiciel est possible. À vous de jouer. ■ **FABRICE BROCHAIN**

Exploitez les richesses

Avec son écran tactile, ses aides à la lecture et ses fonctions cachées, la dernière génération de livres électroniques d'Amazon a de quoi convertir les plus farouches défenseurs des livres papier. Découvrez comment en tirer le meilleur. Bonne lecture !

Les liseuses Kindle sont le passage privilégié, sinon obligé, pour profiter de la plus grande librairie numérique du monde : aucun autre modèle du marché n'est en effet compatible avec les formats utilisés par Amazon (AZW et AZW3). La dernière génération offre une ergonomie soignée grâce à l'adoption d'un écran tactile et, pour la version Paperwhite, d'un dispositif d'éclairage qui autorise la lecture dans l'obscurité. Avec un dictionnaire intégré, la possibilité de grossir le texte ou encore de partager ses passages favoris, la Kindle procure un vrai confort de lecture. Mais ses atouts ne s'arrêtent pas là...

ÉTAPE 1

Profitez des livres au format ePub

Afin de contraindre les lecteurs à s'approvisionner sur Amazon, les Kindle ne gèrent pas le format ePub, majoritairement utilisé par d'autres librairies en ligne, tant pour les ouvrages payants que pour les titres tombés dans le domaine public. Si vous souhaitez lire ces ebooks sur votre liseuse, vous devez donc les

convertir au préalable. Pour cela, téléchargez le logiciel gratuit Calibre (calibre-ebook.com/download) et installez-le sur votre ordinateur. Glissez ensuite un premier fichier ePub sur l'interface du programme. Après quelques secondes, il s'ajoute à votre bibliothèque virtuelle. Connectez alors la Kindle à votre ordi, sélectionnez le titre du livre et cliquez sur les commandes **Envoyer vers le dispositif**, **Envoyer vers la mémoire principale**. Calibre vous propose de convertir l'ouvrage afin de l'afficher sur votre liseuse. Acceptez (**Oui**), patientez quelques minutes le temps que le fichier se convertisse, puis débranchez votre Kindle : le livre figure désormais dans votre bibliothèque.

ÉTAPE 2

Convertissez les ebooks achetés sur d'autres librairies en ligne

Si vous avez l'habitude d'acquiescer des ouvrages électroniques sur Fnac.com ou Chapitre.com, vous devez procéder à la même opération de conversion avec, toutefois, une étape supplémentaire puisqu'il vous faut lever les verrous numériques (DRM). Rendez-vous sur le site <http://tinyurl.com/kytkutd> afin de télécharger le fichier **Calibre anti-DRM**. Décompressez l'archive Zip. Retournez dans **Calibre** et déroulez le menu **Préférence, Plug-in, Charger un plug-in à partir d'un fichier**. Naviguez dans le dossier que vous venez de télécharger et de décompresser, sélectionnez le fichier **inepte-pub.zip** et validez. Redémarrez **Calibre** pour finaliser l'installation du plug-in. Téléchargez ensuite un ouvrage sur votre librairie numérique favorite et glissez le lien obtenu (il porte l'extension .acsm) sur la fenêtre du

programme Adobe Digital Editions (ADE), utilisé par la Fnac ou Chapitre.com pour gérer les DRM. Allez ensuite dans Calibre, activez le bouton **Ajouter un livre**, naviguez jusqu'au dossier **Mes documents/My Digital Editions** où sont conservés les ouvrages importés par ADE et validez : le livre est ajouté à la bibliothèque de Calibre et débarrassé de ses verrous. Il ne vous reste plus qu'à le copier sur votre Kindle.

ÉTAPE 3

Ajoutez un dictionnaire

Par défaut, les liseuses Kindle commercialisées en France disposent d'un dictionnaire français et de son homologue en langue anglaise, l'Oxford Dictionary of English. Il est toutefois possible d'y ajouter d'autres ouvrages de référence, plus complets ou dédiés à d'autres langues. Pour cela, il vous suffit d'accéder au catalogue Amazon depuis votre liseuse et d'acheter un dictionnaire (l'excellent Collins anglais-français est vendu un peu moins de 6 euros, le Robert Dixel près de 20 euros). Déroulez ensuite le menu **Paramètres, Options de l'appareil, Langue et dictionnaires, Dictionnaires, français (ou anglais)** et activez le nouveau glossaire.

ÉTAPE 4

Surveillez ce que lit votre progéniture

Vous avez sans doute envie que vos enfants attrapent le virus de la lecture. Leur prêter votre Kindle peut y participer. Pour éviter qu'ils ne tombent sur des ouvrages violents ou un peu coquins, Amazon offre la possibilité d'aménager un espace dédié à chaque jeune utilisateur. Déroulez le



Pas le temps de terminer la lecture d'un article sur votre ordi ? Envoyez-le sur votre liseuse grâce à l'extension Push to Kindle.

de votre liseuse Kindle



Fan de lecture, votre liseuse Kindle va vous combler. Avec elle, votre bibliothèque est à portée de main, partout et à tout moment. Et elle vous ouvre les portes de la plus grande librairie numérique du monde.

menu général de la liseuse et appuyez sur **Kindle Free Time**. Indiquez le prénom et la date de naissance de l'enfant, fixez son objectif quotidien de lecture et sélectionnez les ouvrages de votre bibliothèque qui lui seront accessibles. Il ne vous reste qu'à définir un mot de passe. Une fois dans l'espace Kindle Free Time, ce précieux sésame sera indispensable pour explorer le reste de l'appareil.

ÉTAPE 5

Remettez le compteur de lecture à zéro

Au bas de l'écran, votre Kindle affiche l'état d'avancement de la lecture (en pourcentage), ainsi qu'une estimation du temps nécessaire pour achever l'ouvrage. Si vous vous replongez dans un livre après plusieurs semaines d'interruption, la vitesse de lecture est totalement faussée. Pour réinitialiser cet indicateur, ouvrez

l'ebook, affichez la barre de menu de la Kindle et touchez l'icône en forme de loupe. Saisissez ensuite la commande **ReadingTimeReset** dans le champ de recherche et validez.

ÉTAPE 6

Finissez la consultation d'un article sur votre Kindle

Vous n'avez pas le temps de terminer la lecture d'un article sur votre ordinateur ? Sachez qu'il est possible de l'envoyer vers votre liseuse afin d'en profiter dans les transports en commun ou au lit. Accédez à votre compte Amazon et déroulez le menu **Votre compte, Gérer vos contenus et vos appareils**. Cliquez sur l'onglet **Vos appareils** puis sur l'icône de votre Kindle, et notez l'adresse indiquée dans la section **E-mail** (elle se termine par @kindle.com). Installez ensuite **Push to Kindle** depuis la boutique d'extensions de votre navi-

gateur (Chrome, Firefox, Safari...). Lorsque vous parcourez un article intéressant, cliquez sur l'icône de **Push to Kindle** dans la barre de menu. L'extension extrait alors le texte de la page Web et le met en forme. Dans la fenêtre d'envoi, saisissez l'adresse mail de votre Kindle (relevée plus haut) dans le champ **Send to** puis celle de votre compte Amazon dans le champ **Send from** (si vous laissez l'adresse par défaut, le fichier sera bloqué par Amazon). Sur votre Kindle, allez sur la page d'accueil, touchez l'intitulé **Cloud**, déroulez le menu **Tous les éléments** et sélectionnez l'option **Documents** : vous retrouverez alors l'article que vous avez commencé à lire sur votre PC !

ÉTAPE 7

Agrandissez une image

Si certains ouvrages du Kindle Store sont illustrés, la taille et la résolution de l'écran de la liseuse peuvent se révéler insuffisantes pour les afficher dans les meilleures conditions. Maintenez votre doigt appuyé sur l'image puis sur le symbole + qui apparaît en surimpression : la photo ou l'illustration s'affiche dans sa taille d'origine. Attention, cette option n'est pas disponible pour toutes les images ni pour tous les titres du Kindle Store.

ÉTAPE 8

Partagez vos passages préférés

Envie de partager une page d'un livre ou d'un magazine téléchargé sur votre Kindle ? Réalisez une capture d'écran ! Grâce aux Kindle tactiles, rien de plus simple : appuyez simultanément dans les angles inférieur gauche et supérieur droit de l'écran. La page clignote pour signaler la réussite de l'opération. Connectez la Kindle à un ordinateur, lancez l'Explorateur de fichiers de Windows et copiez les images au format PNG enregistrées à la racine du lecteur Kindle (**screenshot_2015...**). ■ ALM

Créez un diaporama animé en quelques clics

Il suffit d'un logiciel gratuit pour donner vie à vos clichés et obtenir une vidéo à partager avec vos proches.

De belles photos, une musique de fond, des animations ou des effets de transition, des textes judicieusement disposés, et voilà un véritable film... réalisé sans avoir tourné une seule image ! Pour mener à bien l'opération, inutile d'investir dans un logiciel coûteux puisque les Mac, avec iMovie, et les PC, avec Windows Movie Maker de Microsoft, téléchargeable à l'adresse <http://tinyurl.com/qz6op38>, disposent d'outils adaptés à l'exercice.

SUR MAC, AVEC IMOVIE

ÉTAPE 1

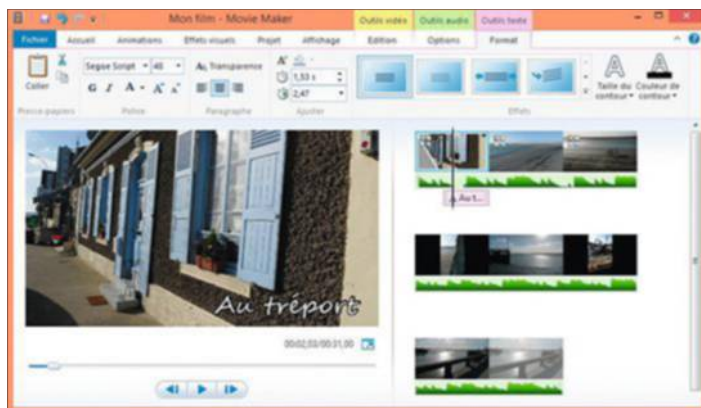
Importez et organisez les photos

Dans le menu **Fichier**, créez un **Nouvel événement** et importez vos images. Cliquez sur **Nouveau film** et choisissez un thème. Activez **Créer**, nommez le film et validez (**OK**). En haut, double-cliquez sur le projet symbolisé par son clap pour afficher la timeline (le plan de montage) dans le volet inférieur d'iMovie. Enfoncez la touche **cmd** du clavier, sélectionnez les clichés dans l'ordre où ils apparaîtront dans la séquence, puis pressez la touche **E** (**End**). Les photos sont ajoutées dans la timeline. Si l'ordre ne vous convient pas, déplacez les images à la souris.

ÉTAPE 2

Animez les images

Par défaut, chaque cliché reste à l'écran quatre secondes. Pour modifier ce paramètre, sélectionnez une photo dans la timeline, saisissez l'une de ses extrémités et déplacez-la afin d'augmenter ou de diminuer la durée



Téléchargez gratuitement, Windows Movie Maker. Ajoutez du son, des animations et des effets à vos photos pour produire un vrai film en quelques minutes.

d'affichage. Une étiquette mentionne la nouvelle valeur. Il faut maintenant animer les photos une à une. Choisissez un premier cliché, cliquez sur l'icône de recadrage, puis sur l'onglet **Ken Burns**. Déplacez et redimensionnez les rectangles **Début** et **Fin** pour générer l'animation. Activez le bouton de lecture pour obtenir un aperçu du résultat, puis la coche, en haut à droite, pour valider. Puisez ensuite dans le volet **Contenus de la bibliothèque**, en bas à gauche, pour ajouter des transitions entre les photos, des titres qui apparaîtront en surimpression des images. Pour insérer de la musique, cliquez sur **iTunes** ou **GarageBand** et désignez un morceau.

ÉTAPE 3

Partagez votre production maison

Quand vous êtes satisfait de votre réalisation, cliquez sur le bouton **Partager**. Choisissez la commande **Fichier** pour obtenir une vidéo au format .mov. Si vous préférez la publier sur les réseaux sociaux, cliquez sur **Facebook**, **YouTube** ou **Vimeo**.

SUR PC, AVEC MOVIE MAKER

ÉTAPE 1

Sélectionnez et ordonnez vos photos

Movie Maker n'autorisant pas le recadrage des images, veillez à utili-

ser des clichés au format paysage afin d'éviter des bandes noires latérales assez disgracieuses. Cliquez sur **Ajouter des vidéos et des photos**. Sélectionnez les images et activez **Ouvrir** : elles apparaissent dans la partie droite de l'écran. Ordonnez les vignettes comme vous le souhaitez puis double-cliquez sur l'une d'elles pour accéder à l'onglet **Outils vidéo** et modifier sa durée d'affichage (fixée à sept secondes par défaut). Dans le menu **Animations**, choisissez un effet de transition, un effet panoramique ou encore de zoom.

ÉTAPE 2

Peaufinez le montage

Déroulez le menu **Accueil**, **Ajouter de la musique**. Sélectionnez un fichier audio sur votre disque dur et cliquez sur **Ouvrir**. Dans le menu **Accueil**, à nouveau, optez pour **Légende** de façon à ajouter un texte sur une image et ajuster la police de caractères, le style, le corps et l'alignement.

ÉTAPE 3

Publiez votre vidéo

Pour finir, déroulez le menu **Fichier** et optez pour **Enregistrer le film**. Choisissez un format vidéo, nommez le film, cliquez sur **Enregistrer**, puis sur **Publier le film** pour l'envoyer sur **Facebook**, **YouTube**, **Vimeo** ou **OneDrive**. ■ ALM



LE CLOUD GAULOIS, UNE RÉALITÉ ! VENEZ TESTER SA PUISSANCE

EXPRESS HOSTING

Cloud Public
Serveur Virtuel
Serveur Dédié
Nom de domaine
Hébergement Web

✉ sales@ikoula.com
☎ **01 84 01 02 66**
🌐 express.ikoula.com

ENTERPRISE SERVICES

Cloud Privé
Infogérance
PRA/PCA
Haute disponibilité
Datacenter

✉ sales-ies@ikoula.com
☎ **01 78 76 35 58**
🌐 ies.ikoula.com

EX10

Cloud Hybride
Exchange
Lync
Sharepoint
Plateforme Collaborative

✉ sales@ex10.biz
☎ **01 84 01 02 53**
🌐 www.ex10.biz

Déverrouillez votre smartphone... sans les mains !

Grâce à la fonction Smart Lock, il suffit de définir des lieux ou des objets de confiance pour "réveiller" l'écran de votre mobile Android.

Saisir un code ? Trop trivial. Dessinez une figure sur l'écran de votre smartphone ? Trop contraignant. Apparue avec Android Lollipop 5.0, la fonction Smart Lock propose des options de verrouillage originales et très pratiques à l'usage. Vous pouvez ainsi décider de ne pas activer l'écran de veille et la protection lorsque vous êtes au bureau ou chez vous, mais aussi lorsque l'appareil se trouve dans votre poche ou à proximité de certains objets Bluetooth.

ÉTAPE 1

Désactivez le verrouillage dans les lieux de confiance

Pour bénéficier de la fonction Smart Lock, vous devez activer au préalable le verrouillage de l'écran. Accédez aux paramètres du smartphone, effleurez **Sécurité**, **Verrouillage de l'écran** et choisissez l'un des modes



Originale et pratique, la fonction Smart Lock facilite le déverrouillage d'un mobile.

proposés (Schéma, Code PIN ou Mot de passe). Retournez ensuite sur la page **Sécurité** et touchez l'intitulé **Agents de confiance**, **Smart Lock**. Revenez au panneau **Sécurité** puis pressez **Smart Lock**. Saisissez alors le code ou tracez le schéma défini à l'instant. Sélectionnez l'option **Lieux de confiance** puis **Ajouter un lieu de**

confiance. Android se cale sur votre localisation actuelle. Pour enregistrer la position, appuyez sur le cartouche bleu surmonté de l'adresse, au bas de l'écran. Sinon, entrez l'adresse du lieu que vous souhaitez définir dans la barre de recherche de Google Maps puis, une fois celle-ci localisée, touchez le cartouche bleu pour valider. Il est possible d'indiquer autant de lieux que nécessaire.

ÉTAPE 2

Débloquez l'écran de veille avec un appareil Bluetooth

Si vous possédez une montre sous Android Wear, une enceinte Bluetooth, ou encore un objet connecté tel que le boîtier antivol Wistiki ou certains traqueurs d'activité, Lollipop peut lever de lui-même le verrouillage de l'écran de veille lorsque vous approchez de ces appareils. Commencez par activer le Bluetooth sur le smartphone, puis associez-le avec l'objet en question (**Paramètres**, **Bluetooth**). Retournez ensuite dans le volet **Smart Lock**, effleurez **Appareil fiable**, **Ajouter un appareil fiable**, **Bluetooth**. Enfin, sélectionnez l'appareil en question (dans notre cas, une montre LG G Watch). ■ ALM

Retrouvez les anciennes sonneries de l'iPhone



Les mélodies historiques d'Apple n'ont besoin que de quelques réglages pour vibrer de nouveau.

Que sont devenues Marimba, Xylophone, Sonar ou Aboiment, les sonneries historiques de l'iPhone, remplacées par des mélodies inédites (Ouverture, Annonce, Apogée...) à l'occasion d'une mise à jour d'iOS survenue il y a un peu plus d'un an ? Que les plus nostalgiques se rassurent : Apple n'a pas fait table rase du passé, mais simplement remis ces sonneries qu'il

devait juger démodées au fin fond de l'iPhone. Il est donc possible d'exhumer ces sons "vintage".

ÉTAPE 1

Explorez les réglages du mobile

Rendez-vous dans les réglages de votre iPhone. Dans la troisième section, touchez la ligne **Sons**, reconnaissable à son icône rouge. Allez ensuite dans la partie **Sons et séquences de vibrations** et pressez l'intitulé **Sonnerie**. La liste propose les nouvelles mélodies d'iOS. Faites défiler la page jusqu'en bas, repérez la sonnerie **Vagues** et effleurez l'intitulé **Classique**. Vous accédez ainsi au catalogue des anciennes mélodies de l'iPhone.

Sélectionnez l'une d'elles pour l'écouter, puis **Sonneries**, **Sons** et **Réglages** pour l'activer.

ÉTAPE 2

Faites de même pour les alertes

De la même façon, vous pouvez retrouver les anciens sons d'alerte utilisés pour les notifications d'iOS. Dans **Réglages**, touchez par exemple **Son SMS**, **Nouv. message vocal** ou encore **Nouvel e-mail**. Au bas de la liste des sons d'alerte, pressez l'intitulé **Classique**. Sélectionnez une séquence pour l'écouter. Appuyez plusieurs fois sur le bouton situé en haut de l'écran afin de revenir au volet des réglages et de valider votre choix. ■ ALM



En vente chez votre marchand de journaux
& sur les plateformes numériques !

Dopez vos téléchargements

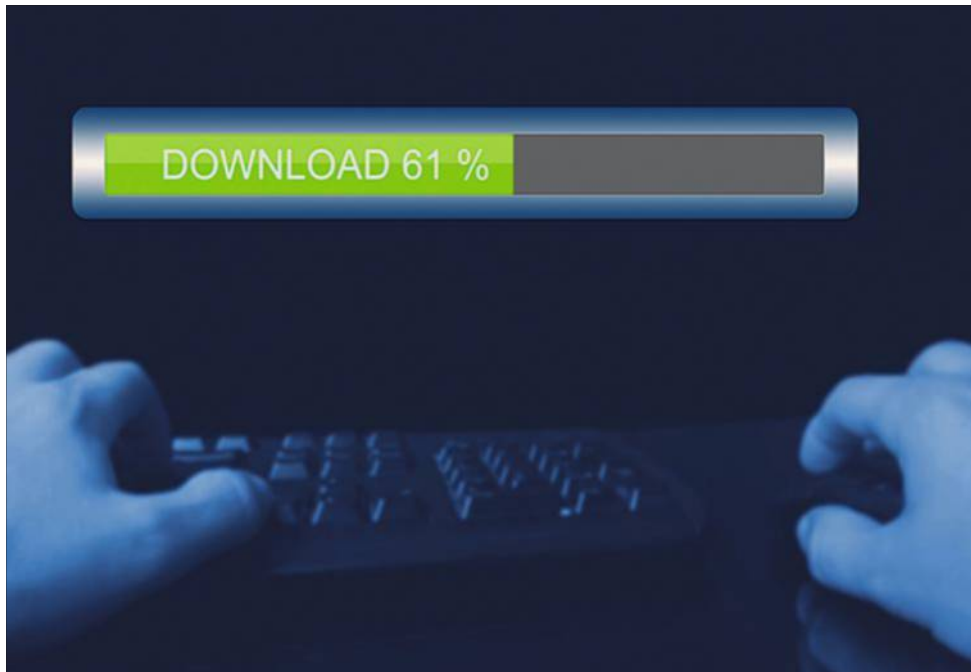
Cet utilitaire se plie en quatre pour vous faire bénéficier de vos films, séries et fichiers en tout genre sans vous soucier de l'intendance !

Google Chrome et Firefox intègrent un module très sommaire réservé à la gestion des téléchargements. Pour améliorer l'ordinaire, vous pouvez ajouter aux deux navigateurs une extension comme Chrono Download Manager ou, mieux encore, installer un gestionnaire de téléchargement tout-terrain sur votre ordinateur. Gratuit, JDownloader 2 sait à peu près tout faire, sauf gérer le téléchargement sur les réseaux peer-to-peer. Accédez au site <http://tinyurl.com/lugqxof> afin de récupérer la version du logiciel (Windows 32 et 64 bits ou Mac OS X) adaptée à votre ordinateur. Effectuez l'installation et passez aux travaux pratiques !

ÉTAPE 1

Téléchargez vos premiers fichiers

Afin d'éviter de devoir coller manuellement les liens de téléchargement dans la fenêtre de JDownloader, cliquez sur l'icône **Activer ou désactiver la surveillance automatique du presse-papiers**. Ainsi, les liens copiés au moyen du raccourci **Ctrl + C** seront systématiquement ajoutés à la liste des fichiers à télécharger. Si vous utilisez le navigateur Chrome, vous



Téléchargez autant de fichiers que vous voulez et gérez en un clin d'œil l'avancée des transferts.

pouvez vous simplifier un peu plus la vie en installant l'extension **MyJDownloader** depuis le Chrome Web Store. Il suffira dès lors d'activer la flèche verte à droite de la zone de recherche du navigateur, puis la commande **Autoriser** de la fenêtre de notification pour envoyer les liens vers JDownloader.

ÉTAPE 2

Récupérez des contenus sur YouTube ou Dailymotion

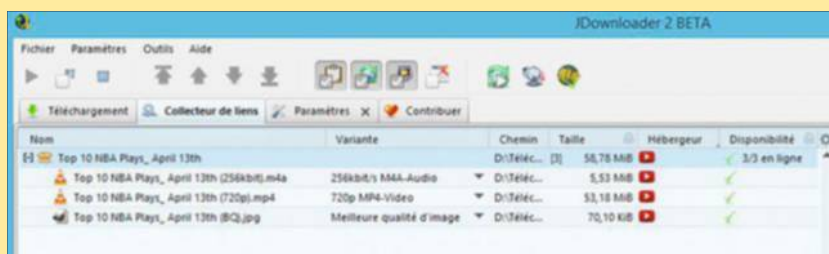
Ouvrez une vidéo sur la plateforme de partage – ou sur Dailymotion, son concurrent français –, puis cliquez sur l'icône de **MyJDownloader**. Rendez-vous sur l'onglet **Collecteur de liens**

du gestionnaire de téléchargement et activez le signe + placé devant le nom de la vidéo pour afficher les différentes versions du fichier (de la HD à la Full HD). Effectuez un clic droit sur les versions superflues et validez vos choix par la commande **Effacer**.

ÉTAPE 3

Lancez et gérez les transferts

Retournez sur l'onglet **Collecteur de liens**. Faites le ménage en éliminant les liens inutiles et sélectionnez le bouton **Démarrer tous les téléchargements** en bas à droite de l'écran. Ouvrez l'onglet **Téléchargement** pour suivre l'avancée des transferts. Si vous avez besoin de toute la bande passante pour mener à bien une autre opération, choisissez le bouton **Pause** dans la barre de menu. Pour relancer les transferts, cliquez de nouveau sur ce même bouton. Vous souhaitez annuler un téléchargement ? Effectuez un clic droit sur le nom du fichier et activez la commande **Nettoyage**, **Supprimer les liens sélectionnés** & **déplacer les fichiers dans la poubelle**.



Éliminez les versions d'un fichier qui ne vous intéressent pas dans l'onglet **Collecteur de liens**.

avec JDownloader

ÉTAPE 4

Optimisez la durée de vos téléchargements

Lorsque la file d'attente comprend de nombreux liens de téléchargement, il peut être utile de donner la priorité à un fichier en particulier. Dans ce cas, sélectionnez-le et servez-vous des flèches vertes de la barre de menu pour le monter d'un niveau ou le placer en haut de la file d'attente. Par défaut, le logiciel utilise au maximum la bande passante de votre connexion Internet. Si vous téléchargez de gros fichiers, la navigation ou la récupération d'e-mails s'en trouvent ralenties. Afin de brider le gestionnaire de téléchargement, cliquez sur l'icône surmontée d'un tournevis et d'une clé à molette dans l'angle inférieur de l'interface. Cochez la case **Vitesse maximale** et entrez une valeur (100 Ko/s, par exemple). Pensez à décocher cette case pour lever la limitation.

ÉTAPE 5

Programmez la récupération des fichiers à l'heure de votre choix

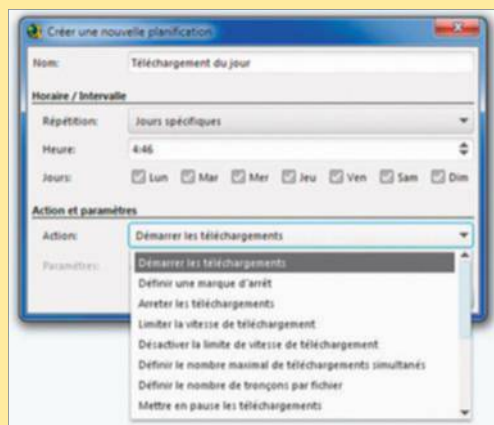
Pour ne pas ralentir votre ordinateur, le mieux est encore de télécharger à des moments où vous n'en avez plus l'usage. Le soir ou la nuit, par exemple. JDownloader vous autorise à programmer les transferts à l'heure de votre choix. Rendez-vous sur l'on-

glet **Paramètres** et cochez l'option **Planificateur** dans la section **Modules d'extension** du ruban d'outils. Cliquez sur le bouton + au bas de la fenêtre. Nommez ce nouveau scénario et déroulez le menu **Répétition** afin de définir la périodicité. Activez par exemple l'option **Jours spécifiques**, laissez cochés tous les jours de la semaine et indiquez l'heure de lancement des transferts (21 h 00, par exemple). Maintenez le menu **Action** sur **Démarrer les téléchargements** et validez par **Enregistrer**. Gardez votre PC allumé, sans quoi JDownloader ne pourra exécuter votre script. Programmez aussi l'extinction de votre ordi dès la fin des téléchargements. Sur l'onglet **Paramètres**, activez le module **JD Mise hors tension** et cochez la case **Activé**. Réglez le menu **Mode** sur **Arrêt PC** et cochez **Forcer la mise hors tension** afin d'éviter qu'un logiciel ou un processus Windows ne bloque l'opération.

ÉTAPE 6

Bénéficiez d'un compte premium auprès d'un hébergeur

Si vous avez l'habitude de télécharger des fichiers sur une plateforme d'hébergement telle que Rapidgator, Uptobox, Turbobit ou 1fichier, vous possédez sans doute un compte payant. Profitez de celui-ci dans JDownloader afin d'échapper aux limitations imposées aux utilisateurs occasionnels (vitesse de transfert, taille et nombre de fichiers limités). Rendez-vous sur **Paramètres**, **Gestion de compte**, puis sur le bouton + **Ajouter** et sélectionnez votre hébergeur dans la liste. Entrez l'identifiant et le mot de passe du compte et cliquez sur **Enregistrer**. JDownloader vous connectera automatiquement lorsque vous lui soumettrez des liens de téléchargement pointant vers cet hébergeur. ■ ALM



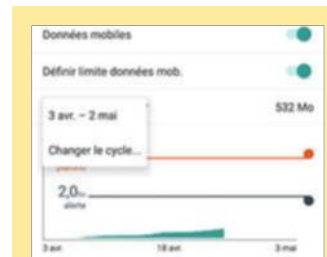
Automatisez vos téléchargements lorsque vous n'utilisez plus votre ordinateur... La nuit, par exemple !

TRUCS ET ASTUCES

Définir un plafond de consommation 3G et 4G sous Android



Pour éviter de passer en débit restreint en cas de consommation excessive, définissez un plafond d'alerte. Depuis les **Paramètres** de votre mobile, pressez le bouton **Consommation de données** et cochez **Définir un plafond**. Pour vous caler sur le mode de calcul de votre opérateur, touchez **Changer le cycle** et indiquez la date de début de l'abonnement. Un graphique représente les niveaux d'alerte et de plafond. Ajustez ces seuils en déplaçant les lignes orange et rouge. Lorsque la consommation atteindra le seuil d'alerte, vous en serez averti.



Contrôlez votre consommation de données en fixant un seuil d'alerte.

Ajuster la position de la fenêtre de tchat d'Hangouts



Par défaut, Hangouts prend place dans le volet gauche de la boîte de réception de Gmail. Si vous préférez l'ancrer à droite, cliquez sur la roue crantée en haut de l'écran, puis sur **Paramètres**, **Labos**. Dans le champ de recherche, saisissez les mots-clés **Chat à droite** par Emily C. Cliquez sur **Activé**, **Enregistrer les modifications**. Désormais la liste des contacts s'affiche dans le volet droit de l'interface, ce qui libère de la place à gauche pour de nouveaux libellés.



Colmatez les “fuites d’énergie” de Lollipop

Utilisateur d'appareils sous Android 5, vos batteries s'essoufflent à vitesse grand V ? Réagissez !

Sur le plan de l'autonomie, adopter Android 5.0 Lollipop s'apparente à une loterie. Un étrange phénomène frappe les utilisateurs au hasard : leur smartphone s'emballe sans raison, ce qui vide la batterie en quelques dizaines de minutes. Suivez nos conseils pour faire face à cette “fuite d’énergie” à l'origine mal définie, que les mises à jour de Google n'ont pas encore comblée.

ÉTAPE 1

Identifiez les applis responsables

Le problème est rarement dû à une appli active, mais plutôt à des processus qui continuent de s'exécuter sans raison apparente. Pour les identifier,

ouvrez les paramètres de votre smartphone, touchez l'intitulé **Applications** puis l'onglet **En cours**. Lorsque vous repérez un élément suspect ou un processus correspondant à une appli que vous n'avez pas utilisée depuis un bon moment, effectuez un appui prolongé sur son nom et effleurez le bouton **Arrêter** de façon à le fermer. Revenez ensuite à l'onglet **En cours** et pressez l'icône des paramètres, qui figure en haut à droite de l'écran, puis l'option **Voir les processus**



Faire le ménage dans les applis et leurs processus suffit pour gagner en autonomie.

en cache. Là encore, faites le ménage en fermant les éléments qui vous semblent suspects.

ÉTAPE 2

Basculez votre smartphone en mode économie d'énergie

Si le problème persiste, éteignez votre mobile, patientez un instant et rallumez-le. La jauge de la batterie s'affole toujours ? Rendez-vous sur le **Google Play Store** et téléchargez les applis **Savee: Battery Saver Optimizer** (1,50 €) et **Clean Master** (gratuite). La première donne accès à de nombreux paramètres susceptibles de régler votre pépin ou de prolonger l'autonomie de votre appareil le temps d'accéder à une prise : libérer la mémoire des applis, désactiver momentanément les fonctions énergivores (Wifi, Bluetooth)... La seconde détectera d'éventuelles anomalies provoquées par les logiciels et y remédiera. ■ ALM

Réduisez le navigateur Chrome au silence

Découvrez comment surfer sans être importuné par un contenu audio intempestif ou une vidéo qui se lance sans prévenir.

De nombreux sites intègrent des séquences vidéo qui se lancent sans prévenir, parfois plusieurs secondes après l'ouverture de la page... et alors que vous êtes déjà passé sur un autre onglet de navigation ! Afin d'éviter la cacophonie, Chrome dispose d'un outil pour couper le son d'un onglet à la volée.

ÉTAPE 1

Accédez aux fonctionnalités expérimentales

Ouvrez **Google Chrome**. Dans la barre d'adresse, saisissez la commande **chrome://flags** afin d'accéder à la liste

des modules expérimentaux imaginés par les concepteurs du navigateur. Celui que nous allons modifier dans ce pas à pas ne présente aucun danger pour le navigateur, ne soyez donc pas effrayé par l'avertissement affiché en haut de la page.

ÉTAPE 2

Activez le module

Dans la liste des fonctionnalités disponibles, recherchez l'intitulé **Activer la commande d'interface utilisateur pour désactiver l'audio d'un onglet**. Pour gagner du temps, enfoncez les touches **Ctrl + F** du clavier. Entrez

ensuite le mot-clé **l'audio** dans le champ de recherche. Une fois l'outil localisé, cliquez sur le lien **Activer**. Le texte de présentation du prototype passe d'un fond gris à un fond blanc. Sélectionnez le bouton **Relancez maintenant** qui figure au bas de la fenêtre.

ÉTAPE 3

Coupez le sifflet à un onglet trop bavard

Ouvrez maintenant un onglet abritant une vidéo en ligne et lancez la lecture. L'onglet se pare d'une icône de haut-parleur. Cliquez dessus pour couper le son. L'icône est alors surmontée d'un cercle rouge barré. La lecture se poursuit, mais de manière muette. Pour rétablir le son, activez de nouveau le haut-parleur. Si vous souhaitez suspendre le son d'une série d'onglets, sélectionnez-les, effectuez un clic droit sur l'une des étiquettes et validez par la commande **Couper le son des onglets**. ■ ALM

Je m'abonne à **01net**

1 an (22 n°) + la version digitale

Pour **20€ de plus** ses 6 Hors-Séries



59€ seulement !
au lieu de ~~85,8€*~~

79€ au lieu
de ~~118,8€*~~

01net
LE MAGAZINE DE LA HIGH-TECH PLAISIR

Bulletin d'abonnement

À retourner sous enveloppe non affranchie à :

01net - Service abonnements - Libre réponse 43420 - 60439 Noailles Cedex

Par e-mail : abonnement.01net@biwing.fr ou par tél : 01 70 37 31 74 (N° non surtaxé)

Je choisis ma formule d'abonnement :

- ☐ 1 an à 01net + sa version digitale + ses 6 hors-séries pour **79€** au lieu de ~~118,8€*~~ (35% de réduction).
- ☐ 1 an à 01net + sa version digitale pour **59€** au lieu de ~~85,8€*~~ (30% de réduction).

Plus simple, plus rapide, je m'abonne en
un clic avec mon code partenaire **A15N01**

www.kiosque01net.fr

Je règle par :

- ☐ Chèque bancaire à l'ordre de 01net
- ☐ Par carte bancaire (CB, EC, MC, VISA)

N°

Expire fin

N° de contrôle

(3 derniers chiffres au dos de votre carte bancaire)

Date et signature obligatoires

Mes coordonnées

☐ M^{me} ☐ M.

Nom.....

Prénom.....

Adresse.....

.....

CP Ville.....

Tél.

Date de naissance

IMPORTANT : e-mail indispensable pour recevoir la version digitale

E-mail:.....@.....

Si vous ne souhaitez pas que votre adresse e-mail soit utilisée à des fins de prospection veuillez cocher la case ci-contre ☐

* Prix de vente au numéro. Offre valable jusqu'au 30/09/2015 pour les nouveaux abonnés en France métropolitaine uniquement. L'éditeur s'engage à livrer votre magazine sous un délai maximum de 5 semaines. Les informations sont nécessaires à Newsco Mag pour traiter votre commande et les services qui y sont associés. Ces informations sont enregistrées dans notre fichier de clients et peuvent donner lieu à l'exercice du droit d'accès, de rectification et de suppression auprès du service abonnements au moyen d'un e-mail adressé à : abonnement.01net@biwing.fr conformément à la loi « informatique et libertés » du 6 janvier 1978 telle que modifiée en 2004. L'éditeur se réserve le droit de modifier le contenu, le titre ou le format de la publication objet du présent abonnement, dans le respect de son actuelle ligne éditoriale. Conformément à l'article L 121-20-2, 5° du Code de la consommation, vous ne bénéficiez pas d'un droit de rétractation. Les demandes de réimpression anticipée et de remboursement ne seront prises en compte que dans le seul cas d'un motif légitime dûment justifié. Les demandes sont à adresser exclusivement par simple courrier à l'attention du service Abonnements à l'adresse suivante : 01net - Service abonnements - 4 rue de Mouchy - 60438 Noailles Cedex. Siège social : Newsco Mag, 23 bis rue Darjou, 92100 Boulogne-Billancourt - SARL au capital de 10 000€ - RCS Nanterre 799 351 341



Planifiez l'envoi de vos e-mails dans Gmail

Boomerang est un assistant zélé : préparez vos courriels, fixez leur horaire d'émission et il se charge du reste !

Vous avez encore oublié d'envoyer un e-mail à votre pote pour lui souhaiter son anniversaire ? Disponible pour Google Chrome et Firefox, l'extension gratuite Boomerang va vous aider à rompre avec vos mauvaises habitudes. Avec elle, programmez l'envoi de vos courriels en un tour de clic !

ÉTAPE 1

Accédez à Boomerang dans Gmail

Rendez-vous sur Boomeranggmail.com et activez le bouton **Add this to your Gmail**. Le programme identifie votre navigateur et procède à l'installation de l'extension. Il vous dirige ensuite sur la page d'accueil de Gmail. Identifiez-vous, cliquez sur **Skip** puis sur l'icône **Boomerang** en haut de l'écran. Si le navigateur empêche l'affichage des fenêtres pop-up, sélectionnez l'icône barrée qui figure à droite de la barre d'adresse et cochez la case **Toujours afficher les fenêtres pop-up**.



Boomerang est idéal pour envoyer une série d'e-mails à toute heure du jour et... de la nuit !

Programmez l'envoi d'un courriel Cliquez sur **Nouveau message**. Saisissez votre texte, ajoutez des destinataires, puis activez la commande **Send later**. Sélectionnez un horaire (Dans une heure, Dans deux jours...). Si vous souhaitez être plus précis, préférez l'icône du calendrier : indiquez une date, entrez une heure suivie du mot-clé **AM** ou **PM** pour envoyer l'e-mail avant ou après midi, puis validez (**Confirm**). Pour afficher la liste des courriels programmés, cliquez sur **Boomerang**, puis sur **Manage scheduled messages** et **Messages to send later**.

ÉTAPE 2

Programmez l'envoi d'un courriel

Programmez l'envoi d'un courriel Cliquez sur **Nouveau message**. Saisissez votre texte, ajoutez des destinataires, puis activez la commande **Send later**. Sélectionnez un horaire (Dans une heure, Dans deux jours...). Si vous souhaitez être plus précis, préférez l'icône du calendrier : indiquez une date, entrez une heure suivie du mot-clé **AM** ou **PM** pour envoyer l'e-mail avant ou après midi, puis validez (**Confirm**). Pour afficher la liste des courriels programmés, cliquez sur **Boomerang**, puis sur **Manage scheduled messages** et **Messages to send later**.

ÉTAPE 3

Relancez un contact

Rédigez un message et cochez la case **Boomerang this** située à droite du bouton **Send later**. Cliquez sur **In 2 days** afin de modifier la date de renvoi de l'e-mail puis sur **If no reply** pour préciser les conditions de renvoi : vous n'avez pas obtenu de réponse (**no reply**), le courriel n'a pas été ouvert (**not opened**), ou dans tous les cas (**regardless**). ■ ALM

Corrigez... le correcteur d'iOS !

Votre iPhone prend un peu trop de liberté avec l'orthographe ? Apprenez-lui à répondre à vos exigences linguistiques.

Depuis l'apparition d'iOS 8, le système de correction orthographique de l'iPhone et de l'iPad pêche par excès de zèle. Il s'acharne ainsi à rectifier des noms propres, des mots ou des expressions parfois familières que l'on souhaiterait voir écrits tels qu'on les a saisis. À l'inverse, il finit par accepter nos fautes récurrentes. Il est temps d'y mettre bon ordre !

ÉTAPE 1

Éduquez le dictionnaire

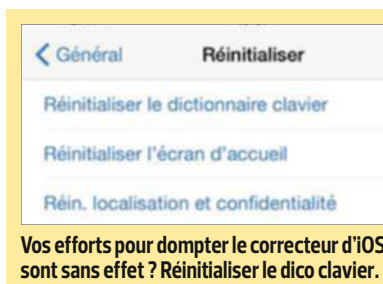
Le dictionnaire d'iOS s'enrichit grâce au vocabulaire que vous employez régulièrement et que vous lui imposez. Pour qu'il retienne les mots tels que vous souhaitez les orthographier,

activez les prédictions en appuyant sur **Réglages, Général, Clavier**, puis activez l'interrupteur **Prédiction**. Désormais, lorsque vous saisissez un terme absent du dictionnaire, il suffira de toucher la prédiction entre guillemets pour l'y ajouter.

ÉTAPE 2

Créez des raccourcis pour les noms communs

Si vous faites régulièrement la même faute ("tanpis" au lieu de "tant pis", par exemple), le mot mal orthographié finit par être validé et intégré au dictionnaire d'iOS. Pour éviter ce faux pas, accédez aux réglages d'iOS, pressez **Général, Clavier** et **Raccourcis**.



Effleurez le bouton **+**, saisissez **Tant pis** dans le champ **Expression** et **tanpis** dans le champ **Raccourci**. Dorénavant, iOS corrigera automatiquement "tanpis" en "tant pis".

ÉTAPE 3

Effacez le dictionnaire clavier

À force d'intégrer vos fautes et de s'être habitué à mal orthographier certains mots, le dico d'iOS finit par être un handicap. Pour lui redonner de la vigueur, allez dans les **Réglages** et touchez **Général, Réinitialiser**, **Réinitialiser le dictionnaire clavier**. ■ ALM

Plus de 900 téléphones au meilleur prix !

À PARTIR DE

1€



COMPAREZ ET ACHETEZ VOTRE SMARTPHONE AU MEILLEUR PRIX !
www.meilleurmobil.com

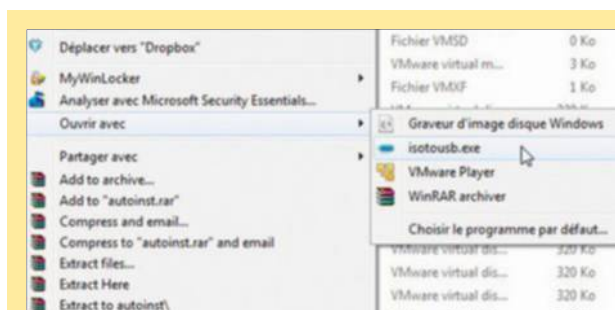
La rédaction répond à vos questions

Si vous coincez sur un logiciel, une appli ou l'utilisation d'un appareil high-tech, écrivez-nous, cette rubrique est là pour vous aider. Dans chaque numéro, nous publions les solutions aux problèmes que vous rencontrez et qui peuvent intéresser tous nos lecteurs. **Pour nous solliciter**, vous pouvez utiliser le forum <http://forum.01net.com> ou nous envoyer un message à l'adresse pratique@01net.fr.

Comment créer une clé de secours

Dans votre n° 813 (p. 82), vous expliquez comment créer une clé USB "bootable". Après avoir suivi vos indications, je me retrouve avec deux dossiers sur ma clé : ".disk" et "multiboot". J'ai également téléchargé le fichier "lubuntu-14.04.1-desktop-i386.iso". Lorsque je double-clique sur ce dernier, Windows me propose de graver Lubuntu sur un DVD et non sur ma clé. Pourriez-vous m'éclairer sur la manipulation ? J. CHIARAMONTI

Pour spécifier une autre destination que votre graveur de



Équipez-vous de l'utilitaire ISO to USB pour copier l'image du système Lubuntu sur la clé USB afin de pouvoir démarrer dessus.

DVD, il faut tout d'abord vous munir d'un utilitaire capable de "monter" l'image ISO. Vous pouvez recourir, par exemple, à ISO to USB, disponible sur le site Internet isotoub.com. Téléchargez

le fichier exécutable sur votre ordinateur. Faites un clic droit sur le fichier **lubuntu-14.04.1-desktop-i386.iso**, sélectionnez la commande **Ouvrir avec** dans le menu contextuel, puis activez **ISOtoUSB**. Après avoir in-

diqué le chemin de votre clé USB, n'oubliez pas de cocher l'option **Bootable**. Choisissez **Burn** pour lancer la copie.

Réseau inaccessible

Depuis que j'ai effectué la mise à jour vers iOS 8.3 sur mon iPhone, la mention "Réseau indisponible" apparaît en haut de l'écran. Mon fils, équipé d'un mobile Android et abonné au même opérateur que moi (SFR pour ne pas le citer), n'a pas ce souci. J'en déduis que le dysfonctionnement vient de la mise à jour. S'agit-il d'un bug et comment y remédier ? STEPHANE BILLON

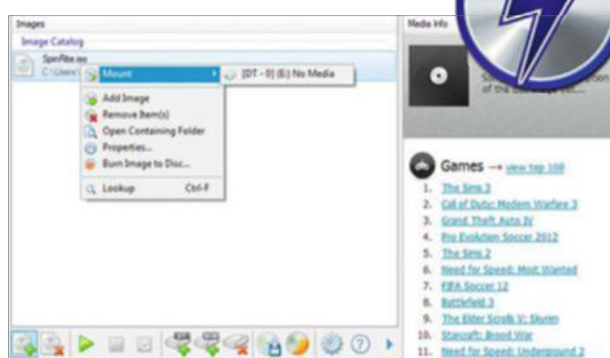
Il est en effet fort probable que vous soyez confronté à un bug. S'il s'avère impossible de revenir à la version précédente d'iOS, essayez la manipulation suivante. Commencez par afficher le panneau des réglages de votre iPhone et touchez l'intitulé **Opérateur**. Par défaut, l'interrupteur **Automatique** est en position active. Désactivez-le. La liste des opérateurs situés à portée du mobile s'affiche alors. Il ne

Installer une image ISO sans CD ni DVD

J'ai acheté un logiciel sur une boutique en ligne. Au lieu de recevoir un DVD d'installation, j'ai été invitée à télécharger un fichier ISO. Tout s'est déroulé sans accroc, mais que dois-je en faire ? Lorsque je clique sur ce fichier ISO, Windows 7 m'invite à graver cette image sur un DVD... mais je n'ai pas de graveur !

VALERIE MARCHAND


Le plus simple consiste à faire appel à l'utilitaire gratuit Daemon Tools Lite (daemon-tools.cc/). Ce dernier vous servira à monter l'image ISO et à l'utiliser comme si vous disposiez du DVD. Vous



Daemon Tools Lite simule la présence d'un lecteur de DVD. Vous pouvez alors ouvrir le fichier ISO téléchargé et lancer l'installation.

pourrez ainsi lancer l'installation du logiciel. Ouvrez **Daemon Tools** et double-cliquez sur le fichier ISO du programme téléchargé sur la

boutique en ligne pour monter cette image. Faites un clic droit sur le fichier d'installation (install.exe par exemple) et choisissez **Ouvrir**.



Portabilité du numéro

Utilisateur d'une carte Virgin Mobile, j'achète des crédits selon mes besoins. Cette solution me coûtant désormais plus cher que certains abonnements, j'envisage de souscrire un forfait Free Mobile. Je ne voudrais toutefois pas renoncer à mon numéro actuel. Avant d'aller plus loin, pouvez-vous me dire si la portabilité du numéro s'applique à ma situation et si oui, comment en profiter ?

LAURENT LEBRUN

Vous n'avez pas à vous inquiéter. En effet, même avec une carte prépayée, et quel que soit l'opérateur, un numéro de RIO (Relevé d'identité opérateur) est attribué en

même temps que le numéro de ligne. Pour le connaître, il suffit de contacter le service vocal mis à la disposition des abonnés. Dans le cas de Virgin Mobile, vous devez composer le 3179 (appel gratuit à partir de votre téléphone mobile). Le serveur vous communique alors les 12 chiffres du code RIO et vous envoie un SMS de confirmation. Vous disposez dès lors de tous les éléments nécessaires pour changer d'opérateur. Muni de votre code RIO, rendez-vous sur le site de Free Mobile, choisissez un forfait et précisez que vous souhaitez profiter de la portabilité. Indiquez alors votre numéro de ligne et son code RIO.



Changer d'opérateur tout en conservant son numéro de portable, une démarche simple et gratuite.

vous reste plus qu'à sélectionner **SFR** pour vous reconnecter au réseau.

FileZilla refuse de se mettre à jour

Amené à télécharger régulièrement de gros fichiers sur le serveur FTP de ma société, j'ai adopté FileZilla sur vos conseils. Et je ne m'en plains pas ! Je rencontre toutefois un petit problème. Lorsque je lance le logiciel, il m'indique qu'une nouvelle mise à jour est disponible et affiche un lien pour la télécharger. Si le transfert démarre bien, il s'interrompt en cours de route. J'ai pensé à désinstaller le logiciel, mais j'ai peur d'avoir à reconfigurer tous mes serveurs.

SANDRINO GAZZETTA

Vous n'avez pas d'inquiétude à avoir. Lorsque vous forcez l'installation d'une nouvelle

version de FileZilla, le logiciel détecte automatiquement la précédente (qu'il vous propose d'écraser) et se charge de récupérer les données du Gestionnaire de sites où sont consignés les paramètres de configuration de vos différents serveurs FTP. Pour plus de sécurité, vous pouvez néanmoins exporter les données de configura-

tion avant d'effectuer la mise à jour. Pour cela, déroulez le menu **Fichier, Exporter les paramètres**. Cochez les options **Exporter les entrées du Gestionnaire de sites** et **Exporter les paramètres**, puis cliquez sur **OK** et sur **Enregistrer**. Vos paramètres de configuration sont désormais enregistrés dans un fichier nommé **Filezilla.xml**. Après la mise à jour,

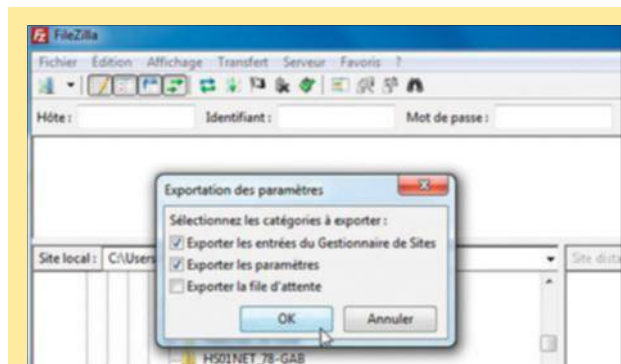
activez **Fichier, Importer les paramètres** et sélectionnez le fichier **Filezilla.xml**.

Bien reçu ?

Je viens de passer à Android et j'aimerais recevoir un accusé de réception aux SMS que j'envoie. C'était le cas sur mon iPhone où iMessage affichait la mention "Distribué" ou "Lu". Existe-t-il une option ou une application pour bénéficier du même service avec Android ?

CHARLENE DUVAL

Il est possible d'automatiser la demande d'accusé de réception lorsque vous envoyez un SMS depuis un appareil Android. Ouvrez votre appli dédiée aux SMS/MMS, touchez le bouton **Options** dans l'angle inférieur droit de l'écran et sélectionnez **Paramètres**. Faites défiler les options et cochez **Accusé de réception** (la notification est émise ●●●



FileZilla autorise l'export de vos données de configuration. En cas de problème, vous pourrez les retrouver et les réinstaller facilement.

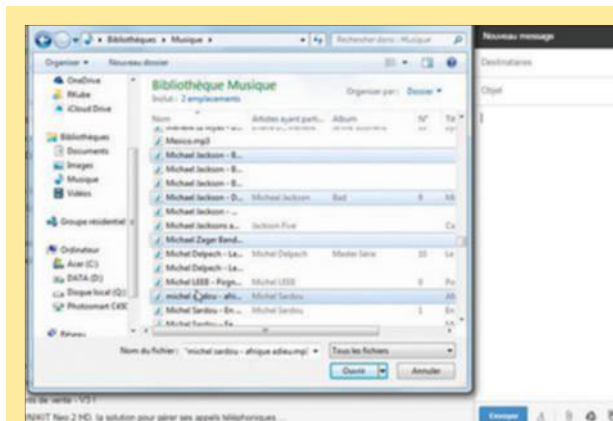
automatiquement dès que le message est délivré) et **Confirmation de lecture** (le destinataire devra alors confirmer qu'il a lu votre message).

Des pièces jointes à la volée

Je voudrais attacher plusieurs pièces jointes au même message lorsque je me sers de Gmail. Mais quand je clique sur le bouton "Joindre des fichiers", je ne peux en sélectionner qu'un seul à la fois. Auriez-vous une astuce ?

REMY GRANGER

Sachez que les bons vieux raccourcis de Windows font toujours des merveilles ! Pour joindre à votre e-mail plusieurs fichiers présents dans un même dossier, cliquez sur le trombone, qui figure dans la fenêtre de composition de Gmail. Parcourez ensuite l'arborescence du



Pour joindre plusieurs fichiers à votre message, maintenez la touche **Ctrl** de votre clavier enfoncée et cliquez sur les docs concernés. Facile !

disque dur jusqu'à atteindre le dossier contenant les éléments à attacher au courriel. Cliquez alors sur le premier fichier, maintenez la touche **Ctrl** du clavier enfoncée et sélectionnez les autres éléments un à un. Enfin, activez **Ouvrir** afin de commencer le téléchargement des pièces jointes.

Du tri dans les conversations

Le mode conversation de Gmail se révèle bien commode.

Toutefois, lorsqu'un correspondant ne change ou n'actualise pas l'objet du message, cela devient ingérable. Est-il possible de

supprimer seulement certains e-mails au sein d'une trop longue conversation ?

GREG DELAUNAY

Tout à fait. Pour cela, vous devez d'abord développer la conversation en question afin d'afficher les messages. Attention, seuls le premier et le dernier courriel apparaissent dans leur intégralité. Pour afficher l'ensemble de la conversation, sélectionnez la mention **X messages plus anciens**. Lorsque vous identifiez un courriel qui ne présente pas d'intérêt, cliquez sur la flèche située à droite du bouton **Répondre** et activez la commande **Supprimer ce message**. L'opération n'affecte pas le reste de la conversation.



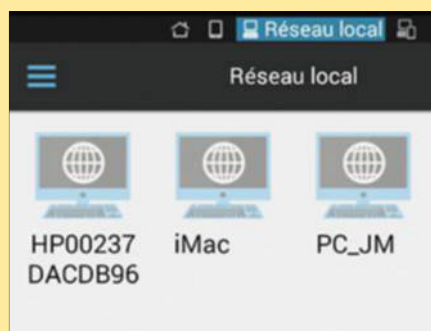
Échanger des fichiers entre une tablette et un ordinateur sans recourir au câble USB

Ma tablette me sert de lecteur multimédia pour regarder des films et des séries lors de mes fréquents déplacements en train. Le cloud n'est pas forcément très pratique pour partager des fichiers vidéo de plusieurs gigaoctets et il m'arrive souvent d'oublier le câble USB, ce qui m'empêche de transférer les films de mon ordinateur vers ma tablette. Je cherche un moyen pour effectuer la copie sans fil. C. GROSJEAN

Rendez-vous sur le **Google Play Store** et installez l'appli gratuite **ES Explorateur**

de fichiers. Connectez ensuite votre tablette au même réseau que votre ordinateur (Ethernet ou Wifi). Touchez les trois barres horizontales qui figurent dans l'angle gauche de l'interface d'ES

Explorateur de fichiers, puis les commandes **Réseau**, **Réseau Local**. Au bas de l'écran, effleurez le bouton **Scanner**. La tablette détecte les appareils reliés au réseau. Pressez l'icône représentant le PC auquel vous souhaitez accéder et entrez, si nécessaire, un nom d'utilisateur ainsi qu'un mot de passe pour établir la connexion. Vous pouvez maintenant naviguer sur le disque dur de votre ordi, sélectionner un ou plusieurs fichiers et les copier sur votre tablette.



Faites appel à l'appli **ES Explorateur de fichiers** pour établir une connexion sans fil avec votre PC.

Mais où se cache la corbeille ?

J'utilise le logiciel de messagerie Mozilla Thunderbird pour gérer mes différents comptes mails. Depuis quelques semaines, la corbeille n'apparaît plus dans la liste des dossiers. Je ne peux donc pas la vider pour effacer définitivement les messages dont je n'ai pas l'usage. J'ai bien trouvé des solutions sur Internet, mais elles font toutes référence au dossier "Utilisateurs\[nom]\AppData\Roaming\Thunderbird\Profiles\[nom du profil]\Mail\[nom du compte]", introuvable sur mon PC (équipé de Windows 7).

JACK GRANDDIER

Je suis un mauvais ami !

Piètre utilisateur de Facebook, je n'ai pas le réflexe de me connecter pour souhaiter les anniversaires de mes amis. Je culpabilise car eux ne m'oublient jamais ! Peut-être connaissez-vous un moyen pour synchroniser les alertes d'anniversaire de Facebook avec mon agenda Google ?

FRED DUMONT

C'est l'un des usages populaires de Facebook : souhaiter les anniversaires. Si vous utilisez assidûment le réseau social sans vous plier à cette tradition, vous risquez de vous attirer des inimitiés ! Facebook offre heureuse-

ment la possibilité d'exporter les données correspondant aux événements planifiés sur le réseau social, notamment les anniversaires de vos proches. Pour cela, connectez-vous à votre compte. Dans la partie gauche de la page d'accueil, cliquez sur **Événements** puis, en bas à droite de l'intitulé **Événements de la semaine**, sur **Événements à venir** ou sur **Anniversaires** suivant les données que vous souhaitez récupérer. Effectuez un clic droit sur ce lien et choisissez la commande **Copier l'adresse du lien**. Connectez-vous maintenant à Google



L'amitié est précieuse. Alors, pour ne plus oublier les anniversaires de vos proches, synchronisez le calendrier de Facebook avec celui de Google.

Agenda et activez la flèche située à droite du bouton **Autres agendas** dans le volet gauche de l'écran. Sélection-

nez **Ajouter par URL**, collez le lien obtenu dans Facebook et cliquez sur **Ajouter**. Le tour est joué !

Même si vous ne le voyez pas, le dossier est bel et bien présent. En fait, par mesure de sécurité, Windows masque les éléments sensibles – tel le dossier AppData – afin d'éviter qu'ils soient modifiés ou supprimés par erreur. Pour l'afficher, ouvrez l'**Explorateur de fichiers**, cliquez sur le bouton **Organiser** puis sur **Options de dossiers et de recherche**. Placez-vous ensuite sur l'onglet **Affichage**, cochez la case **Afficher les fichiers, dossiers et lecteurs cachés**. Désormais, vous avez accès au dossier AppData et pouvez effectuer les ajustements nécessaires pour restaurer la corbeille de Thunderbird.

Sauvez mon couple !

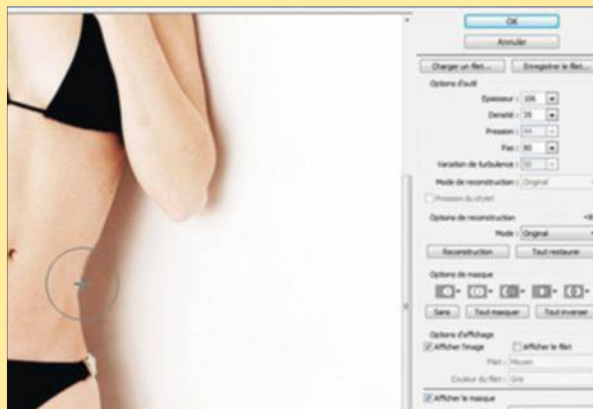
Mon épouse me reproche que mes photos ne lui rendent pas hommage. Elle estime que l'angle de vue la grossit très souvent ! J'ai téléchargé la version d'évaluation de

Photoshop, mais je ne sais pas comment m'y prendre pour gommer ses formes. Un peu d'aide serait la bienvenue pour sauver vingt-cinq ans de mariage !

PAUL CARDIEUX

L'angle de prise de vue peut en effet être traître. Évitez systématiquement la contre-plongée, dévastatrice. Si le mal est fait, ouvrez l'image dans Photoshop. Créez un

nouveau calque en enfonceant les touches **ctrl + J** du clavier. Déroulez ensuite le menu **Filtre, Fluidité** et cliquez sur l'icône **Contraction**. Ajustez au besoin l'épaisseur de l'outil, placez le curseur de votre souris sur la zone à affiner et multipliez les clics. Procédez par retouches successives, en allant de l'extérieur de la zone à affiner vers l'intérieur. Vous



Cet été, adoptez le régime Photoshop ! Sans effort et en quelques clics seulement, votre silhouette s'affine. Résultat garanti !

voilà reparti pour vingt-cinq années de bonheur !

Où est la carte ?

Je possède un smartphone Android de marque Motorola. L'espace de stockage est limité et comme je prends beaucoup de photos, j'ai investi dans une carte mémoire interne. Comment faire pour que les images capturées avec la caméra du mobile soient enregistrées sur la carte SD ?

STEVEN BEURRIER

Lancez l'appareil photo et touchez le bouton **Paramètres** symbolisé par une roue crantée. Dans les rubriques de configuration, effleurez l'intitulé **Stockage** puis la commande **Carte mémoire**. Un pictogramme représentant une carte mémoire est ajouté près de l'icône symbolisant la localisation GPS. Dorénavant, les photos que vous prendrez seront automatiquement enregistrées sur la carte mémoire.

Index des sujets pratiques



820

- P. 72** | Profitez de Google Earth Pro gratuitement
- P. 76** | Convertissez vos vidéos pour les lire avec votre Cardboard
- P. 78** | Mettez vos meilleurs clichés en scène avec Picasa
- P. 80** | Dix astuces pour mieux utiliser votre Apple TV
- P. 82** | Pilotez facilement les applis de votre Mac depuis Android
- P. 84** | Multipliez les clones sur vos photos grâce à Gimp
- P. 86** | Chassez les doublons dans vos contacts
- P. 88** | Partagez les contenus de votre iCloud avec votre famille
- P. 90** | Votre boîte mail est piratée ? Réagissez illico !



819

- P. 74** | Transformez votre Raspberry Pi en couteau suisse

- P. 78** | Profitez de toutes les vidéos sur votre iPad
- P. 80** | Créez des panoramas à 360°
- P. 82** | Redonnez la pêche à Firefox
- P. 84** | Actualisez le Bios de votre PC
- P. 86** | Réglez le bouton Accueil de votre navigateur
- P. 86** | Affichez la taille des dossiers sous Windows
- P. 88** | Accélérez votre ordinateur en exploitant sa mémoire vive
- P. 90** | Saisissez vos messages plus rapidement dans Gmail



818

- P. 76** | Initiez-vous à WordPress et créez un vrai site Web
- P. 80** | Bloquez les publicités sur tous vos appareils
- P. 82** | Travaillez à plusieurs sur un document avec Word 2013
- P. 84** | Vérifiez que ce que vous lisez n'est pas un plagiat
- P. 86** | Offrez des fonctions supplémentaires à votre iPhone sans le débrider
- P. 88** | Muscliez votre souris pour en faire une bête de course !

- P. 90** | Gérez votre planning sur iPhone avec Google Agenda
- P. 92** | Partagez rapidement votre accès Wifi avec vos invités
- P. 92** | Boostez vos recherches avec Spotlight



817

- P. 78** | Sachez utiliser efficacement votre espace dans le cloud
- P. 82** | Huit astuces pour maîtriser Outlook 2013 comme un pro !
- P. 84** | Tirez parti des fonctions méconnues d'Aperçu
- P. 86** | Donnez à Windows 7 un avant-goût de Windows 10 !
- P. 88** | Recherchez ce que Facebook sait de vous
- P. 90** | Créez un mot de passe qui vous protège vraiment
- P. 92** | Découvrez ce qui s'est passé sur votre PC en votre absence
- P. 93** | Contrôlez iTunes sans toucher ni au clavier ni à la souris
- P. 93** | Déverrouillez votre chromebook avec votre mobile



816

- P. 74** | Surmontez les 13 pannes les plus agaçantes de Windows
- P. 78** | Créez des sonneries personnalisées pour votre mobile
- P. 80** | Avant d'acheter un NAS, testez-le en ligne
- P. 82** | Améliorez le ciel de vos photos avec Photoshop Elements
- P. 84** | Embarquez Windows 8.1 sur une clé USB
- P. 86** | Apprenez à Siri et à Google Now qui sont vos amis
- P. 88** | Contrôlez un PC à distance avec Chrome
- P. 90** | Retrouvez rapidement une ancienne publication Facebook
- P. 90** | Scannez vos documents avec Android
- P. 92** | Récupérez des données sur des CD ou des DVD endommagés
- P. 92** | Établissez un réseau Wifi entre deux PC



815

- P. 74** | Utilisez les 30 fonctions cachées de votre iPhone

- P. 80** | Sur la route, faites bon usage de l'appli Waze
- P. 82** | Découvrez toute la richesse du menu Services de Mac OS X
- P. 84** | Suivez votre ordinateur à la trace avec Prey
- P. 86** | Limitez ce que Google peut savoir de vous
- P. 88** | Réalisez de sublimes séquences au ralenti
- P. 90** | Enregistrez vos conversations Skype
- P. 90** | Ajoutez une image à votre signature Gmail
- P. 92** | Configurez Android pour les gauchers
- P. 92** | Passez des appels vidéo depuis Firefox



814

- P. 78** | Mettez votre nouveau PC en ordre de marche
- P. 82** | Créez un film d'animation image par image
- P. 84** | Donnez à votre PC sous Windows un air de Mac OS X
- P. 86** | Maîtrisez toutes les richesses d'iTunes 12

des numéros précédents

- P. 88** | Dessinez un motif à imprimer sur un tee-shirt
- P. 90** | Augmentez la capacité du disque dur de votre console
- P. 90** | Identifiez les logiciels connectés au Web
- P. 91** | Effectuez des captures d'écran sur tous vos appareils
- P. 92** | Apprenez la politesse à votre mobile
- P. 92** | Annulez un post Facebook à la dernière seconde



813

- P. 74** | Sur PC, montez vos vidéos comme un pro
- P. 78** | Créez et envoyez des newsletters avec le service MailChimp
- P. 80** | Profitez pleinement de votre clé Chromecast
- P. 82** | Dotez-vous d'une trousse de secours pour Windows
- P. 84** | Maîtrisez les notifications que vous recevez quotidiennement
- P. 86** | Configurez le pare-feu de Windows aux petits oignons
- P. 88** | Neuf astuces pour gagner du temps avec Excel
- P. 90** | Redimensionnez vos photos en quelques clics

- P. 90** | Répondez aux SMS depuis votre PC avec AirDroid
- P. 92** | Concevez votre thème graphique pour Firefox
- P. 92** | Filtrez les contenus de votre mur Facebook



812

- P. 76** | Domptez facilement votre chromebook
- P. 80** | Retrouvez le plaisir des vieux jeux d'arcade avec Mame
- P. 82** | Retouchez vos photos sur Internet avec Pixlr
- P. 84** | Concevez vous-même votre appli pour iPhone
- P. 86** | Dix trucs à connaître pour Android Lollipop
- P. 88** | Réinstallez Mac OS X après un problème grave
- P. 90** | Récupérez les photos d'Instagram sur votre ordi
- P. 92** | Tapez vos messages plus vite sur iPhone
- P. 92** | Sauvegardez et retrouvez les SMS de votre smartphone Apple



811

- P. 74** | Numérisez vos souvenirs
- P. 82** | Gérez mieux vos e-mails avec la nouvelle messagerie Inbox
- P. 84** | Simplifiez-vous le Mac en créant des fonctions inédites avec Automator
- P. 86** | Envoyez un plan personnalisé à vos invités
- P. 88** | Retrouvez rapidement des fichiers sur votre PC
- P. 90** | Exploitez les nouveautés de Google Drive
- P. 90** | Lancez une invitation pour réunir (en vrai) quelques amis Facebook
- P. 92** | Faites le ménage dans vos téléchargements
- P. 92** | Installez sans risque une application douteuse



810

- P. 82** | Créez et animez votre blog familial
- P. 88** | Filmez votre écran avec VLC

- P. 90** | Réalisez des économies sur vos impressions
- P. 92** | Échappez au racket en ligne
- P. 94** | Associez votre iPhone à un nouvel ordi sans perdre vos données
- P. 96** | Regardez YouTube sur votre iPad sans connexion Internet
- P. 98** | Empêchez Java de polluer votre ordi
- P. 98** | Réinstallez la version précédente d'une appli
- P. 100** | Archivez dans le cloud vos trouvailles du Web
- P. 100** | Effectuez vos recherches avec Google dans Word 2013



809

- P. 74** | Devenez un crack de Windows en 20 leçons
- P. 82** | Réalisez un petit dessin animé
- P. 84** | Réparez votre console PS3 à bout de souffle
- P. 86** | Cinq trucs malins pour iOS 8.1
- P. 88** | Jouez les architectes et aménagez votre foyer
- P. 90** | Bannissez les invitations de jeu sur Facebook

- P. 90** | Protégez l'accès à votre PC avec une clé USB
- P. 92** | Créez des GIF animés à partir de photos
- P. 92** | Accédez au contenu américain de Netflix depuis la France



808

- P. 74** | Profitez de vos applis Android sur votre ordi
- P. 78** | Prenez le pouls de votre automobile
- P. 80** | Profitez à fond du service de jeux Steam
- P. 82** | Gagnez de l'argent grâce à la puissance de calcul de votre PC
- P. 84** | Maîtrisez les fonctions d'iPhoto comme un pro
- P. 86** | Utilisez le bracelet Gear Fit avec n'importe quel Android
- P. 88** | Installez Windows 10 sans risque
- P. 90** | Réutilisez les puces NFC de vos vêtements neufs
- P. 92** | Créez un raccourci "Envoyer vers OneDrive" dans Windows
- P. 92** | Verrouillez la page d'accueil du navigateur Firefox

J'ai testé

le téléphone qui se recharge sans fil

Suite au test enthousiaste publié dans le numéro 818 de notre cher journal (p. 42), j'ai voulu me rendre compte par moi-même. Le Galaxy S6, une Rolls, vraiment? En vrai, c'est au moment de le recharger que j'ai eu l'impression de basculer dans une autre dimension. Le dernier-né des Samsung est livré avec une base sans fil, ronde comme la piste d'atterrissage d'un vaisseau spatial. Une fois le téléphone posé sur ce petit plateau, une lumière bleue, de celles qu'on imagine à bord d'un engin futuriste, progresse le long de sa circonférence à mesure que les batteries aspirent l'électricité.



chaël Youn), mais le design parle à l'esprit. En titillant mes fantasmes de puissance, le chargement sans fil m'évoque des mythologies aussi fortes que le bain de jouvence, les rayons gamma qui ont fait Hulk, les rayons cosmiques qui ont transformé Les quatre fantastiques, l'essence après laquelle court Mad Max, ou encore les épinards de Popeye. Nous avons tous dans la tête une légende qui relie un héros à une source de puissance. C'est le design, les formes évocatrices parlant à l'inconscient, qui ressuscite ces mythes sans lesquels il n'y aurait rien de plus triste au monde qu'un téléphone portable.

Cette technologie ne laisse pas de me fasciner. Au départ, j'ai pensé à la potion magique d'Astérix qui régénère en quelques secondes les forces du Gaulois. J'ai ensuite songé à cette séquence, dans Captain America, où le gringallet enfermé dans un écrin devient un surhomme en faisant le plein d'énergie et de muscles. À vrai dire, regonfler un smartphone ainsi ou avec un cordon, c'est pareil. La différence, c'est le design. La technique parle à ma main (pour paraphraser Mi-

Comme avec tous ces mots à la mode, je commence sérieusement à m'agacer lorsque j'entends le terme "disruption", dont la phonétique m'évoque un renvoi malvenu de fin de banquet. Si vous lisez des papiers sur les start-up, si vous assistez aux conf' des gourous du Net ou si vous feuilletez les livres des devins du numérique, vous n'y échapperez pas. Le mot véhiculant des concepts apparemment neufs, chacun a sa définition de la disruption.

En pub, c'est une innovation créative qui vient parler autrement d'un bien ou d'un service en cassant les conventions du genre. En économie, la disruption désigne une nouvelle façon d'aborder un marché en remettant les business traditionnels en cause et en y donnant accès à davantage d'acteurs. Exemple? Uber et ses voitures qui ont

provoqué une rupture – car c'est bien de rupture qu'il s'agit – dans l'univers protégé du taxi. Du reste, quand ses utilisateurs se fatiguent d'employer le mot disruption, ils "ubérisent" l'économie en rêve. J'ubérise, tu ubérises, nous ubérisons, autant de formules qui déclinent l'épuisant charabia de la disruption...

En fait, chaque entrepreneur vit depuis toujours avec la disruption, c'est l'essence même de son métier: se remettre en question, gérer les emmerdes au quotidien et surveiller la concurrence.

Les chantages du numérique ont beau expliquer que la disruption peut tuer votre business d'un jour à l'autre en agitant un chiffon rouge et en brandissant leurs "solutions", c'est pour mieux faire partager leur credo habituel: hors d'Internet, point de salut. La disruption, on connaît la chanson.



Chroniqueur radio, Internet, TV et presse, David Abiker se passionne pour la société numérique et ses objets.
@davidabiker sur Twitter

J'ai détesté

la disruption à tort et à travers



NOUVEAU VITARA. Réinventons la légende

Gamme à partir de 15 990 €⁽¹⁾

Et si plutôt que de conduire une voiture, vous preniez le volant d'une légende ? Dans le nouveau Vitara, vous ressentirez l'héritage de la tradition 4x4 Suzuki mais aussi toute la modernité de son nouveau design et d'équipements innovants. Disponible en 2 ou 4 roues motrices, le SUV⁽²⁾ compact Suzuki intègre les technologies les plus avancées, dont la transmission ALLGRIP, des solutions de connectivité et des milliers de possibilités de personnalisation, garantissant plaisir de conduite et tranquillité d'esprit en toutes circonstances. Parce que les plus belles légendes sont celles qui durent.

(1) Prix TTC du nouveau Vitara 1.6 VVT Advantage après déduction d'une remise exceptionnelle de 1 500 € offerte par votre concessionnaire Suzuki. Offre réservée aux particuliers dans la limite des stocks disponibles valable pour tout achat d'un Vitara neuf du 13/03/2015 au 30/06/2015. **Modèle présenté : Suzuki Vitara 1.6 VVT Pack : 19 790 €, remise de 1 500 € déduite + peinture métallisée So'Color en option : 850 € et pack «Urban» : 660 €.** Consommations mixtes CEE gamme Vitara (l/100 km) : de 4,0 à 5,7. Emissions de CO₂ (g/km) : de 106 à 131. (2) SUV (Sport Utility Vehicle) : concept urbain et tout chemin. Tarifs TTC clés en main au 09/03/2015. *Un style de vie !

Garantie 3 ans ou 100 000 km au 1^{er} terme échu.



LE GOÛT À LA
FRANÇAISE

L'ABUS D'ALCOOL EST DANGEREUX POUR LA SANTÉ. À CONSOMMER AVEC MODÉRATION.